

# 第 1 回宝くじ問題検討会 全国自治宝くじ事務協議会事務局説明資料

全国自治宝くじ事務協議会事務局  
平成 22 年 7 月 7 日

○ 全国自治宝くじ事務協議会の運営	1
○ 全国自治宝くじ事務協議会委員名簿	2
○ 全国自治宝くじ事務協議会規約	3
○ 宝くじ発売事務手続き	4
○ 平成 22 年度宝くじ予算の状況	5
○ 平成 22 年度宝くじ発売計画	6
○ 宝くじの収益金	9
○ 宝くじの施策と発売実績の推移	10
○ 宝くじ発売実績の推移	11
○ 平成 20 年度団体別宝くじ収益金額	12
○ 平成 22 年度宝くじ収益金の充当先事業（東京都）	13
○ 人口一人あたりの宝くじ収益金	14
○ 普及宣伝事業の実施	15
○ 普及宣伝事業の検証	16
○ 国民の健全な娯楽としての宝くじ	17

# 全国自治宝くじ事務協議会の運営

- ・宝くじ発売事務を共同で管理、執行するための組織として昭和30年に自治法252条の2に基づき設置
- ・協議会規約は、構成団体の議会で議決
- ・構成団体は、宝くじ発売団体である47都道府県、19政令市
- ・組織は、会長、委員9人及び監事2人(委員及び監事は課長級の職員が選任)
- ・会長は設立以来各団体の推薦により東京都知事であり、事務局も東京都
- ・毎年、宝くじの発売計画などを協議、策定

## 総務省

- ・4半期ごとに発売許可申請
- ・12月10日までに翌年度の発売計画提出
- ・銀行検査結果報告

## 宝くじ協議会

- 5月 前年度協議会決算  
前年度発売実績・委託経費
- 10月 翌年度発売計画  
翌年度宝くじ資金運用計画
- 12月 翌年度宝くじ発売事務委託経費  
新規加入団体(随時)
- 3月 翌年度協議会予算  
会長、委員、監事の選任(隔年)

## 構成団体

- ・宝くじ収益金の通知等  
各種連絡調整
- ・協議会分担金の請求
- 12月議会で発売額の議決(証票法4条)
- 2月議会  
新規加入団体の議決  
(自治法252条の6)

# 全国自治宝くじ事務協議会委員名簿

会長 東京都知事

(平成22年5月28日現在)

職名	地方別	団体名	職名	構成員
委員	東北 北海道	宮城県	総務課部長 財政課	北海道、青森県、岩手県、 宮城県、秋田県、山形県、 福島県、新潟県
委員	関東	神奈川県	政策局部長 財政資金調査課	茨城県、栃木県、群馬県、 埼玉県、千葉県、東京都、 山梨県、長野県、静岡県、 神奈川県
委員	東北 海陸	愛知県	総務課部長 財政課	福井県、富山県、石川県、 岐阜県、愛知県、三重県
委員	近畿	大阪府	総務課部長 財政課	滋賀県、京都府、大阪府、 兵庫県、奈良県、和歌山県
委員	中国	広島県	総務局部長 財政課	鳥取県、島根県、岡山県、 広島県、山口県
委員	四国	香川県	政策部課長 政算調整室	徳島県、香川県、愛媛県、 高知県
委員	九州	福岡県	総務課部長 財政課	福岡県、佐賀県、長崎県、 熊本県、大分県、宮崎県、 鹿児島県、沖縄県
委員	指定都市	大阪市	財務局部長 財政総務担当課	京都市、大阪市、横浜市、 神戸市、名古屋市、北九州市、 札幌市、川崎市、福岡市、 広島市、仙台市、千葉市、 さいたま市、静岡市、堺市、 新潟市、浜松市、岡山市、 相模原市
委員	事務局	東京都	財務部局長 主計部	事務局長

監事	近畿	兵庫県	企画県民部局長 企画財務課	
監事	九州	佐賀県	経営支援本部長 財務課	

# 全国自治宝くじ事務協議会規約

## ○ 全国自治宝くじ事務協議会規約(抄)

### (協議会の目的)

第一条 この協議会(以下「協議会」という。)は、地方財政の資金の調達を図るため、当せん金付証券の発売に関する事務を共同して管理し及びこれを執行することを目的とする。

### (委員)

第八条 委員は、関係地方公共団体の長が、その協議により、関係地方公共団体の長(若しくはその補助機関たる職員)の中から選任する。

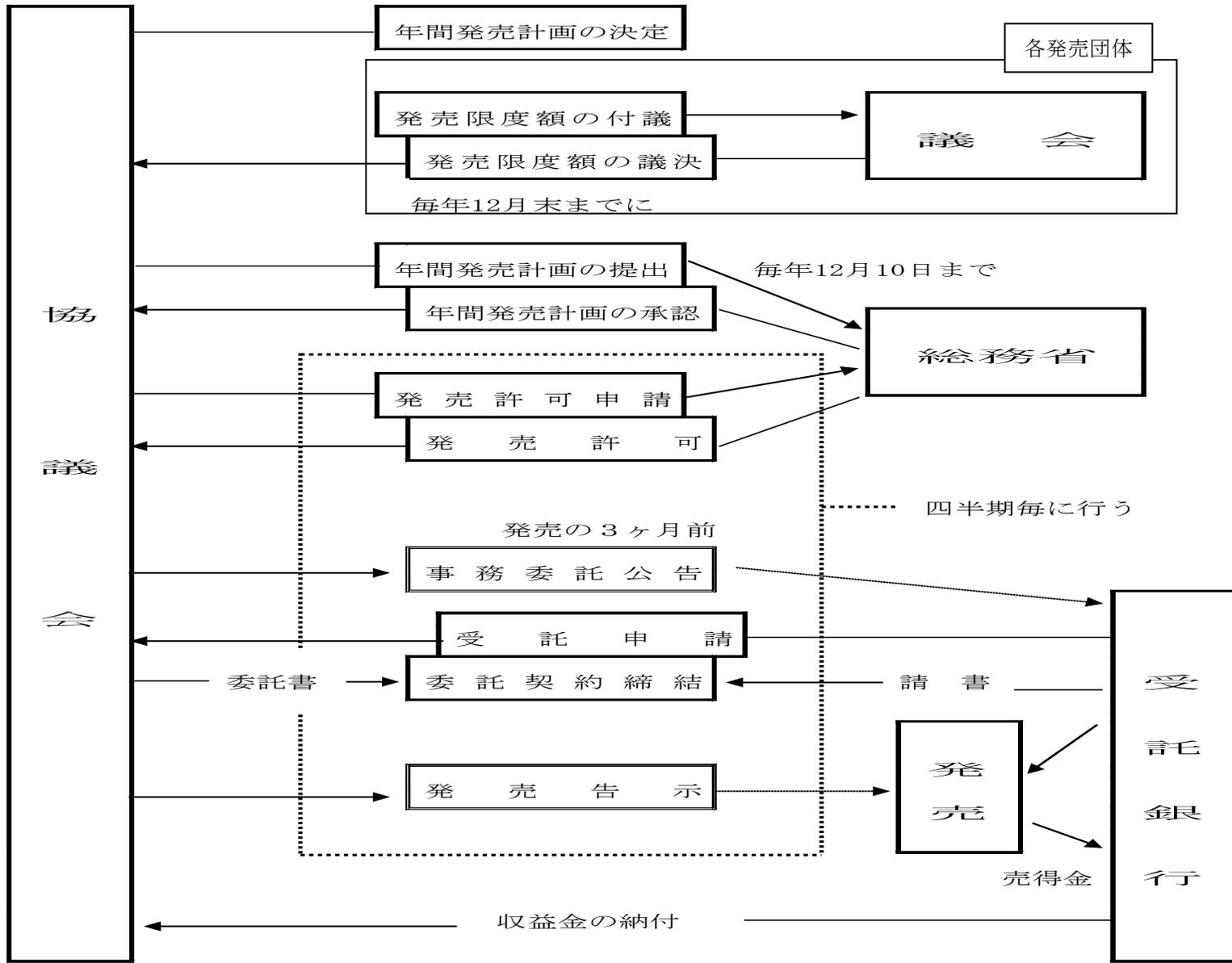
- 2 委員の任期は、二年とする。ただし、補欠委員の任期は、前任者の残任期間とする。
- 3 委員は非常勤とする。

### (収益金の配分)

第十八条 当せん金付証券発売による収益金の配分額は、関係地方公共団体の長の協議により決定するものとする。

- 2 前項の配分額が決定した場合には、会長は各関係地方公共団体ごとの収益金を当せん金付証券発売受託銀行等に通知し、受託銀行等をして、各関係地方公共団体に納付せしめるものとする。
- 3 前項の通知は、同時に関係地方公共団体の長に対してもこれを行うものとする。

# 宝くじ発売事務手続き



□ 部分は公報に登載して行う

# 平成22年度宝くじ予算の状況

宝くじ予算は、毎年12月に開催される全国自治宝くじ事務協議会において決定されている。

## 22年度宝くじ予算配分表

	総合計 (百万円)	構成比 (%)
発 売 額	1,054,140	100
当 せ ん 金	484,912	46.00
発売事務委託経費	149,480	14.18
売捌及び支払手数料等	80,500	7.64
普 及 宣 伝 費	28,876	2.74
そ の 他	40,103	3.80
収 益 金	419,748	39.82

端数調整をしていないため合計等と一致しない場合がある。

### その他発売経費の主なもの (百万円)

証票作成・運送費	9,249
宣 伝 費	14,706
抽 せ ん 費	1,129
システム関係諸費	6,386

# 平成22年度宝くじ発売計画

(単位:百万円、%)

ブロック別 宝くじ名称	発 売 主 体		22年度		対前年比		21年度		
			回数	金額	増減額	伸率	回数	金額	
全 国 自 治 宝 く じ	大型 く じ	3ジャンボ	ドリーム	2	102,000	△ 6,000	△ 5.6	2	108,000
			ドリーム	1	81,000	0	0.0	1	81,000
			ミリオン	1	21,000	△ 6,000	△ 22.2	1	27,000
			サマ―	2	117,000	0	0.0	1	117,000
			サマ―	1	99,000	△ 18,000	△ 15.4	1	117,000
			1000万サマ―	1	18,000	18,000	皆増	-	-
		年 末	1	222,000	12,000	5.7	1	210,000	
		計	5	441,000	6,000	1.4	4	435,000	
		グリーン	(1)	35,000	0	0.0	(1)	35,000	
		オータム	1	39,000	0	0.0	1	39,000	
	合 計	6	515,000	6,000	1.2	5	509,000		
	通 常 く じ	東 京 都		13,525	0	0.0		13,525	
	関 中 東		32,145	0	0.0		32,145		
	近 畿		12,644	0	0.0		12,644		
	西 日 本		13,886	0	0.0		13,886		
	合 計	17	72,200	0	0.0	17	72,200		
	数字選択式 宝くじ	ナ ン バ ー ズ	518	96,000	△ 4,000	△ 4.0	518	100,000	
	ミ ニ ロ ト	52	42,000	△ 2,000	△ 4.5	53	44,000		
	ロ ト 6	52	194,000	0	0.0	51	194,000		
	合 計	622	332,000	△ 6,000	△ 1.8	622	338,000		
	合 計	645	919,200	0	0.0	644	919,200		
	ブロック く じ	東 京 都	東 京 都		22,000	0	0.0	44	22,000
		関 中 東	1 道 22 県 10 市		52,600	0	0.0	44	52,600
近 畿		2 府 4 県 4 市		22,200	0	0.0	44	22,200	
西 日 本		1 7 県 4 市		25,100	0	0.0	44	25,100	
合 計			121,900	0	0.0	176	121,900		
地域医療等振興 自治宝くじ	栃 木 県	地 域 医 療 等		13,040	0	0.0	9	13,040	
総 合 計			1,054,140	0	0.0	829	1,054,140		

※各表数値は、表示未満単位を四捨五入し端数調整をしていないため、合計等と一致しない場合がある。



# 平成22年度宝くじ発売計画(下半期)

平成22年10月

日	1	2	3	4	5	6	7	8	9	10	11	12	13	14	15	16	17	18	19	20	21	22	23	24	25	26	27	28	29	30	31		
曜日	金	土	日	月	火	水	木	金	土	日	月	火	水	木	金	土	日	月	火	水	木	金	土	日	月	火	水	木	金	土	日	月	火
全国	発売期間延長																																
東京	ご当地 593 2500															ご当地 594 2500																	
関東	100 2119 400															200 2120																	
近畿	100 2180 700															200 2181																	
西日本	100 2297 400															200 2298																	
地域等	200 301 1080															200 1989																	
	スラッパ 360 600															スラッパ 362 600																	

平成22年11月

日	1	2	3	4	5	6	7	8	9	10	11	12	13	14	15	16	17	18	19	20	21	22	23	24	25	26	27	28	29	30	31
曜日	月	火	水	木	金	土	日	月	火	水	木	金	土	日	月	火	水	木	金	土	日	月	火	水	木	金	土	日	月	火	
全国	696 年末 222000																														
東京	幸運の女神 1000															スラッパ 595 5000															
関東	100 2122 300															100 2123 300															
近畿	100 2183 700															100 2184 700															
西日本	100 2297 400															100 2298 400															
地域等	200 383 1200															スラッパ 2124 500															
	スラッパ 2121 400															スラッパ 2185 1800															
	スラッパ 2129 400															スラッパ 2302 300															
	スラッパ 1990 400															スラッパ 1993 700															

平成22年12月

日	1	2	3	4	5	6	7	8	9	10	11	12	13	14	15	16	17	18	19	20	21	22	23	24	25	26	27	28	29	30	31
曜日	水	木	金	土	日	月	火	水	木	金	土	日	月	火	水	木	金	土	日	月	火	水	木	金	土	日	月	火	水	木	金
全国	発売期間延長																														
東京	200 2126 1800 初夢															200 2127 1500															
関東	スラッパ 2125 800															スラッパ 2187 2600 初夢															
近畿	スラッパ 2186 2200															スラッパ 2188 3300															
西日本	スラッパ 2303 800															スラッパ 2304 500															
地域等	100 364 1200															200 1995 1500 初夢															
	スラッパ 1994 900															スラッパ 1996 1600															
	地域等100円K																														

平成23年1月

日	1	2	3	4	5	6	7	8	9	10	11	12	13	14	15	16	17	18	19	20	21	22	23	24	25	26	27	28	29	30	31	
曜日	土	日	月	火	水	木	金	土	日	月	火	水	木	金	土	日	月	火	水	木	金	土	日	月	火	水	木	金	土	日	月	火
全国	ご当地 597 2500															ご当地 598 2500																
東京	初夢															100 2128 400																
関東	お年玉															100 2129 300																
近畿	スラッパ 2130 400															200 2192 1800																
西日本	初夢															100 2189 700																
地域等	100 2307 400															100 2308 300																
	スラッパ 2191 900															200 2310 900																
	お年玉															西日本2000回記念K																
	スラッパ 2305 400															200 2000 1000																
	100 1997 400															100 1998 350																
	スラッパ 1999 400																															

平成23年2月

日	1	2	3	4	5	6	7	8	9	10	11	12	13	14	15	16	17	18	19	20	21	22	23	24	25	26	27	28	29	30	31
曜日	火	水	木	金	土	日	月	火	水	木	金	土	日	月	火	水	木	金	土	日	月	火	水	木	金	土	日	月	火	水	木
全国	599 ケーシング 51000																														
東京	スロップ															100 2135 300															
関東	100 2132 300															スラッパ 2133 700															
近畿	スロップ															100 2196 700															
西日本	スラッパ 2193 700															スラッパ 2194 1800															
地域等	スラッパ 2194 1800															スラッパ 2195 900															
	スラッパ 2196 700															スラッパ 2197 900															
	スラッパ 2312 600															スラッパ 2313 400															
	スラッパ 2311 300															スラッパ 2314 300															
	スラッパ 2001 350															スラッパ 2002 800															
	スラッパ 2000 記念															スラッパ 2003 400															
	スラッパ 2001 350															スラッパ 2004 350															
	スラッパ 2002 800															スラッパ 2005 400															

平成23年3月

日	1	2	3	4	5	6	7	8	9	10	11	12	13	14	15	16	17	18	19	20	21	22	23	24	25	26	27	28	29	30	31
曜日	火	水	木	金	土	日	月	火	水	木	金	土	日	月	火	水	木	金	土	日	月	火	水	木	金	土	日	月	火	水	木
全国	発売期間延長																														
東京	ご当地 600 2500															ご当地 601 2500															
関東	スロップ															200 2139 1000															
近畿	100 2137 300															スラッパ 2138 600															
西日本	スロップ															200 2200 2000															
地域等	100 2198 700															スラッパ 2199 1800															
	スラッパ 2198 700															スラッパ 2199 1800															
	スラッパ 2316 300															スラッパ 2317 600															
	スラッパ 2006 350															スラッパ 2007 800															
	スラッパ 2006 350															スラッパ 2007 800															

# 宝くじの収益金

- ・ 宝くじの収益金は、発売団体が自主財源として自由に使える貴重な財源である。
- ・ 発売団体が、戦後半世紀以上にわたり、その売上げを伸ばし収益金を確保するため、1等賞金の引き上げ、スクラッチくじや数字選択式宝くじの発売など様々な施策を実施。
- ・ 現在では、売上げは1兆円前後、収益金は4,000億円超と安定的に推移しており、発売団体の財政運営上欠かせない財源となっている。

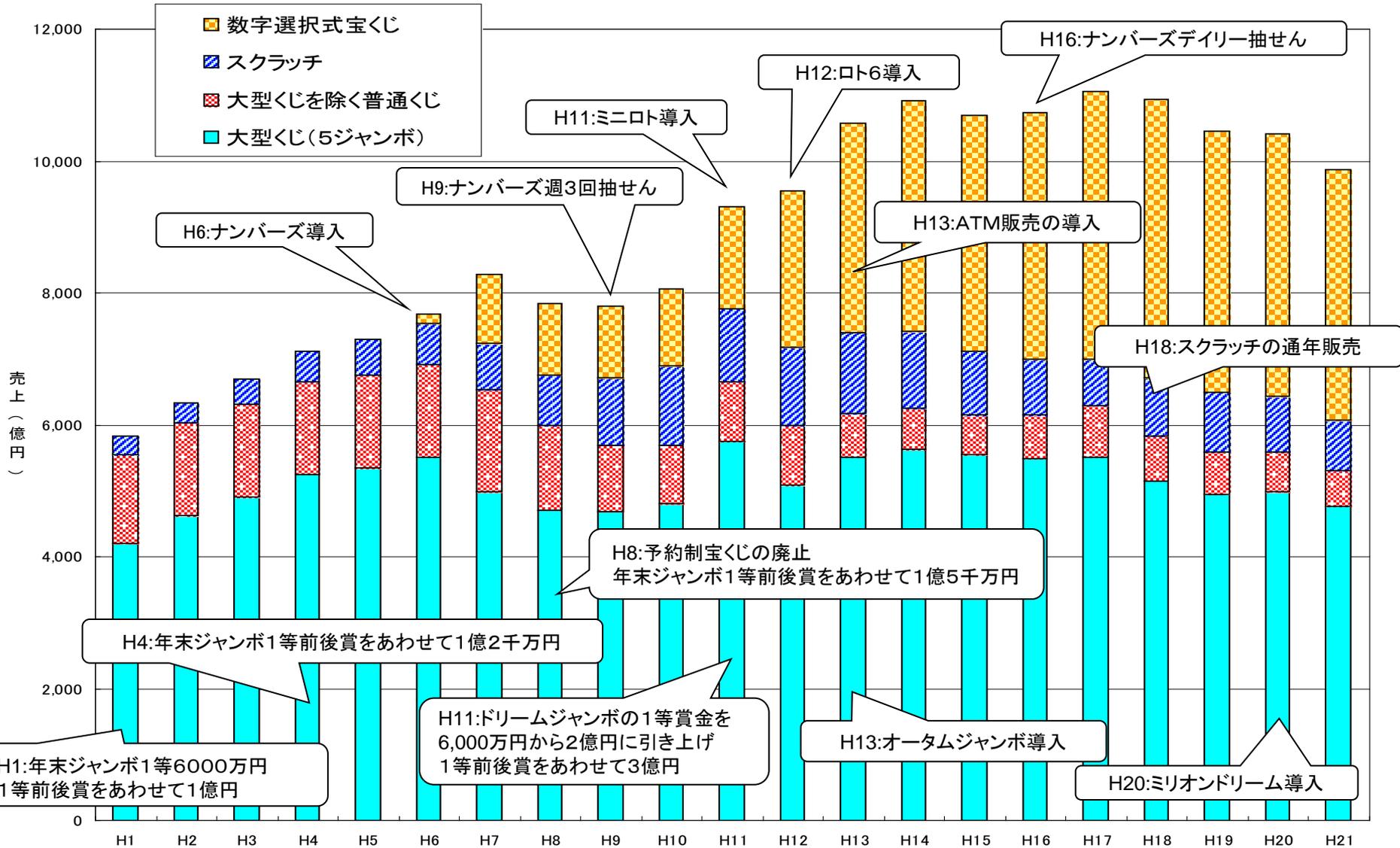
## これまでの経過

昭和21年、戦後復興資金の調達手段として、最初の地方くじとして福井県復興宝籤が発売された。その後、都道府県が宝くじを発売できる根拠であった臨時資金調整法が連合総司令部の要求により廃止され宝くじの発売ができなくなった。

宝くじは都道府県における一般財源又は公債によりがたい事業の財源確保手段として期待されていたことから、昭和23年、当せん金付証票法が公布、施行され、当分の間従前に引き続き宝くじの発売が可能となった。

昭和60年、平成10年の当せん金付証票法の改正により、一等賞金の引き上げ、数字選択式宝くじの発売などが可能となったこと等により、宝くじの売上げは、平成元年には5,828億円と5,000億円を上回り、平成13年には1兆731億円と1兆円を上回ったが、平成21年度は9,876億円と9年振りに1兆円を割り込んでいる状況。

# 宝くじの施策と発売実績の推移



H10:「当せん金付証票法」改正(施行H11年4月)。  
1等金額が証票金額の20万倍から100万倍まで拡大。

# 宝くじ発売実績の推移

(単位:百万円)

年度	発売計画額	内訳		発売額	主な施策
		政府くじ	地方くじ		
昭和 2 1	1,878	1,668	210	1,641	地方くじの第1号 福井県復興宝籤 発売
2 2	3,552	2,962	590	3,257	第1回東京都宝籤発売
2 3	4,700	3,402	1,298	4,170	当せん金付証票法制定
2 4	6,426	3,999	2,427	4,958	都道府県以外にも5大都市に発売権
2 5	4,254	2,980	1,274	3,163	
2 8	4,025	3,140	885	3,661	政府くじの発売終了
2 9	3,612		3,612	3,025	
3 0	3,952		3,952	3,568	全国自治宝くじ事務協議会設置
3 5	4,973		4,973	4,320	
4 0	5,981		5,981	5,806	
4 2	7,969		7,969	7,943	
4 3	9,738		9,738	9,735	1等賞金1,000万円
4 4	11,869		11,869	11,869	発売実績が100億円突破
4 5	13,050		13,050	13,035	
4 8	19,626		19,626	19,626	
4 9	26,770		26,770	26,770	1等前後賞あわせて2,000万円
5 0	35,000		35,000	35,000	
5 1	51,310		51,310	51,310	
5 2	86,055		86,055	86,055	官製はがきによる予約発売
5 3	125,627		125,627	125,627	発売実績が1,000億円突破、1等賞金2,000万円
5 4	163,327		163,327	163,118	1等前後賞あわせて3,000万円
5 5	237,751		237,751	237,404	1等賞金3,000万円
5 6	251,779		251,779	250,828	1等前後賞あわせて4,000万円
5 7	247,800		247,800	246,939	
5 8	277,088		277,088	276,531	1等前後賞あわせて5,000万円
5 9	303,081		303,081	298,333	インスタント(スクラッチ)くじ発売
6 0	336,516		336,516	335,199	1等賞金5,000万円
6 1	391,421		391,421	391,421	1等前後賞あわせて8,000万円
6 2	445,213		445,213	445,169	1等賞金6,000万円・前後賞合わせて9,000万円
6 3	488,067		488,067	487,180	
平成 元	583,636		583,636	582,837	1等前後賞あわせて1億円
6	770,077		770,077	767,676	ナンバーズ発売
7	842,260		842,260	828,493	
8	803,313		803,313	784,782	予約制宝くじ廃止、1等前後賞合わせて1億5千万円
9	791,898		791,898	779,688	
1 0	814,261		814,261	807,697	
1 1	946,138		946,138	929,089	1等2億円・前後賞合わせて3億円、ミニロト発売
1 2	981,360		981,360	954,832	ロト6発売
1 3	1,091,315		1,091,315	1,073,118	売上げ1兆円を突破、オータムジャンボ発売
1 4	1,115,149		1,115,149	1,092,447	
1 5	1,111,509		1,111,509	1,069,536	
1 6	1,122,387		1,122,387	1,074,273	ナンバーズのデイリー化
1 7	1,155,804		1,155,804	1,104,700	史上最高の売上げ 1兆1,047億円
1 8	1,128,384		1,128,384	1,093,856	スクラッチの通年発売
1 9	1,082,124		1,082,124	1,044,242	
2 0	1,088,544		1,088,544	1,041,955	ミリオンドリーム発売
2 1	1,054,140		1,054,140	987,569	

当せん金付証票法改正により  
1等金額が証票金額の20万倍に拡大  
宝くじの贈与も可能になる

当せん金付証票法改正により  
1等金額が証票金額の100万倍に拡大

(注) 数値は受託銀行調べ

# 平成20年度団体別宝くじ収益金額

(単位:百万円)

発売元	発売実績	収益金
北海道	21,947	9,293
札幌市	15,316	6,487
青森県	11,333	4,783
岩手県	9,029	3,818
宮城県	9,094	3,852
仙台市	6,635	2,811
秋田県	8,240	3,479
山形県	6,406	2,710
福島県	14,439	6,111
茨城県	22,954	9,721
栃木県	14,806	6,263
群馬県	15,414	6,522
埼玉県	35,626	15,060
さいたま市	8,912	3,767
千葉県	34,884	14,735
千葉市	7,393	3,123
神奈川県	22,532	9,529
横浜市	28,917	12,228
川崎市	11,565	4,890
新潟県	11,368	4,805
新潟市	4,068	1,721
富山県	8,541	3,610
石川県	9,564	4,026
福井県	6,723	2,838
山梨県	7,487	3,173
長野県	15,491	6,565
岐阜県	15,417	6,518
静岡県	20,464	8,655
静岡市	5,659	2,393
浜松市	5,659	2,393
愛知県	36,592	15,474
名古屋市	29,226	12,364
三重県	14,696	6,212

発売元	発売実績	収益金
東京都	154,112	65,118
滋賀県	9,275	3,897
京都府	11,583	4,873
京都市	9,511	3,997
大阪府	42,555	17,912
大阪市	40,490	17,027
堺市	5,676	2,386
兵庫県	21,513	9,027
神戸市	16,855	7,057
奈良県	8,420	3,540
和歌山県	8,861	3,721
鳥取県	4,617	1,944
島根県	4,815	2,022
岡山県	13,897	5,858
広島県	13,177	5,562
広島市	10,011	4,225
山口県	11,787	4,962
徳島県	7,073	2,984
香川県	7,059	2,979
愛媛県	11,611	4,906
高知県	7,945	3,338
福岡県	17,022	7,184
北九州市	11,174	4,712
福岡市	12,435	5,244
佐賀県	7,141	3,013
長崎県	9,912	4,170
熊本県	14,420	6,078
大分県	9,576	4,032
宮崎県	8,770	3,689
鹿児島県	13,009	5,498
沖縄県	12,740	5,362

(注)金額は受託銀行調べ

# 平成22年度宝くじ収益金の充当先事業(東京都)

平成22年度東京都予算における

宝くじ発売計画額は 1,608億3,300万円

収益金の額は 665億2,500万円

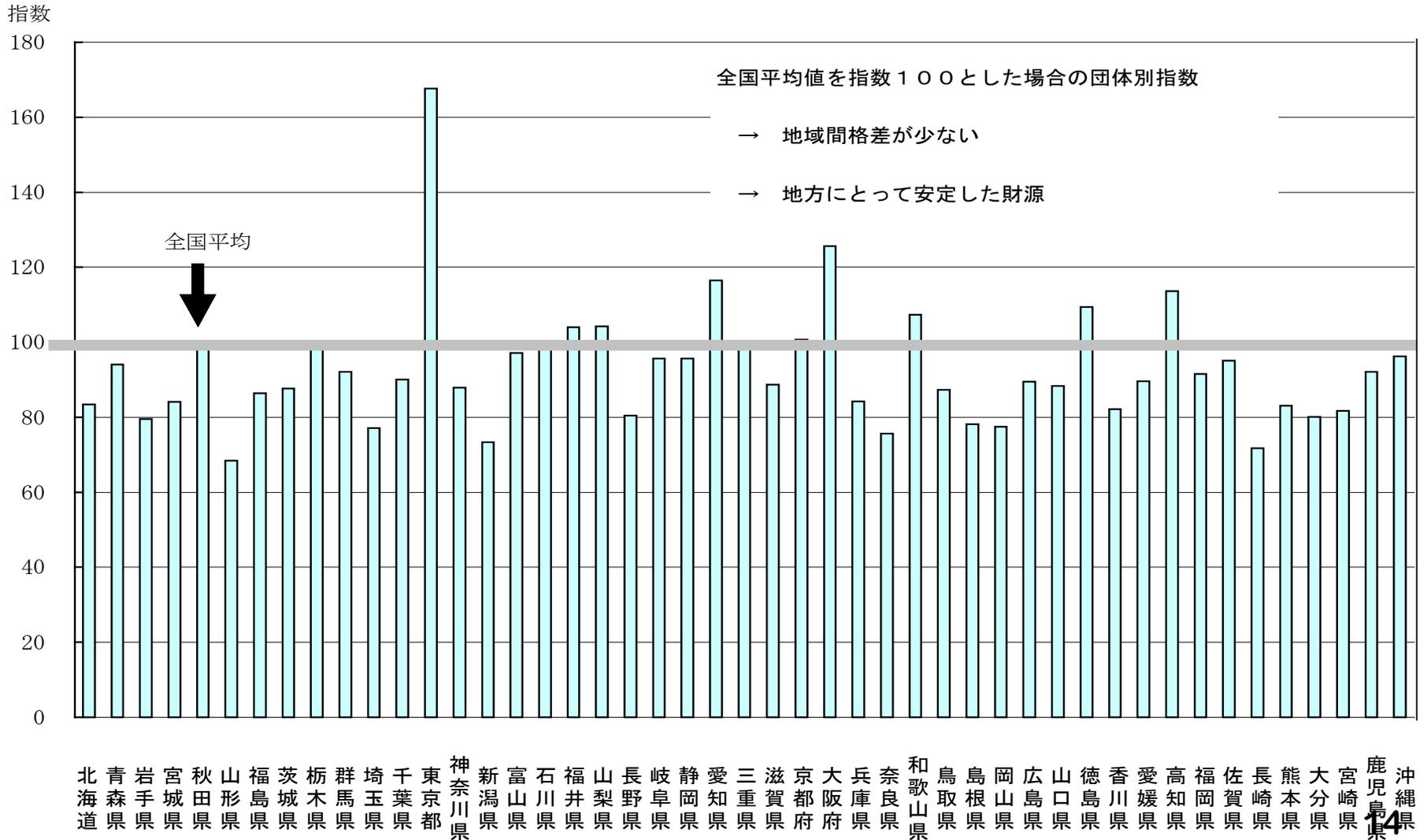
## 収益金の主な充当先は

(単位:百万円)

子育て推進交付金	15,711
東京都民間福祉施設サービス推進費(保育所)	9,308
警察施設の整備	8,415
中小河川整備	4,565
公社都民住宅供給助成	3,556
乳児医療費助成事業補助	3,281
認証保育所事業	2,883
民間社会福祉施設サービス推進費補助(老人福祉施設)	1,519
待機児童解消区市町村支援事業	1,476
公園整備	1,331

# 人口一人あたりの宝くじ収益金

## 人口一人あたりの宝くじ収益金



## 普及宣伝事業の実施

宝くじの発売は、地方公共団体の資金調達が目的であり、このためには宝くじに対する住民の理解を深めることが必要である。

普及宣伝事業は、宝くじが身近なところで住民の役に立っていることをPRし、宝くじのイメージアップを図るために実施している。

当せん金付証票法第13条の2(住民の理解を深めるための措置)

都道府県知事又は特定市の市長は、相互に協力して広報活動等を行うことにより、当せん金付証票の発売が地方財政資金の調達に寄与していることについて住民の理解を深めるとともに、当せん金付証票法に関する世論の動向等を的確に把握するように務めなければならない。

現在は、法の主旨に基づき、個々の発売団体が行うのではなく、発売団体全団体が共同してまとまって実施している。

普及宣伝費は、毎年、12月に開催される全国自治宝くじ事務協議会で宝くじ発売事務委託経費の一部として決められている。

事業実施については、受託銀行から(財)日本宝くじ協会及び(財)自治総合センターへ再委託されている。

## 普及宣伝事業の検証

- ・全国自治宝くじ事務協議会に普及宣伝事業検証PT(仮称)を設置(7月21日予定)
- ・メンバーは委員のほかに参加を希望する団体を入れることとして、広く意見集約を図っていく
- ・事業仕分けにより廃止と評価された普及宣伝事業について実務的な検証を行い、今後の売上げ向上と合わせて見直しの方向性を検討

### 今後のスケジュール

- ・月2回程度開催し、検証状況について宝くじ問題検討会に随時報告
- ・10月に開催予定の全国自治宝くじ事務協議会に最終報告
- ・各団体へ持ち帰り庁内議論の後、宝くじ問題検討会の報告を受け、12月の全国宝くじ事務協議会で決定

# 国民の健全な娯楽としての宝くじ

## (1) 宝くじの購入者

宝くじを過去に1度でも購入した  
ことのある購入経験者の割合は  
74.9%、

そこから推定される購入経験者  
数は約7,912万人。

出典  
財団法人日本宝くじ協会 「宝くじに関する世論調査」  
平成19年4月実施 財団法人日本宝くじ協会調査  
(対象18歳以上男女9,666人 有効回収サンプル6,053)  
<<http://www.jla-takarakuji.or.jp/date/date2/01.html>>

単位:万人

	前回(平成16年)		今回(平成19年)	
母集団(全国18歳以上人口)	10,453	100.0%	10,568	100.0%
宝くじ購入経験者	7,150	68.4%	7,912	74.9%
宝くじ人口(最近1年間購入者)	5,383	51.5%	5,821	55.1%
宝くじファン(月1回以上購入)	1,150	11.0%	1,416	13.4%
年1回~月1回未満購入	4,087	39.1%	4,225	40.0%
購入回数不明	146	1.4%	180	1.7%
最近1年間非購入者	1,767	16.9%	2,092	19.8%
今後の購入意向あり①	1,171	11.2%	1,346	12.7%
今後の購入意向なし	596	5.7%	745	7.1%
宝くじ非購入経験者	3,303	31.6%	2,655	25.1%
今後の購入意向あり②	544	5.2%	471	4.5%
今後の購入意向なし	2,760	26.4%	2,184	20.7%
宝くじ潜在人口(①+②)	1,714	16.4%	1,817	17.2%

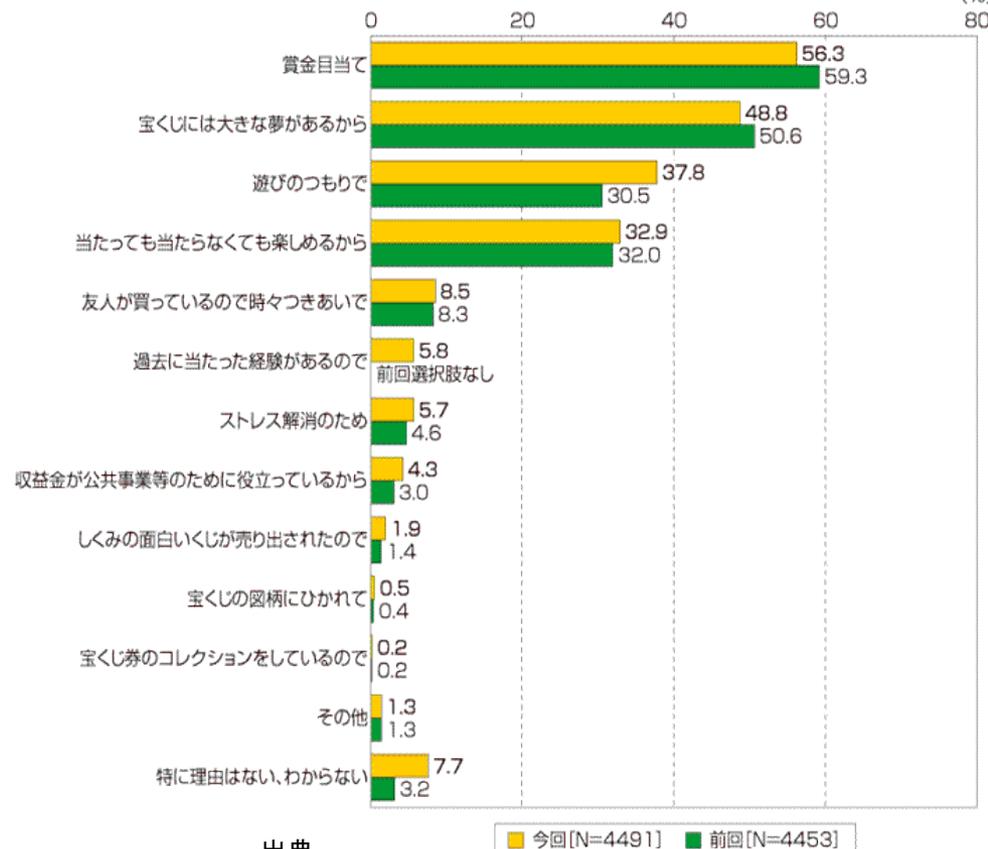
宝くじは、広く多くの国民に親しまれている。

## (2) 宝くじの購入理由

宝くじの購入者の購入理由は、「賞金目当て」と「大きな夢があるから」が二大理由。

これに続く購入理由は「遊びのつもりで」「当たっても当たらなくても楽しめるから」。

購入理由として、「収益金が公共事業等のために役立っているから」も含まれている。



出典  
財団法人日本宝くじ協会 「宝くじに関する世論調査」  
平成19年4月実施 財団法人日本宝くじ協会調査  
(対象18歳以上男女9,666人 有効回収サンプル6,053)  
<<http://www.jla-takarakuji.or.jp/date/date2/03.html>>

宝くじは、国民が夢を求める  
健全な娯楽として定着している。