

平成22年度

行政投資実績

〈都道府県別行政投資
実績報告書〉

平成25年3月

総務省自治行政局地域振興室

目 次

第 1 編 行政投資実績の分析

○都道府県別行政投資実績調査要領等	1
I 総投資の動向	6
1. 平成22年度の経済見通しと国の予算	6
2. 行政投資の総額	8
3. 事業別行政投資額	11
4. 事業主体別行政投資額	13
5. 経費負担別行政投資額	15
6. 事業目的別行政投資額	16
II 都道府県別行政投資の動向	26
1. 都道府県別行政投資額	26
2. 都道府県別1人当たり行政投資額	26
3. 都道府県別可住地単位面積(1k㎡)当たり行政投資額	26
III ブロック別行政投資の動向	29
1. ブロック別行政投資額	29
2. ブロック別にみた事業目的別行政投資額の構成比	36
3. 事業目的別にみたブロック別1人当たり行政投資額	36
4. 事業目的別にみたブロック別可住地単位面積(1k㎡)当たり行政投資額	38
IV 統計表	41
第1表 行政投資と主要経済指標の推移	41
第2-1表 事業別行政投資額の推移	42
第2-2表 事業別行政投資額の推移(前年度比)	42
第2-3表 事業別行政投資額の推移(構成比)	42
第2-4表 事業別行政投資額の推移(指数)	42
第3-1表 経費負担別にみた主要事業別投資額の推移	44
第3-2表 経費負担別にみた主要事業別投資額の推移(構成比)	46
第4-1表 都道府県別行政投資額の推移	48
第4-2表 都道府県別行政投資額の推移(構成比)	50
第4-3表 都道府県別行政投資額の推移(指数)	51
第5-1表 事業目的別にみた都道府県別投資額の推移	52
第5-2表 事業目的別にみた都道府県別投資額の推移(構成比)	60
第6-1表 事業主体別にみた事業目的別投資額の推移	64

第6-2表	事業主体別にみた事業目的別投資額の推移（構成比）	66
第7-1表	経費負担別にみた事業目的別投資額の推移	66
第7-2表	経費負担別にみた事業目的別投資額の推移（構成比）	68
第8表	事業目的別にみた都道府県別1人当たり行政投資額の推移（対全国指数）	70
第9-1表	都道府県別可住地単位面積（1 k m ² ）当たり投資額の推移	76
第9-2表	都道府県別可住地単位面積（1 k m ² ）当たり投資額の推移（対全国指数）	78
第10-1表	ブロック別にみた事業目的別投資額の推移	80
第10-2表	ブロック別にみた事業目的別投資額の推移（構成比）	80
第11-1表	事業目的別にみたブロック別投資額の推移	92
第11-2表	事業目的別にみたブロック別投資額の推移（構成比）	96

第2編 基礎資料

平成22年度都道府県別行政投資実績	99
（付録）公的固定資本形成と行政投資実績の調査対象の比較	216

○都道府県別行政投資実績調査要領等

1. 行政投資の内容

(1) 行政投資の調査対象となる事業主体は、原則として国民経済計算体系（93SNA）における公的固定資本形成に係る事業主体のすべてであるが、いわゆる政府関係機関のうち次の機関は業務の性質等を考慮して含めていない（付録参照）。

- ① 特殊法人(公社・公団を含む)、認可法人等
- ② 森林総合研究所、鉄道建設・運輸施設整備支援機構、水資源機構、都市再生機構以外の独立行政法人
- ③ 地方公共団体関係のうち財産区、地方開発事業団、港務局、地方住宅供給公社、土地開発公社、地方道路公社

なお、調査年度別の調査対象事業主体は、別表1のとおりである。平成17年度まで調査対象であった日本原子力研究所は、核燃料サイクル開発機構と統合され独立行政法人日本原子力研究開発機構となったため、旧日本原子力研究所分の行政投資実績を算出することが困難となったことから調査対象から除外した。

(2) 行政投資の調査対象事業の分類は、別表2のとおりである。投資額の算定においては、事業費支弁に係る人件費、旅費、庁費及び工事諸費などの事務費も含める。また、行政投資の場合には、用地費及び補償費が含まれ、都市再生機構の分譲住宅建設費のような民間に分譲されるものに係る経費も一部含まれている。

(3) 平成12年度から、国民所得統計が新しい国民経済計算体系（93SNA）に移行したが、行政投資と93SNAという公的固定資本形成とは、次のように調査事業主体及び投資額算定の範囲に相違がある。

- ① いわゆる政府関係機関のうち、(1)において行政投資の対象外とした政府関係機関も、公的固定資本形成に含まれている。
- ② 行政投資実績には、用地費、補償費、維持補修費及び民間への資金的補助金を含んでいるが、公的固定資本形成には含まれていない。

なお、本報告書における国内総生産関係の統計値は、平成2年度以降は93SNA（改訂SNA）、昭和40年度以降平成元年度までは68SNA（新SNA）、昭和39年度以前は旧SNAによるものを使用している。

2. 調査の方法及び調査事項等

(1) 調査の経緯

この調査は、昭和37年度から実施しているものである。昭和37年度調査においては国（公団等を含む。）及び都道府県が投資主体となるものにあつては、昭和26～35年度までの10か年度分を、市町村が投資主体となるものにあつては、昭和33～35年度までの3か年度分を調査し、昭和38年3月に公表した。また、昭和39年度に昭和36～38年度までの3か年度分を調査、公表し、以後調査対象年度分を翌年度に調査、翌々年度に公表している。

(2) 調査の方法

ア 国及び独立行政法人の事業に係る投資額は、関係各省庁に調査を依頼した。

イ 都道府県の事業及び市町村の事業に係る投資額は、昭和 37～42 年度調査においては都道府県に委託し、昭和 43 年度以降は地方財政状況調査・地方公営企業決算状況調査（総務省自治財政局）により調査した。

(3) 調査事項

調査事項は、各年度における国（独立行政法人を含む。）及び地方公共団体（一部事務組合を含み、財産区及び地方開発事業団を除く。）の行政投資の都道府県別、経費負担区分別の実績（歳出決算額）である。

(4) 国、都道府県及び市町村の事業内容

ア 国の事業（集計上、国の事業と独立行政法人の事業を合計した事業）

(ア) 国の事業

(a) 直轄事業

(b) 地方公共団体以外に対する補助金

(イ) 独立行政法人の事業

(a) 直轄事業

ただし、地方公共団体の負担に係る事業における当該地方公共団体の負担額を除く。

(b) 地方公共団体以外に対する補助金

イ 都道府県の事業

(ア) 都道府県で施行した事業

(イ) 市町村以外に対する補助金

ウ 市町村の事業

(ア) 市町村で施行した事業

(注) ア～ウの各事業主体間の事業の受委託関係については、重複計上を避けるため、国（独立行政法人を含む。）相互間及び国（独立行政法人を含む。）と地方公共団体間については委託側に計上し、地方公共団体相互間については受託側に計上している。

(5) 投資額及び負担区分

ア 投資額

投資額は、整備事業費（用地費、補償費を含む。）、施設の維持補修費（事業費支弁に係る人件費、旅費、庁費等）及び計画調査費をいい、歳出決算額によった。

イ 負担区分

(ア) 国（独立行政法人を含む。）の事業

A 国 費 （国及び独立行政法人の事業費）－（地方公共団体の直轄事業負担金）

B 都道府県費 都道府県歳出の直轄事業負担金

C 市町村費 市町村歳出の直轄事業負担金

(イ) 都道府県の事業

A 国 費 都道府県歳入科目の「国庫支出金」として、当該年度に歳入決算されたもの

B 都道府県費 A及びC以外の財源

C 市町村費 都道府県歳入科目の「負担金・分担金・寄付金」のうち、市町村歳出に係るもの

(ウ) 市町村の事業

A 国 費 市町村歳入科目の「国庫支出金」及び「都道府県支出金」のうち国庫財源分で当該年度に歳入決算されたもの

B 都道府県費 市町村歳入科目の「都道府県支出金」から国庫財源分を控除した額

C 市町村費 A及びB以外の財源

(6) その他

ア 1人当たりの投資額を算出するための都道府県別人口は、総務省統計局「平成22年人口推計年報」により、平成22年10月1日現在の数値を使用した。

イ 可住地面積は全面積から林野面積と湖沼面積を差し引いたものであり、林野庁「森林資源現況」(平成19年3月31日現在)及び国土交通省国土地理院「平成22年全国都道府県市区町村別面積調」の数値を使用した。

ウ 各項目についての計数は、表示単位未満を四捨五入したものである。したがって、その内訳は合計と一致しない場合がある。

調査年度別調査対象客体一覧

昭和26～ 32年度	昭和33～ 35年度	昭和36～ 41年度	昭和42～ 43年度	昭和44 年度	昭和45～ 48年度	昭和49 年度	昭和50～ 55年度	昭和56 年度	昭和57～ 59年度	昭和60～ 61年度	昭和62～ 平成10年度	平成11～ 14年度	平成15 年度	平成16 年度	平成17 年度	平成18～ 19年度	平成20～ 22年度
国	"	"	"	"	"	"	"	"	"	"	"	"	"	"	"	"	"
地方公共団体 (都道府県のみ)	地方公共 団体	"	"	"	"	"	"	"	"	"	"	"	"	"	"	"	"
日本道路公団	"	"	"	"	"	"	"	"	"	"	"	"	"	"	"	"	"
首都高速道路公 団	"	"	"	"	"	"	"	"	"	"	"	"	"	"	"	"	"
日本住宅公団	"	"	"	"	"	"	"	住宅・都市 整備公団	"	"	"	都市基盤 整備公団	"	独立行政法人 都市再生機構	"	"	"
森林開発公団	"	"	"	"	"	"	"	"	"	"	"	緑資源公団	独立行政法人 緑資源機構	"	"	"	独立行政法人 森林総合研 究所
愛知用水公団	"	"	"	"	"	"	"	"	"	"	"	"	"	"	"	"	"
	帝都高速度 交通営団	"	"	"	"	"	"	"	"	"	"	"	"	"	"	"	"
	八郎潟新農 村建設事 業団	"	"	"	"	"	"	"	"	"	"	"	"	"	"	"	"
		阪神高速道 路公団	"	"	"	"	"	"	"	"	"	"	"	"	"	"	"
		水資源開発 公団	"	"	"	"	"	"	"	"	"	"	独立行政法人 水資源機構	"	"	"	"
			京浜外貿埠 頭公団	"	"	"	"	"	"	"	"	"	"	"	"	"	"
			阪神外貿埠 頭公団	"	"	"	"	"	"	"	"	"	"	"	"	"	"
					本州四国連 絡橋公団	"	"	"	"	"	"	"	"	"	"	"	"
					新東京国際 空港公団	"	"	"	"	"	"	"	"	"	"	"	"
						日本専売 社	"	"	"	"	"	"	"	"	"	"	"
						日本電信電 話社	"	"	"	"	"	"	"	"	"	"	"
						日本原子力 研究所	"	"	"	"	"	"	"	"	"	"	"
						電源開発株 式会社	"	"	"	"	"	"	"	"	"	"	"
						日本国有 鉄道	"	"	"	"	"	"	"	"	"	"	"
							日本鉄道 建設公団	"	"	"	"	"	独立行政法人 鉄道建設・運 輸施設整備 支援機構	"	"	"	"

- (注)
1. 日本道路公団は平成17年10月1日から民営化されたので、調査対象から除外した。
 2. 首都高速道路公団は平成17年10月1日から民営化されたので、調査対象から除外した。
 3. 都市基盤整備公団は平成16年7月1日から独立行政法人化した。
 4. 森林開発公団は平成10年10月1日から緑資源公団に引き継がれた。
 5. 緑資源開発公団は平成15年10月1日から独立行政法人化した。
 6. 独立行政法人緑資源機構は平成20年4月1日から独立行政法人森林総合研究所に引き継がれた。
 7. 愛知用水公団事業は昭和30年度から開始され、昭和44年度からは水資源開発公団に引き継がれた。
 8. 帝都高速度交通営団及び八郎潟新農村建設事業団に係る調査は昭和42年度に実施したものであるが、投資額は昭和33年度にさかのぼって調査してあるので、本書においては昭和33年度から含めた。
ただし、八郎潟新農村建設事業団に係る投資は昭和48年度までである。
 9. 帝都高速度交通営団は平成16年4月1日から民営化されたので、調査対象から除外した。
 10. 阪神高速道路公団は平成17年10月1日から民営化されたので、調査対象から除外した。
 11. 水資源開発公団は平成15年10月1日から独立行政法人化した。
 12. 京浜及び阪神外貿埠頭公団事業は昭和57年4月1日から東京港、横浜港、大阪港及び神戸港埠頭公社に引き継がれた。
 13. 本州四国連絡橋公団は平成17年10月1日から民営化されたので、調査対象から除外した。
 14. 新東京国際空港公団は平成16年4月1日から民営化されたので、調査対象から除外した。
 15. 日本専売公社及び日本電信電話公社は昭和60年4月1日から民営化されたので、調査対象から除外した。
 16. 日本原子力研究所は平成17年10月1日に核燃料サイクル開発機構と統合され、独立行政法人日本原子力研究開発機構となったため、旧日本原子力研究所分の行政投資実績を算出することが困難となったことから調査対象から除外した。なお、平成17年度については独立行政法人化前の実績を調査対象とした。
 17. 電源開発株式会社は平成15年10月1日に根拠法が廃止され、平成16年10月1日に完全民営化されたので、調査対象から除外した。
 18. 日本国有鉄道は昭和62年4月1日から民営化されたので、調査対象から除外した。
 19. 日本鉄道建設公団は平成15年10月1日から独立行政法人化した。

別表－ 2

調査対象事業の分類

大分類	中分類	小分類	大分類	中分類	小分類
I 一般事業	道 路	国 県 道	II 公営企業	水 道	(簡易水道を含む。)
		市 町 村 道		工 業 用 水 道	
	街 路			軌 道	(地方鉄道を含む。)
	都 市 計 画			自 動 車 運 送	
	港 湾			地 下 鉄	
	農 林 水 産	農 業 基 盤 整 備		船 舶	
		林 道		電 気	
		造 林		ガ ス	
		漁 港		港 湾 整 備	
		そ の 他		病 院	
	住 宅			市 場	
	環 境 衛 生			と 畜 場	
	厚 生 福 祉	保 健 医 療		観 光 施 設	
		国 立 公 園		宅 地 造 成	
		社 会 福 祉		公 共 下 水 道	
	治 山 治 水	河 川		有 料 道 路	
		砂 防		駐 車 場	
		治 山		介 護 サービス	
	海 岸 保 全			そ の 他	
	文 教 施 設				
失 業 対 策		III 収益事業			
災 害 復 旧	(鉱害復旧を含む。)	IV 国民健康 保険事業			
官 庁 営 繕		V 老人保健 医療事業			
空 港		VI 介護保険 事業			
鉄 道		VII 後 期 高 齢 者 医 療 事 業			
そ の 他		VIII 公立大学 附 属 病 院 事 業			

I 総投資の動向

1. 平成 22 年度の経済見通しと国の予算

(1) 経済見通しと経済財政運営の基本的態度

「平成 22 年度の経済見通しと経済財政運営の基本的態度」は、平成 21 年 12 月 25 日に閣議了解、平成 22 年 1 月 22 日に閣議決定された。この中で、平成 21 年度の我が国経済は、失業率が高水準で推移するなど厳しい状況にあるとされた。特に、平成 21 年度の国内総生産の実質成長率は、成長の発射台が極めて低いことなどから、前年度より改善するものの、マイナス 2.6%程度にとどまるものと見込まれており、また、国民の景気実感に近い名目成長率は、マイナス 4.3%程度と 2 年連続の急速な減少が見込まれた。

このような情勢認識から、景気の持ち直しの動きを確かなものとするため、「明日の安心と成長のための緊急経済対策」（平成 21 年 12 月 8 日閣議決定）を着実に実施し、これに伴う平成 21 年度第 2 次補正予算と平成 22 年度予算を一体として切れ目なく執行することとされた。平成 22 年度予算においては、子育て、雇用、環境、科学・技術に特に重点を置き、国民の付託に答えて主要施策の実施に取り組むとともに、「新成長戦略（基本方針）」（平成 21 年 12 月 30 日閣議決定）の推進を通じて、成長のフロンティアを拡大し、新たな需要と雇用を創造していくこととされた。さらに、経済成長と財政規律を両立させ、経済成長や国民生活の安定、セーフティネットの強化という観点からも、財政の持続可能性を高めていくこととされた。

以上のような経済財政運営を前提として、平成 22 年度においては、景気は緩やかに回復していくと期待され、平成 22 年度の国内総生産の実質成長率は 1.4%程度と 3 年ぶりのプラス成長が見込まれ、また、名目成長率も 0.4%程度のプラスに転じると見込まれた。

(2) 国の予算

平成 21 年 12 月 15 日、「平成 22 年度予算編成の基本方針」が閣議決定された。その中で、平成 22 年度予算編成にあたっては、以下のような基本的考え方に基づくものとされた。

(ア) 予算編成とは、貴重な国民の税金をどのように用いるか、選択を行う作業に他ならない。現在の国民のみならず、未来の国民に対しても責任を持つ選択を行うのが政治の役割である。未来を創る子ども達のために必要な政策を実行するため、政治が最大限の努力を行わなければならない。以下のような基本理念に立ち、全閣僚、全政務三役が一丸となって、責任ある予算編成に取り組む。

- a 「コンクリートから人へ」
- b 「新しい公共」
- c 「未来への責任」
- d 「地域主権」
- e 「経済成長と財政規律の両立」

以上の基本理念のもとで予算を編成した上で、今後の経済運営に当たっては、国民の暮らしに直結する名目の経済指標を重視するとともに、デフレの克服に向けて日本銀行と一体となって強力かつ総合的な取組を行う。また、平成 21 年度第 2 次補正予算と平成 22 年度予算を一体として切れ目なく執行することにより、景気が再び落ち込むことを回避し、着実に回復させるとともに、

将来の安定的な成長につながる予算としていく。これにより、民需は底堅く推移し、自律的な成長軌道に向けて、景気は緩やかに回復していくものとみられる。

(イ) 何よりも人のいのちを大切にし、国民の生活を守る政治を行う。国民の暮らしを犠牲にしても経済合理性を追求するという発想をとらず、国民の暮らしの豊かさに力点を置いた経済・社会に転換していく。こうした観点から、平成 22 年度予算においては、子育て、雇用、環境、科学・技術に特に重点を置く。

(ウ) 国民主権とは、国民自らが国の政策決定に責任を持つことであり、物言えぬ将来の国民にツケを回すような無責任な財政運営を行ってはならない。同時に、「依らしむべし、知らしむべからず」といった独善的な発想で、財政規律の確保に失敗を重ねてきたことを、ほかならぬ政治と行政が深く反省しなければならない。国民・納税者の視点に立ち、国民が自らの税金の使い途を自ら精査し、自ら主体的に決定する、国民中心の予算編成を行い、予算の効率化と財政の健全化を目指す。平成 22 年度予算は、以上のような方針により編成され、平成 21 年 12 月 25 日に政府案の閣議決定が行われた後、平成 22 年 1 月 22 日に第 174 回国会に提出された。これによると、平成 22 年度の国の一般会計予算の規模は 92 兆 2,992 億円で、前年度当初予算と比べると 3 兆 7,512 億円の増加 (4.2%増) となっており、うち一般歳出の規模は 53 兆 4,542 億円で、前年度当初予算と比べると 1 兆 7,233 億円の増加 (3.3%増) となった。なお、公債の発行予定額は 44 兆 3,030 億円で、前年度当初発行予定額と比べると 11 兆 90 億円の増加 (33.1%増) となっており、公債依存度は 48.0%となった。他方、財政投融资計画の規模は 18 兆 3,569 億円で、前年度計画額と比べると 2 兆 4,937 億円の増加 (15.7%増) となった。

(3) 地方財政計画

平成 22 年度は、極めて厳しい地方財政の現状及び現下の経済情勢等を踏まえ、「地域のことは、地域で決める」、地域主権の確立に向けた制度改革に取り組むとともに、地域に必要なサービスを確実に提供できるよう、地方財政の所要の財源を確保することで、住民生活の安心と安全を守るとともに地方経済を支え、地域の活力を回復させていくとの基本理念に立ち、歳出面では、経費全般について徹底した節減合理化に努める一方、当面の地方単独事業等の実施に必要な歳出及び地域のニーズに適切に応えるために必要な経費を計上するほか、歳入面では、安定的な財政運営に必要な地方税、地方交付税などの一般財源総額の確保を図ることを基本として、過去最大規模の財源不足に対して、地方財政の運営上支障が生じないよう適切な補填措置を講じることとし、策定された。

平成 22 年度の地方財政計画の規模は、82 兆 1,268 億円で、前年度と比べると 4,289 億円減少 (0.5%減) となっている。

(4) 平成 22 年度補正予算

ア 平成 22 年度補正予算 (第 1 号)

平成 22 年度補正予算 (第 1 号) は、平成 22 年 10 月 26 日に閣議決定、平成 22 年 10 月 29 日に第 176 回国会に提出され、11 月 26 日に成立した。

この補正予算においては、歳出面で、「円高・デフレ対応のための緊急総合経済対策」(平成 22 年 10 月 8 日閣議決定)を実施するための円高・デフレ対応のための緊急総合経済対策 4 兆 8,513 億円等を追加計上するほか、既定経費の減額 1 兆 4,313 億円の修正減少額が計上され

た。また、歳入面で、税収 2 兆 2,470 億円、前年度剰余金受入 2 兆 2,005 億円を増額計上する一方で、税外収入 183 億円が減額計上された。

この結果、一般会計予算の規模は、歳入歳出とも平成 22 年度当初予算に対し、4 兆 4,292 億円増加し 96 兆 7,284 億円となった。

イ 平成 22 年度補正予算（第 1 号）に係る地方財政措置等

平成 22 年度補正予算（第 1 号）の編成により、国税の増収見込み等に伴い地方交付税の増が見込まれるとともに、歳出の追加に伴う地方負担が生じるところであるが、これに関連して次のとおり地方財政措置を講じることとなった。

（ア）地方交付税の追加等

a 今回の補正予算により増額される平成 22 年度分の地方交付税の額 1 兆 3,126 億円（平成 21 年度精算分 5,758 億円、平成 22 年度国税五税の自然増に伴うもの 7,368 億円）については、1 兆 126 億円を平成 23 年度分として交付すべき地方交付税の総額に加算して交付するとともに、3,000 億円を平成 22 年度に交付する措置を講じる。

以上の措置を講じるため、「地方交付税法等の一部を改正する法律案」を国会に提出する。

b 上記の措置に伴い、平成 22 年度の普通交付税は 2,820 億円、特別交付税は 180 億円を増額交付する。これに対応して基準財政需要額の「雇用対策・地域資源活用臨時特例費」を増額する再算定を行うとともに、調整額を復活することとしている。

（イ）追加の財政需要等に対する財政措置

国の補正予算により平成 22 年度に追加される地方負担額（普通会計分 5,670 億円）については、補正予算にあわせた地方独自の地域活性化施策の実施も想定して、地方交付税を交付（3,000 億円）することとしている。

あわせて、国の補正予算のうち公立学校施設の耐震化事業等投資的経費に係る地方負担額（普通会計分 4,613 億円）については、原則として、地方負担額の 100%まで地方債を充当できることとし、後年度においてその元利償還金の全額を基準財政需要額に算入することとしている。その際、元利償還金の 45%（当初における地方負担額に対する算入率が 45%を超えるものについては、原則として当初の算入率）については、公債費方式により各団体の地方債発行額に応じて基準財政需要額に算入することを予定し、残余については単位費用により措置することを予定している。

（ウ）その他地方公共団体に係る補正予算

「円高・デフレ対応のための緊急総合経済対策」における「地域活性化、社会資本整備、中小企業対策等」として、今回の補正予算において、「きめ細かな交付金」（2,500 億円）及び「住民生活に光をそそぐ交付金」（1,000 億円）からなる「地域活性化交付金」（3,500 億円）を計上している。

（以上、総務省「平成 23 年版地方財政白書」による。）

2. 行政投資の総額

（1）行政投資の総額

平成 22 年度の行政投資の総額は、21 兆 9,901 億円で、前年度（23 兆 8,577 億円）と比べて 1 兆 8,676 億円、率にして 7.8%の減少となった（第 1 表参照）。

第1表 行政投資額の推移

区 分 年 度	行政投資額	対前年度増減率	指 数 (50年度=100)
昭和33年度	687,170 百万円	— %	4
34	815,635	18.7	5
35	995,519	22.1	6
36	1,309,934	31.6	8
37	1,689,081	28.9	10
38	1,904,959	12.8	12
39	2,268,130	19.1	14
40	2,676,632	18.0	16
41	3,138,806	17.3	19
42	3,526,884	12.4	21
43	4,104,256	16.4	25
44	4,847,012	18.1	29
45	5,911,131	22.0	36
46	7,621,164	28.9	46
47	9,320,764	22.3	56
48	10,692,416	14.7	65
49	14,204,335	32.8	86
50	16,513,651	16.3	100
51	17,598,049	6.6	107
52	20,868,423	18.6	126
53	24,372,545	16.8	148
54	26,110,383	7.1	158
55	27,876,490	6.8	169
56	28,793,442	3.3	174
57	28,762,119	△ 0.1	174
58	27,987,251	△ 2.7	169
59	27,640,082	△ 1.2	167
60	26,505,502	△ 4.1	161
61	27,860,791	5.1	169
62	30,411,566	9.2	184
63	31,678,983	4.2	192
平成元年度	33,827,554	6.8	205
2	36,793,740	8.8	223
3	40,336,216	9.6	244
4	46,337,275	14.9	281
5	51,126,950	10.3	310
6	47,828,735	△ 6.5	290
7	50,894,394	6.4	308
8	49,126,662	△ 3.5	297
9	45,837,879	△ 6.7	278
10	47,261,306	3.1	286
11	44,743,778	△ 5.3	271
12	41,391,349	△ 7.5	251
13	38,449,163	△ 7.1	233
14	36,007,311	△ 6.4	218
15	31,594,065	△ 12.3	191
16	27,209,925	△ 13.9	165
17	25,469,096	△ 6.4	154
18	24,151,818	△ 5.2	146
19	23,064,485	△ 4.5	140
20	22,394,503	△ 2.9	136
21	23,857,659	6.5	144
22	21,990,079	△ 7.8	133

(注) 1. 専売・電電（昭和59年度まで）、国鉄（昭和61年度まで）を含む推移。
 2. 昭和47年度からは沖縄県を含む。
 3. △印は減少を示す。

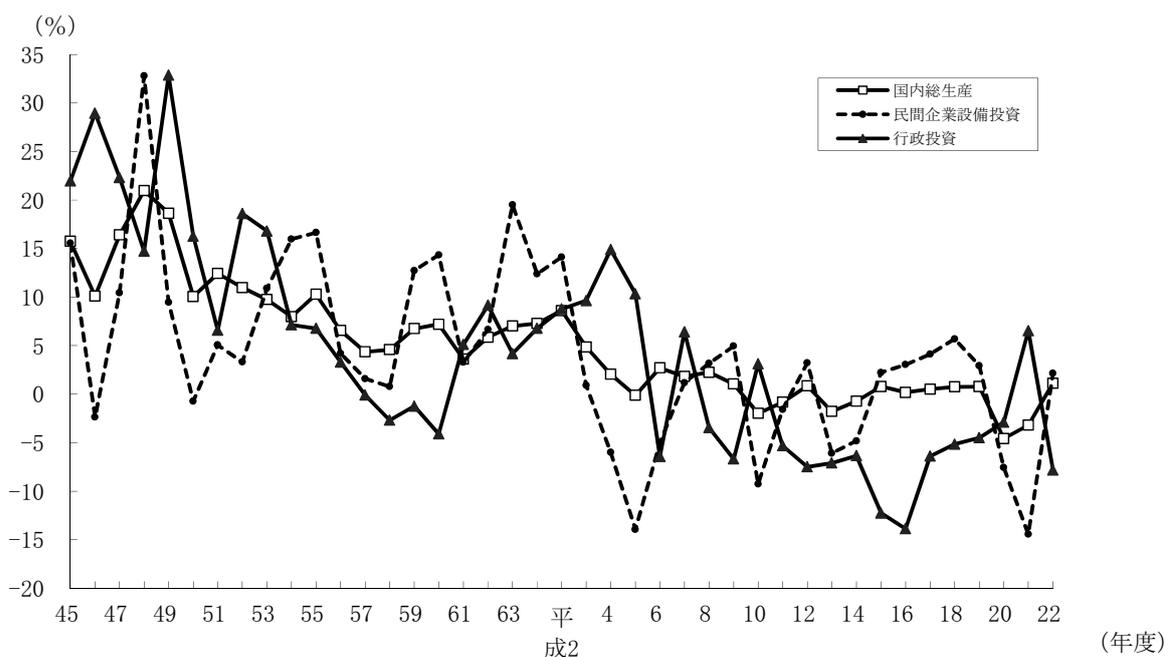
(2) 行政投資と主要経済指標の対前年度増減率の推移

行政投資の対前年度増減率を、国内総生産及び民間企業設備投資の対前年度増減率（いずれも名目値）と比較したものが第1図である。

国内総生産の伸び率は、昭和50年度以降、3年連続で伸び率が2桁台となったが、昭和56年度以降、伸び率は1桁台となり比較的安定して推移した。平成2年度には対前年度8.6%の伸びとなったが、いわゆるバブル経済崩壊後、平成4年度以降はマイナス2.1%～2.3%で推移した。最近では平成15年度～平成19年度と5年続けて増加となっていたが、平成20年度からは2年続けての減少となり、平成22年度は再び増加に転じた。

この間、民間企業設備投資の伸び率は、昭和50年度を底として、それ以降、昭和55年度、昭和63年度をピークに変動してきたが、景気の持続的拡大により、平成元年度は対前年度比12.4%、平成2年度においては14.1%の上昇となった。平成4年度以降は、平成7年度～平成9年度、平成12年度を除き、対前年度比マイナス。最近では平成15年度～平成19年度まで5年続けて増加となっていたが、平成20年度から平成21年度にかけて大幅な減少となり、平成22年度は再び増加に転じた。

第1図 行政投資と主要経済指標の対前年度増減率の推移



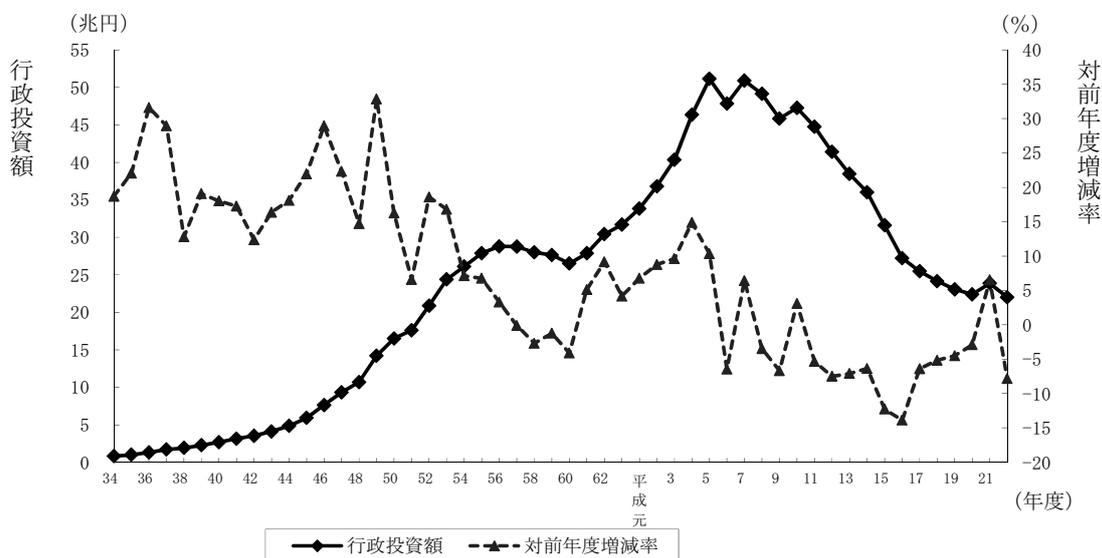
(3) 行政投資額と対前年度増減率の推移

行政投資の伸びは、昭和52年度及び昭和53年度においては景気回復等に資するため公共投資の積極的拡大が図られたことにより高い伸び率を示したが、その後伸び率が1桁台となり、昭和57年度から昭和60年度までの間は、国の建設的投資に係る公共事業関係費の規模が同額に抑制されたこと等により、前年度比で減少が続いた。その後、昭和61年度以降平成5年度までは、地方公共団体における単独事業の増大等により、行政投資総額は増加基調にあったが、昭和60年度以来9年ぶりに対前年度比減となった平成6年度以降は、平成7年度、平成10年度、平成21年度を除いて減少となっている。（第2図参照）。

平成22年度の行政投資が前年度を下回ったのは、国主体の事業（4兆4,971億円）が21.3%、

都道府県主体の事業（7兆1,973億円）が5.5%、市町村主体の事業（10兆2,958億円）が2.2%それぞれ前年度に比べて減少したことによるものである。

第2図 行政投資額と対前年度増減率の推移



3. 事業別行政投資額

(1) 事業別行政投資額の状況

平成22年度における主要事業別の投資額の状況をみると、道路が5兆7,460億円で総投資額の26.1%を占め、調査開始以来、連続して構成比が最も高い。次いで、文教施設が2兆3,235億円（総投資額の10.6%）、国土保全2兆413億円（同9.3%）、下水道1兆7,077億円（同7.8%）、農林水産1兆5,229億円（同6.9%）、水道1兆2,026億円（同5.5%）、厚生福祉1兆1,636億円（同5.3%）、の順となっている。

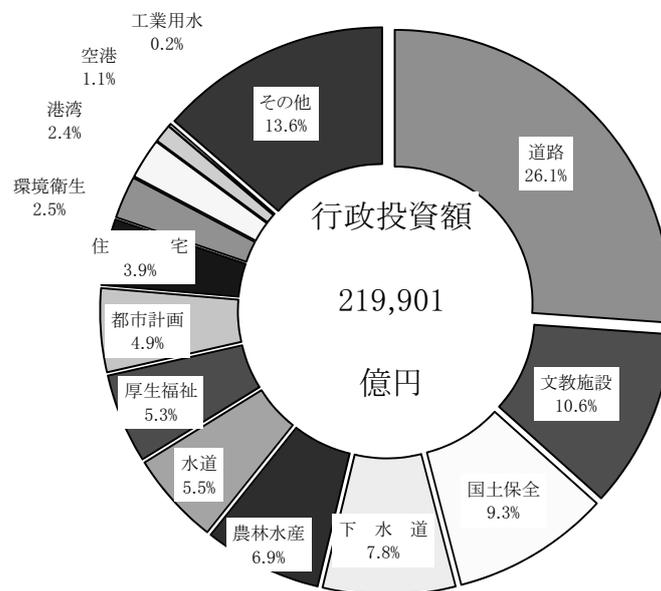
また、前年度との比較でみると、厚生福祉、水道の事業が増加となるものの、構成比の大きい道路、国土保全等の事業が前年度を下回った結果、全体で7.8%の減少となっている。（第2表、第3図参照）。

第2表 事業別行政投資額

事業名	区分	行政投資額	構成比	対前年度増減額	対前年度増減率
		百万円	% (順位)	百万円	%
合計	計	21,990,079	100.0 (順位)	△ 1,867,579	△ 7.8
道路	路	5,746,031	26.1 (1)	△ 773,887	△ 11.9
港湾	湾	525,398	2.4 (12)	△ 45,993	△ 8.0
空港	港	236,772	1.1 (13)	△ 129,603	△ 35.4
国土保全	全	2,041,292	9.3 (4)	△ 330,012	△ 13.9
農林水産	産	1,522,881	6.9 (6)	△ 272,377	△ 15.2
住宅	宅	861,668	3.9 (10)	△ 106,356	△ 11.0
都市計画	画	1,085,385	4.9 (9)	△ 218,863	△ 16.8
環境衛生	生	550,765	2.5 (11)	△ 25,829	△ 4.5
厚生福祉	祉	1,163,574	5.3 (8)	195,348	20.2
文教施設	設	2,323,513	10.6 (3)	△ 36,619	△ 1.6
水道	道	1,202,568	5.5 (7)	17,800	1.5
下水道	道	1,707,683	7.8 (5)	△ 216,879	△ 11.3
工業用水	水	35,105	0.2 (14)	△ 3,640	△ 9.4
その他	他	2,987,443	13.6 (2)	79,331	2.7

- (注) 1. 道路には、街路を含む。
 2. 港湾には、港湾整備を含む。
 3. 国土保全は、治山治水と海岸保全との合計である。
 4. 厚生福祉には、病院、介護サービス、国民健康保険事業、老人保健医療事業、介護保険事業、後期高齢者医療事業及び公立大学附属病院事業を含む。
 5. その他は、上記以外のすべての事業である。

第3図 事業別行政投資額の構成比



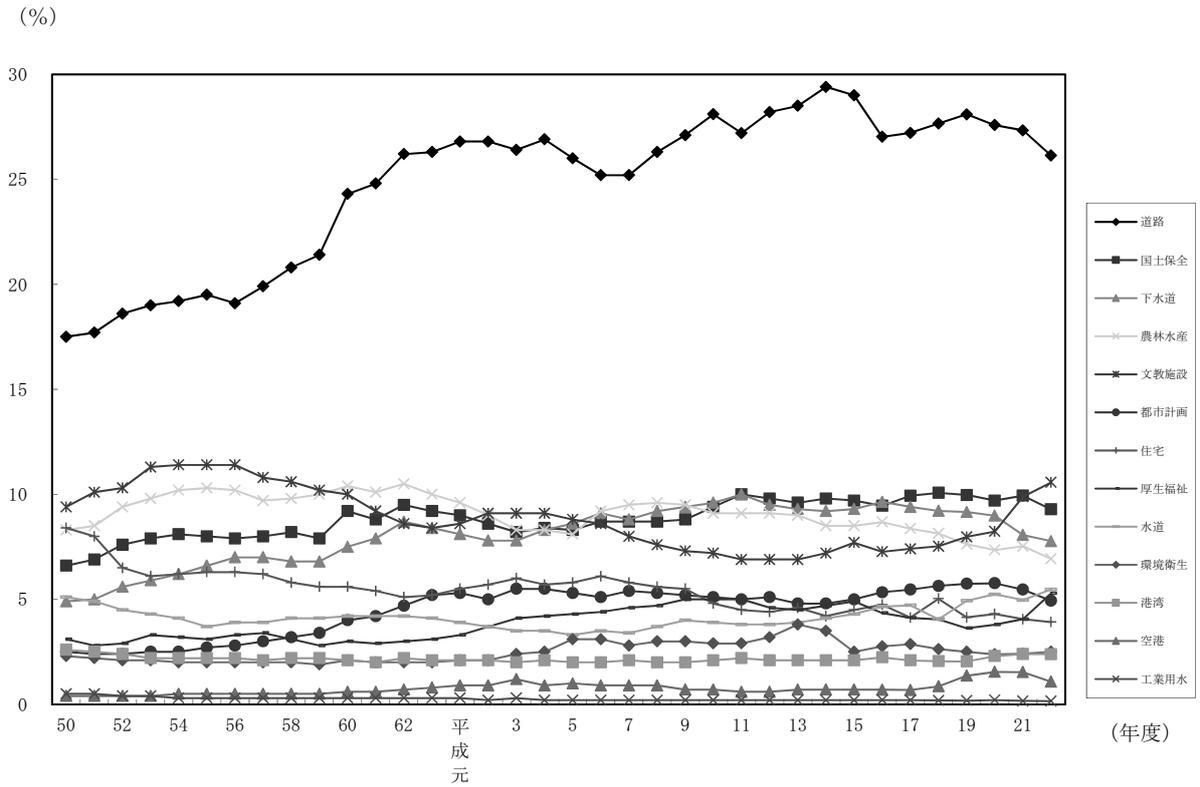
(2) 事業別行政投資額の構成比の推移

主要事業別の行政投資額の推移を構成比で見たものが第4図である。

昭和50年度以降で見ると、道路の割合が一貫して最も高い。

また、昭和55年度以降、若干の比率の増減はあるものの、道路、国土保全、文教施設、下水道及び農林水産の5事業で総投資額の約60%を占めている。

第4図 主要事業別行政投資額の構成比



4. 事業主体別行政投資額

(1) 事業の実施主体別の状況

国が4兆4,971億円（総投資額の20.5%）、都道府県が7兆1,973億円（同32.7%）、市町村が10兆2,958億円（同46.8%）の事業をそれぞれ実施している。

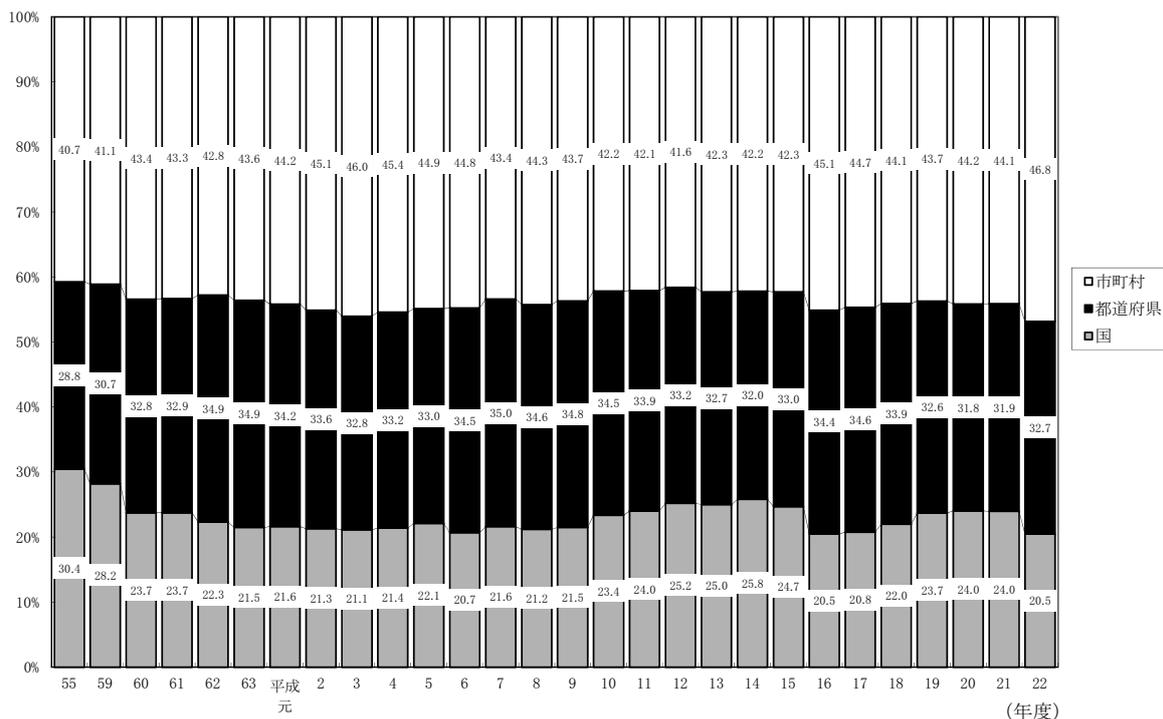
また、対前年度比では、国は21.3%、都道府県は5.5%、市町村は2.2%それぞれ減少している（第3表、第5図参照）。

第3表 事業主体別行政投資額

	行政投資額	対前年度増減率	構成比
	百万円	%	%
合計	21,990,079	△ 7.8	100.0
国	4,497,059	△ 21.3	20.5
都道府県	7,197,270	△ 5.5	32.7
市町村	10,295,750	△ 2.2	46.8

第5図 事業主体別行政投資額の構成比の推移

(単位:%)



(注) 昭和50年代以降、国には、電電公社、国鉄等が入る。

ただし、昭和60年度以降の国には、専売公社、電電公社、昭和62年度以降の国には国鉄は含まれていない。

また、平成16年度以降の国には、日本道路公団、首都高速道路公団、帝都高速度交通営団、阪神高速道路公団、本州四国連絡橋公団、新東京国際空港公団、電源開発株式会社は含まれていない。

(2) 事業主体別にみた主要事業別投資額

主要事業について事業主体別の状況を構成比でみたものが第4表である。

各事業のうち、国が中心となっている事業としては空港（投資額の90.2%）が、市町村が中心となっている事業としては環境衛生（同90.1%）、文教施設（同78.1%）、都市計画（同75.2%）、厚生福祉（同68.6%）があげられる。また、国、市町村と比較して都道府県の割合の高いものとして、農林水産（同54.4%）、国土保全（同50.0%）があげられる。

第4表 事業主体別にみた行政投資額（構成比）

(単位:%)

主体区分	事業区分									
	道路	港湾	空港	国土保全	農林水産	住宅	都市計画	環境衛生	厚生福祉	文教施設
国	29.3	57.8	90.2	43.5	19.1	37.4	2.5	1.3	3.4	6.7
都道府県	39.8	28.3	9.2	50.0	54.4	27.9	22.3	8.6	28.1	15.2
市町村	31.0	13.9	0.6	6.5	26.5	34.6	75.2	90.1	68.6	78.1
合計	100.0	100.0	100.0	100.0	100.0	100.0	100.0	100.0	100.0	100.0

5. 経費負担別行政投資額

(1) 事業の経費負担別の状況

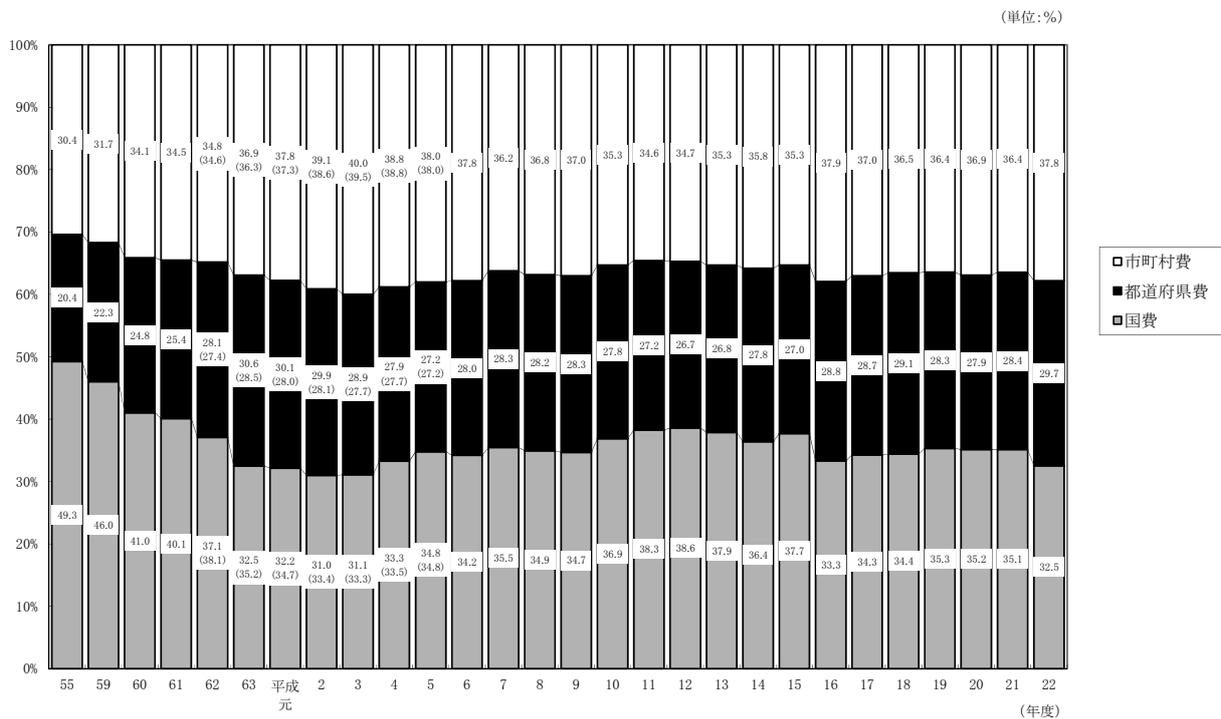
国費が7兆1,544億円で全体の32.5%、都道府県費が6兆5,215億円で29.7%、市町村費が8兆3,142億円で37.8%となっている。対前年度比では、国費は14.6%、都道府県費は3.8%、市町村費は4.4%の減少となっている(第5表参照)。

また、国費、都道府県費、市町村費それぞれの構成比の推移をみると、第6図のとおりである。

第5表 経費負担別行政投資額

	行政投資額	対前年度増減率	構成比
	百万円	%	%
合計	21,990,079	△ 7.8	100.0
国費	7,154,372	△ 14.6	32.5
都道府県費	6,521,533	△ 3.8	29.7
市町村費	8,314,174	△ 4.4	37.8

第6図 経費負担別行政投資額の構成比の推移



(注) 1. 昭和50年度以降、国には、電電公社、国鉄等が入る。

ただし、昭和60年度以降の国には、専売公社、電電公社、昭和62年度以降の国には国鉄は含まれていない。
また、平成16年度以降の国には、日本道路公団、首都高速道路公団、帝都高速度交通営団、阪神高速道路公団、本州四国連絡橋公団、新東京国際空港公団、電源開発株式会社は含まれていない。

2. ()内は、特定資金公共事業債分を国費に算入した場合の構成比である(NTT-Bタイプ無利子貸付に係る経費が都道府県費または市町村費に算入されていた昭和62年から平成5年まで適用した。)

(2) 経費負担別にみた主要事業別投資額(構成比)

主要事業について経費負担別の状況を構成比でみたものが第6表である。

国費の割合の高い事業は、空港(92.2%)、住宅(54.8%)であり、都道府県費の割合が比較的高い事業は、国土保全(41.0%)、道路(40.7%)である。

市町村費は、環境衛生(74.9%)、都市計画(59.7%)、文教施設(54.2%)、厚生福祉(50.3%)で他の経費区分に比べ割合が高くなっている。

第6表 経費負担別にみた主要事業別行政投資額(構成比)

(単位:%)

経費負担区分 \ 事業区分	道 路	港 湾	空 港	国 土 保 全	農 林 水 産	住 宅	都 市 計 画	環 境 衛 生	厚 生 福 祉	文 教 施 設
国 費	29.5	54.2	92.2	51.4	47.2	54.8	19.6	15.2	9.7	31.3
都道府県費	40.7	26.8	7.4	41.0	33.6	20.6	20.7	9.9	40.0	14.5
市町村費	29.8	19.0	0.5	7.5	19.2	24.6	59.7	74.9	50.3	54.2
合 計	100.0	100.0	100.0	100.0	100.0	100.0	100.0	100.0	100.0	100.0

6. 事業目的別行政投資額

ここでは、従来どおり、行政投資をその事業の目的別にそれぞれ下記のとおり、生活基盤投資、産業基盤投資、農林水産投資、国土保全投資及びその他の投資の5部門に分類し、みることにする。

生活基盤投資……………市町村道、街路、都市計画、住宅、環境衛生、厚生福祉(病院、介護サービス、国民健康保険、老人保健医療、介護保険、後期高齢者医療事業及び公立大学附属病院の各事業を含む。)、文教施設、水道及び下水道の各投資

産業基盤投資……………国県道、港湾(港湾整備事業を含む。)、空港及び工業用水の各投資

農林水産投資……………農林水産関係の投資

国土保全投資……………治山治水及び海岸保全の投資

その他の投資……………失業対策、災害復旧、官庁営繕、鉄道、地下鉄、電気、ガス等の上記以外の各事業の投資

(1) 事業目的別投資額

目的別の投資額は第7表のとおりであり、総投資額に対する構成比の推移を表したものが第7図である。

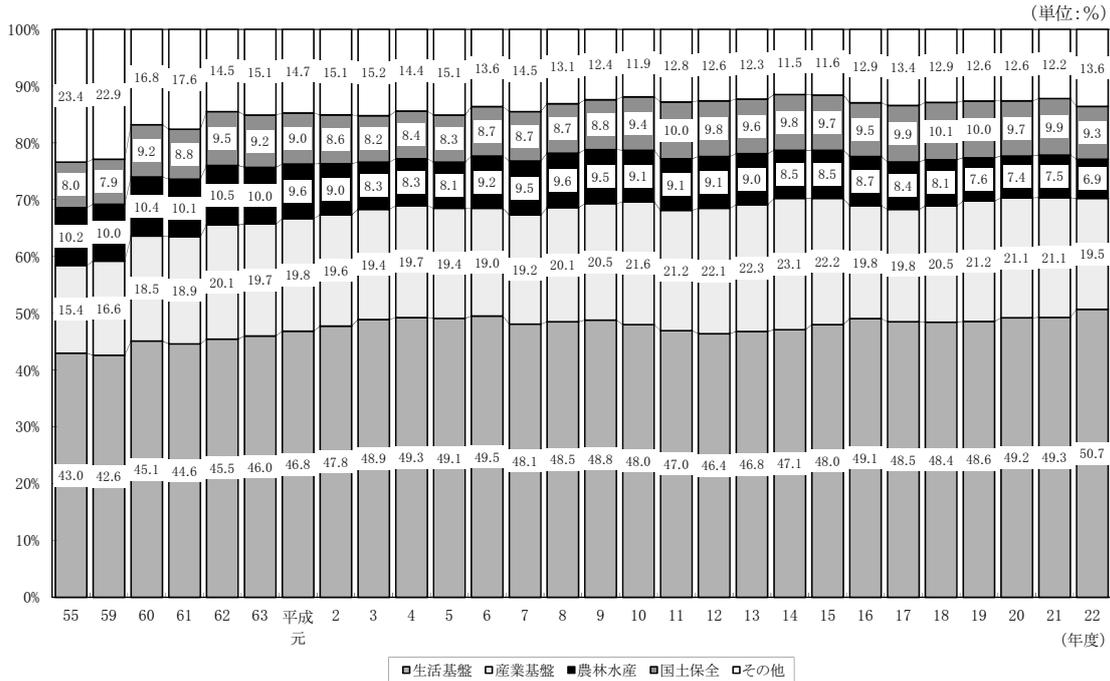
従前から生活基盤投資の割合が最も高く、平成22年度においても11兆1,461億円で総投資額(21兆9,901億円)の50.7%を占めている。以下、産業基盤投資4兆2,924億円(総投資額の19.5%)、国土保全投資2兆413億円(同9.3%)、農林水産投資1兆5,229億円(同6.9%)となっている。

前年度の投資額と比較すると、生活基盤投資(5.2%減)、産業基盤投資(14.6%減)、農林水産投資(15.2%減)、国土保全投資(13.9%減)が減少した。

第7表 事業目的別行政投資額

	生活基盤	産業基盤	農林水産	国土保全	その他	合計
平成22年度	11,146,055	4,292,407	1,522,881	2,041,292	2,987,443	21,990,079
対前年度増減率(%)	△ 5.2	△ 14.6	△ 15.2	△ 13.9	2.7	△ 7.8
構成比	50.7%	19.5%	6.9%	9.3%	13.6%	100.0%

第7図 事業目的別行政投資額の構成比の推移



(2) 事業主体別にみた事業目的別投資額

事業目的別投資額を事業主体別にみると第8表、第8図①のとおりとなっている。

生活基盤投資の73.9%は市町村が事業主体となって実施しており、都道府県が事業主体となっているもの(21.1%)と合わせると、95.0%が地方公共団体で実施されている。

これに対して産業基盤投資は、国が事業主体のものが51.2%、都道府県が事業主体のものが46.8%と大部分を占め、市町村が事業主体のものは2.0%となっている。

農林水産投資は、都道府県及び市町村が事業主体のものが80.9%を占め、国土保全投資では、その93.5%を国及び都道府県が事業主体となって実施している。

(3) 事業主体別にみた事業目的別投資額の構成比

国、都道府県、市町村の事業主体別にみた事業目的別の投資状況を見ると、第9図①のとおりである。

国が事業主体となって実施した事業では産業基盤投資が48.9%と高い割合となっている。

これに対して、市町村の実施した事業では、生活基盤への投資が80.0%と高い割合になってい

るが、産業基盤、国土保全への投資はそれぞれ0.8%、1.3%と低い割合となっている。

また、事業主体別にみた事業目的別投資額の構成比の推移をみると第10表のとおりである。

国の実施した事業においては、産業基盤投資が、昭和62年度以降50%を超えていたが、平成5年度に50%を割り、平成9年度、平成10年度、平成13年度及び平成14年度を除き40%台が続いている。

都道府県の実施した事業においては、生活基盤投資が産業基盤投資を上回る傾向にあり、平成に入ってから、生活基盤投資が平成12年度と平成13年度を除いて30%台前半で推移している。

市町村の実施した事業においては圧倒的に生活基盤投資が多い。昭和45年度以降、70%台が続いていたが、平成19年度からは、80%以上の割合となっている。

(4) 経費負担別にみた事業目的別投資額

目的別投資額を経費負担別にみると第9表、第8図②のとおりである。

産業基盤投資、国土保全投資では、国費がそれぞれ46.7%、51.4%、都道府県費がそれぞれ48.9%、41.0%となっており、国費と都道府県費でその大部分を占めている。

また、農林水産投資も、国費(47.2%)と都道府県費(33.6%)でその8割を占めている。

一方、生活基盤投資は、市町村費が58.6%と全体の半分以上の割合となっている。

(5) 経費負担別にみた事業目的別投資額の構成比

国、都道府県、市町村の経費負担別にみた事業目的別の投資額の構成比は、第9図②のとおりである。

国費は、生活基盤投資が34.5%、産業基盤投資が28.0%、国土保全投資が14.7%、農林水産投資が10.1%となっている。

都道府県費は、生活基盤投資が32.9%、産業基盤投資が32.2%、国土保全投資が12.8%、農林水産投資が7.8%となっている。

また、市町村費は、生活基盤投資が78.6%を占めるのに対し、農林水産投資が3.5%、産業基盤投資2.3%、国土保全投資1.8%と極端に低い割合となっている。

構成比の推移をみると第11表のとおりである。

第8表 事業主体別にみた事業目的別行政投資額

	行政投資額	対前年度 増減率	構成比
	百万円	%	%
合計	21,990,079	△ 7.8	100.0
国	4,497,059	△ 21.3	20.5
都道府県	7,197,270	△ 5.5	32.7
市町村	10,295,750	△ 2.2	46.8
生活基盤投資	11,146,055	△ 5.2	100.0
国	552,118	△ 31.9	5.0
都道府県	2,356,486	△ 4.6	21.1
市町村	8,237,451	△ 2.8	73.9
産業基盤投資	4,292,407	△ 14.6	100.0
国	2,197,956	△ 19.9	51.2
都道府県	2,010,244	△ 8.1	46.8
市町村	84,208	△ 12.4	2.0
農林水産投資	1,522,881	△ 15.2	100.0
国	290,868	△ 28.8	19.1
都道府県	828,448	△ 10.6	54.4
市町村	403,565	△ 12.3	26.5
国土保全投資	2,041,292	△ 13.9	100.0
国	887,487	△ 18.6	43.5
都道府県	1,021,429	△ 9.9	50.0
市町村	132,377	△ 9.5	6.5
その他の投資	2,987,443	2.7	100.0
国	568,631	△ 14.2	19.0
都道府県	980,663	9.6	32.8
市町村	1,438,149	6.4	48.1

(注) △印は、減少を示す。


第9表 経費負担別にみた事業目的別行政投資額

	行政投資額	対前年度 増減率	構成比
	百万円	%	%
合計	21,990,079	△ 7.8	100.0
国費	7,154,372	△ 14.6	32.5
都道府県費	6,521,533	△ 3.8	29.7
市町村費	8,314,174	△ 4.4	37.8
生活基盤投資	11,146,055	△ 5.2	100.0
国費	2,464,699	△ 15.2	22.1
都道府県費	2,147,811	3.8	19.3
市町村費	6,533,546	△ 3.6	58.6
産業基盤投資	4,292,407	△ 14.6	100.0
国費	2,004,193	△ 18.1	46.7
都道府県費	2,099,252	△ 11.2	48.9
市町村費	188,963	△ 13.0	4.4
農林水産投資	1,522,881	△ 15.2	100.0
国費	719,299	△ 22.0	47.2
都道府県費	511,537	△ 4.0	33.6
市町村費	292,045	△ 14.2	19.2
国土保全投資	2,041,292	△ 13.9	100.0
国費	1,050,032	△ 15.3	51.4
都道府県費	837,567	△ 14.1	41.0
市町村費	153,693	△ 2.4	7.5
その他の投資	2,987,443	2.7	100.0
国費	916,149	5.7	30.7
都道府県費	925,367	10.2	31.0
市町村費	1,145,927	△ 4.7	38.4

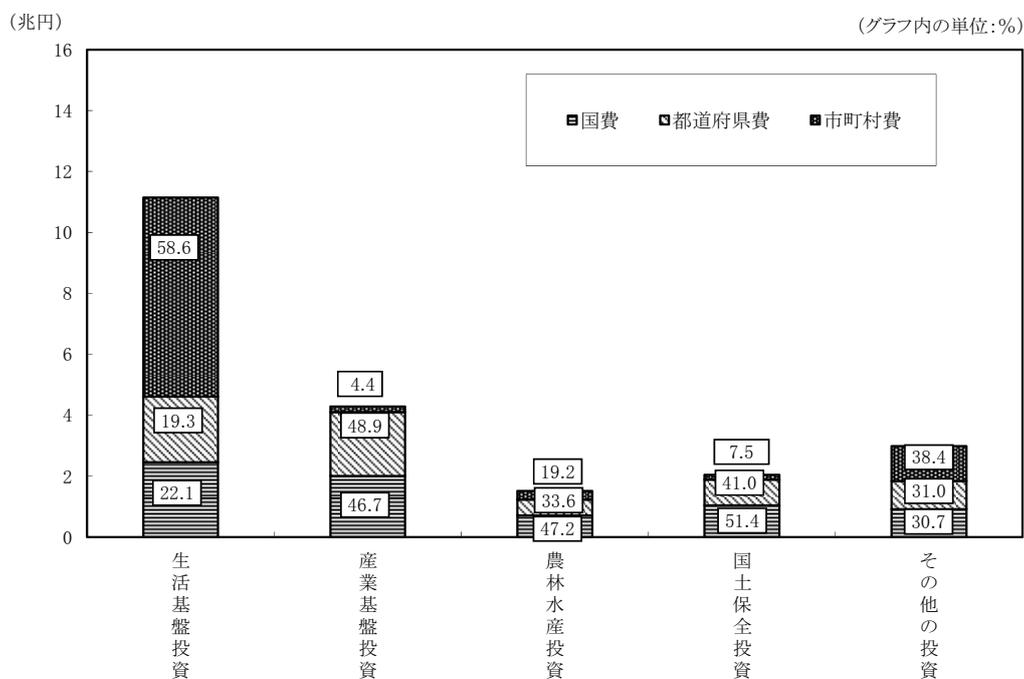
(注) △印は、減少を示す。

第8図 事業主体別・経費負担別にみた事業目的別行政投資額


① 事業主体別にみた事業目的別行政投資額



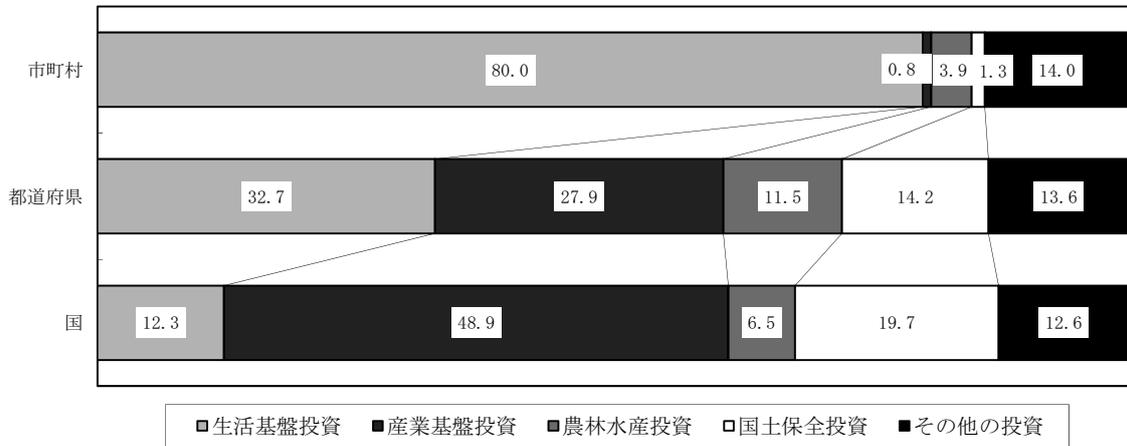
② 経費負担別にみた事業目的別行政投資額



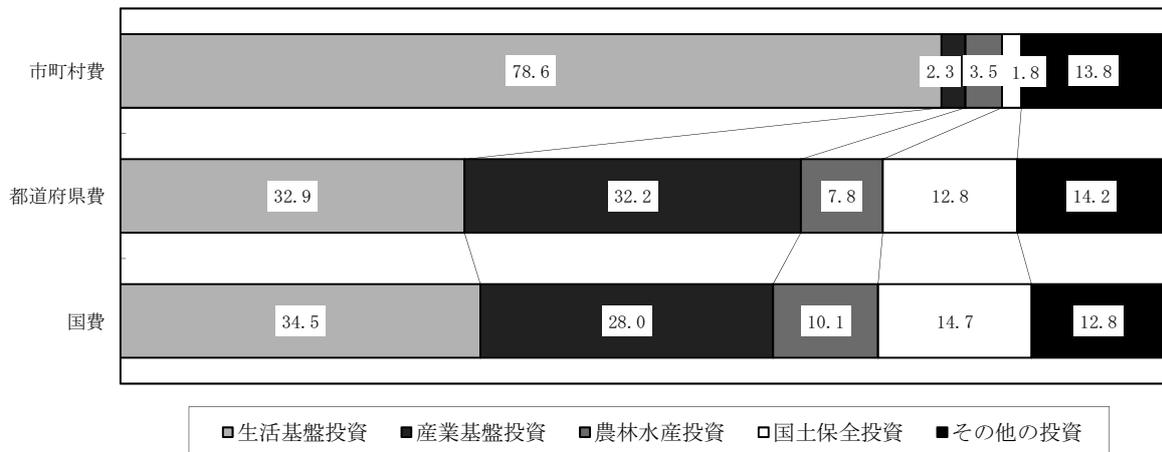
第9図 事業主体別・経費負担別にみた事業目的別行政投資額（構成比・%）



① 事業主体別にみた事業目的別行政投資額（構成比・%）



② 経費負担別にみた事業目的別行政投資額（構成比・%）



(6) 事業主体別・経費負担別にみた事業目的別投資額

目的別に事業主体と経費負担をみると、第12表のとおりである。

ア 生活基盤投資は、市町村が全体の73.9%の事業を実施し、その財源内訳は、市町村費78.4%、国費18.2%、都道府県費3.4%となっている。

また、都道府県は全体の21.1%の事業を実施し、その財源内訳は、都道府県費79.2%、国費17.5%、市町村費3.2%となっている。

国は全体の5.0%の事業を実施し、国費の構成比が99.5%となっている。

イ 産業基盤投資は、国が全体の51.2%、都道府県が全体の46.8%の事業を実施し、市町村の事業は2.0%と少ない。

国の事業では、76.2%が国費、19.1%が都道府県費で実施されている。都道府県の事業では83.5%が都道府県費、15.4%が国費で実施されている。

ウ 農林水産投資は、都道府県が全体の54.4%、市町村が全体の26.5%の事業を実施している。

都道府県の事業は、49.6%が都道府県費、44.7%が国費で実施され、市町村の事業は、57.5%が市町村費、25.6%が国費で実施されている。

エ 国土保全投資は、国の事業と都道府県の事業で全体の93.5%を占めている。

国の事業は、75.5%が国費で実施され、都道府県の事業は、62.8%が都道府県費、35.6%が国費で実施されている。

オ これらを合計した総投資額でみると、国は全体の20.5%の事業を実施し、このうち82.3%が国費で実施されている。

また、都道府県は、全体の32.7%の事業を実施し、その財源は、都道府県費76.1%、国費21.6%となっている。

市町村は、全体の46.8%の事業を実施しており、その財源は、市町村費77.7%、国費18.5%、都道府県費3.9%となっている。

第12表 事業主体別・経費負担別にみた事業目的別行政投資額

(単位:百万円, %)

	合計		生活基盤		産業基盤		農林水産		国土保全		その他の	
	構成比	投資額	構成比	投資額	構成比	投資額	構成比	投資額	構成比	投資額	構成比	投資額
合計	(100.0)	21,990,079	(100.0)	11,146,055	(100.0)	4,292,407	(100.0)	1,522,881	(100.0)	2,041,292	(100.0)	2,987,443
国	100.0	7,154,372	32.5	2,464,699	22.1	2,004,193	46.7	719,299	47.2	1,050,032	51.4	916,149
都道府県	29.7	6,521,533	19.3	2,147,811	48.9	2,099,252	33.6	511,537	33.6	837,567	41.0	925,367
市町村	37.8	8,314,174	58.6	6,533,546	4.4	188,963	19.2	292,045	19.2	153,693	7.5	1,145,927
	(20.5)		(5.0)		(51.2)		(19.1)		(43.5)		(19.0)	
国の実施	100.0	4,497,059	100.0	552,118	100.0	2,197,956	100.0	290,868	100.0	887,487	100.0	568,631
国	82.3	3,701,689	99.5	549,438	76.2	1,674,588	84.6	245,980	84.6	670,078	75.5	561,606
都道府県	14.3	643,723	0.4	2,348	19.1	420,207	11.1	32,286	11.1	182,128	20.5	6,754
市町村	3.4	151,648	0.1	333	4.7	103,160	4.3	12,602	4.3	35,282	4.0	271
	(32.7)		(21.1)		(46.8)		(54.4)		(50.0)		(32.8)	
都道府県の実施	100.0	7,197,270	100.0	2,356,486	100.0	2,010,244	100.0	828,448	100.0	1,021,429	100.0	980,663
国	21.6	1,552,779	17.5	413,118	15.4	310,338	44.7	370,005	44.7	363,440	35.6	95,879
都道府県	76.1	5,477,031	79.2	1,866,905	83.5	1,677,549	49.6	411,244	49.6	641,914	62.8	879,419
市町村	2.3	167,460	3.2	76,463	1.1	22,357	5.7	47,200	5.7	16,075	1.6	5,365
	(46.8)		(73.9)		(2.0)		(26.5)		(6.5)		(48.1)	
市町村の実施	100.0	10,295,750	100.0	8,237,451	100.0	84,208	100.0	403,565	100.0	132,377	100.0	1,438,149
国	18.5	1,899,904	18.2	1,502,143	22.9	19,267	25.6	103,315	25.6	16,515	12.5	258,664
都道府県	3.9	400,780	3.4	278,558	1.8	1,496	16.9	68,007	16.9	13,525	10.2	39,194
市町村	77.7	7,995,067	78.4	6,456,750	75.3	63,445	57.5	232,244	57.5	102,337	77.3	1,140,291

(注) () 内は、事業主体別の構成比である。

Ⅱ 都道府県別行政投資の動向

1. 都道府県別行政投資額

平成 22 年度における都道府県別行政投資額をみると、最高は東京都の 2 兆 4,948 億円（構成比 11.3%）で、以下、北海道 1 兆 5,474 億円（7.0%）、愛知県 9,371 億円（4.3%）、大阪府 9,101 億円（4.1%）、神奈川県 8,915 億円（4.1%）、兵庫県 8,514 億円（3.9%）の順となっている。

一方、投資額の低い都道府県は、香川県 1,551 億円（0.7%）、鳥取県 1,828 億円（0.8%）、徳島県 1,897 億円（0.9%）、滋賀県 1,973 億円（0.9%）、奈良県 2,090 億円（1.0%）である。

都道府県別の行政投資額の対前年度増減をみると、47 都道府県のうち、増加していたところは、石川県（1.4%）、兵庫県（0.5%）である。減少率が大きかったところは、宮城県（27.0%減）、岩手県（18.0%減）、茨城県（16.7%減）、大阪府（14.8%減）、愛知県（13.8%減）となっている（第 13 表参照）。

2. 都道府県別 1 人当たり行政投資額

平成 22 年度における 1 人当たり行政投資額は、全国平均 17 万 1,721 円である（前年度は 18 万 7,105 円）。

都道府県別にみると、島根県が最高で 44 万 4,533 円（全国平均を 100 とした場合の指数 259）で、以下、高知県 32 万 1,446 円（187）、富山県 31 万 4,701 円（183）であり、地方圏（ブロック区分については「ブロック別行政投資の動向」参照）に属するところが多い。

一方、少ない都道府県は、千葉県 9 万 8,364 円（57）、神奈川県 9 万 8,532 円（57）、埼玉県 10 万 2,275 円（60）、大阪府 10 万 2,659 円（60）であり、大都市圏に属するところが多い（第 13 表参照）。

3. 都道府県別可住地単位面積（1 k m²）当たり行政投資額

平成 22 年度における可住地単位面積（1 k m²）当たりの行政投資の状況をみると、全国平均 1 億 7,645 万円である（前年度は 1 億 9,144 万円）。

可住地単位面積当たりの投資額が最も多い都道府県は、東京都 17 億 9,354 万円（全国平均を 100 とした場合の対全国指数 1016）で、以下、大阪府 6 億 9,209 万円（392）、神奈川県 6 億 1,149 万円（347）、京都府 3 億 3,883 万円（192）、沖縄県 3 億 1,973 万円（181）が続き、大都市圏に属するところが多い。

一方、少ない都道府県は、北海道 5,659 万円（32）、福島県 8,330 万円（47）、岩手県 8,480 万円（48）、秋田県 8,760 万円（50）、宮城県 1 億 426 万円（59）であり、地方圏に属するところが多い（第 13 表参照）。

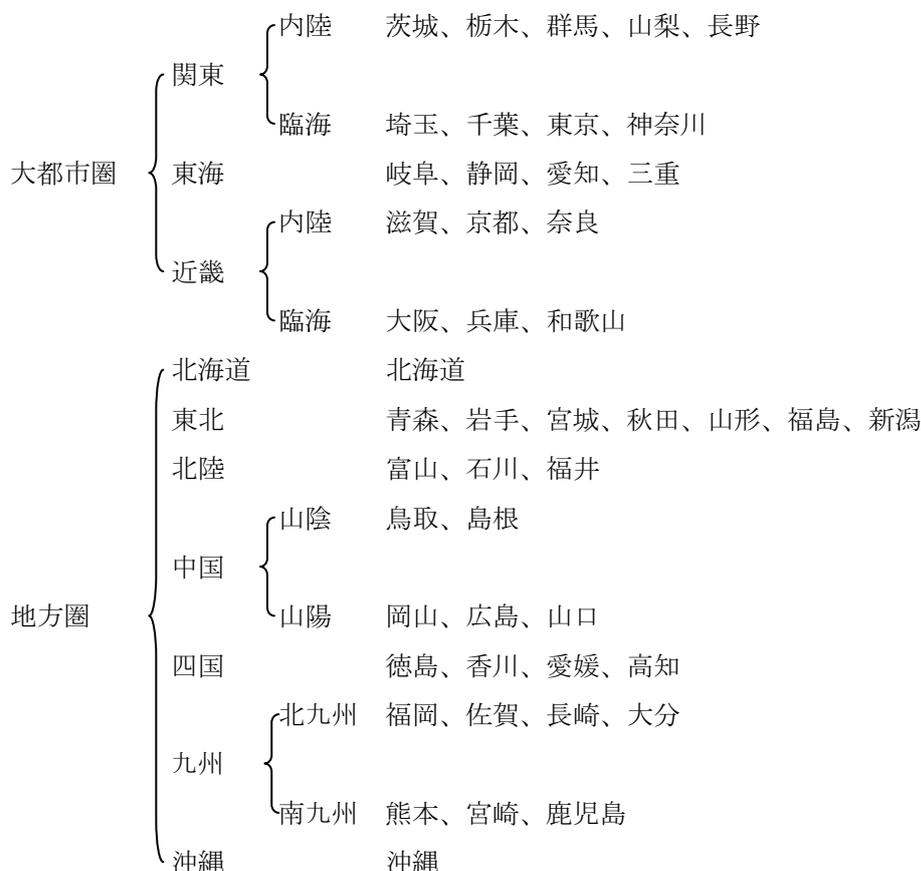
第14表 都道府県別行政投資額の対前年度比

(前年度値=100)

対前年度比	都 道 府 県 名 (比 率)	都道府県数
100以上	石 川 (101.4) 兵 庫 (100.5)	2
100未満 95以上	広 島 (99.9) 富 山 (99.7) 島 根 (99.4) 奈 良 (99.2) 山 梨 (98.6) 三 重 (98.5) 和 歌 山 (98.3) 岡 山 (97.8) 山 口 (97.4) 鳥 取 (97.4) 高 知 (97.4) 愛 媛 (97.3) 福 井 (96.5) 長 野 (96.2) 宮 崎 (95.5) 滋 賀 (95.0)	16
95未満 90以上	大 分 (94.6) 熊 本 (94.5) 徳 島 (94.4) 京 都 (94.3) 神 奈 川 (94.1) 栃 木 (93.9) 東 京 (93.7) 香 川 (93.2) 群 馬 (93.1) 新 潟 (93.1) 埼 玉 (92.8) 沖 縄 (92.2) 千 葉 (91.5) 青 森 (91.3) 北 海 道 (91.2) 鹿 児 島 (91.2) 長 崎 (90.6) 秋 田 (90.4)	18
90未満	佐 賀 (89.9) 山 形 (89.3) 福 岡 (87.9) 岐 阜 (87.7) 静 岡 (87.0) 福 島 (86.9) 愛 知 (86.2) 大 阪 (85.2) 茨 城 (83.3) 岩 手 (82.0) 宮 城 (73.0)	11

Ⅲ ブロック別行政投資の動向

圏域別、地域別のブロック区分は、次のとおりとする。



1. ブロック別行政投資額

(1) ブロック別行政投資額の状況

平成 22 年度のブロック別投資額は第 15 表のとおりである。

総投資額では、関東臨海が 4 兆 7,336 億円で全体の 21.5% を占め、以下、東北が 2 兆 5,122 億円 (11.4%)、東海が 2 兆 2,184 億円 (10.1%)、近畿臨海が 2 兆 241 億円 (9.2%) の順となっている。

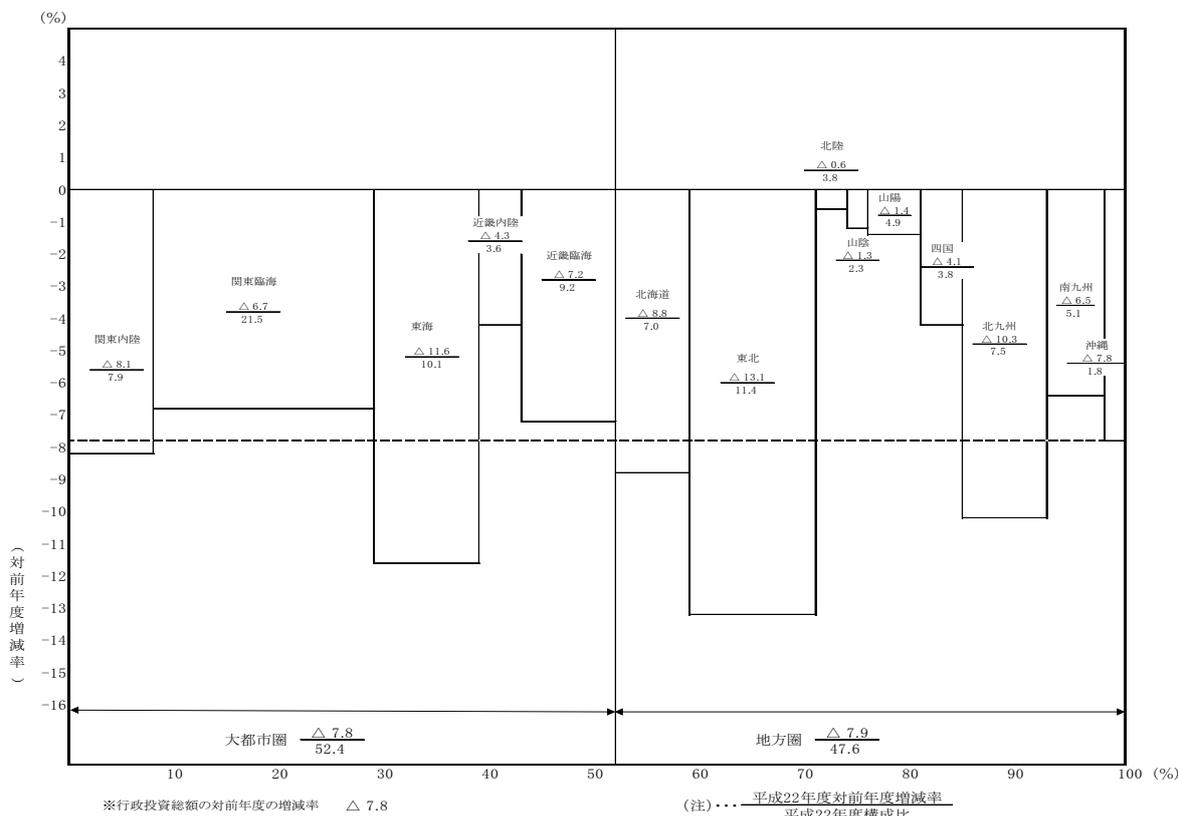
関東臨海をはじめ、全ブロックが対前年度比で減少している。

また、関東、東海、近畿を合わせた大都市圏と、それ以外の地方圏に分けてみると、大都市圏は 11 兆 5,165 億円で全体の 52.4%、地方圏は 10 兆 4,736 億円で全体の 47.6% となっている。

第15表 ブロック別行政投資額

ブロック	区分	総投資額	構成比	対前年度増減率
		百万円	%	%
全	国	21,990,079	100.0	△ 7.8
大	都市圏	11,516,466	52.4	△ 7.8
関	東	6,472,690	29.4	△ 7.0
	うち内陸	1,739,049	7.9	△ 8.1
	臨海	4,733,640	21.5	△ 6.7
東	海	2,218,388	10.1	△ 11.6
近	畿	2,825,389	12.8	△ 6.4
	うち内陸	801,334	3.6	△ 4.3
	臨海	2,024,055	9.2	△ 7.2
地	方圏	10,473,613	47.6	△ 7.9
北	海	1,547,363	7.0	△ 8.8
東	北	2,512,193	11.4	△ 13.1
北	陸	835,973	3.8	△ 0.6
中	国	1,575,657	7.2	△ 1.4
	うち山陰	501,706	2.3	△ 1.3
	うち山陽	1,073,951	4.9	△ 1.4
四	国	838,869	3.8	△ 4.1
九	州	2,771,885	12.6	△ 8.8
	うち北九州	1,647,622	7.5	△ 10.3
	南九州	1,124,262	5.1	△ 6.5
沖	縄	391,674	1.8	△ 7.8

第10図 ブロック別行政投資額の伸び



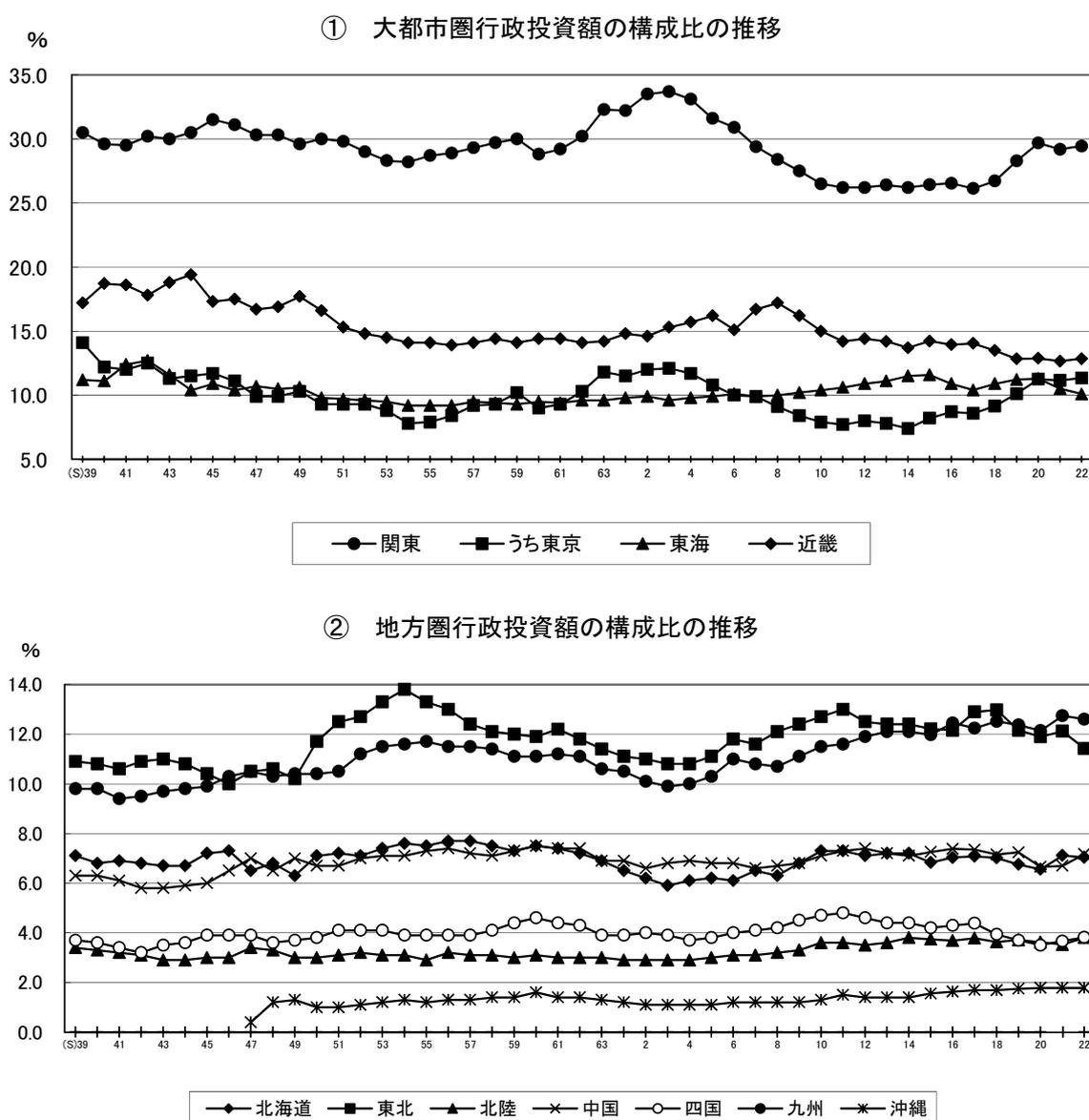
(2) ブロック別行政投資額の構成比の推移

ブロック別行政投資額の推移を構成比で見たものが第 11 図であり、大都市圏では関東の割合が最も高く、地方圏では九州、東北の割合が高くなっている。

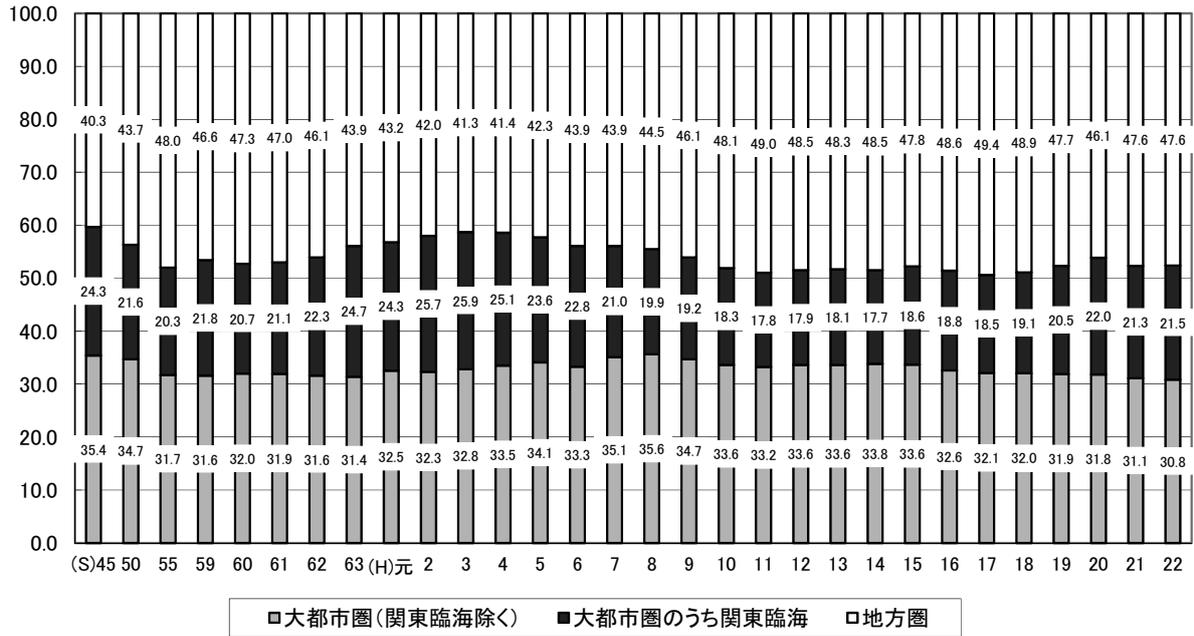
また、大都市圏と地方圏の構成比の推移を表したものが第 12 図、第 13 図である。

昭和 40 年代後半から昭和 50 年代前半にかけては、地方圏の行政投資額の伸びが大きかったことから、大都市圏と地方圏の行政投資額の構成比が縮小する傾向にあったが、昭和 60 年度以降は逆に大都市圏の行政投資額の伸びが大きくなり、地方圏の行政投資の割合は低下した。平成 4 年度以降は、地方圏の行政投資額の割合が再び増加して平成 11 年度には 49.0%となり、平成 12 年度以降は地方圏の行政投資額の割合が緩やかな減少傾向にあった。その後、平成 16 年度、平成 17 年度は 2 年続けて増加となったものの、平成 20 年度まで減少を続け、平成 21 年度に再び増加に転じた。

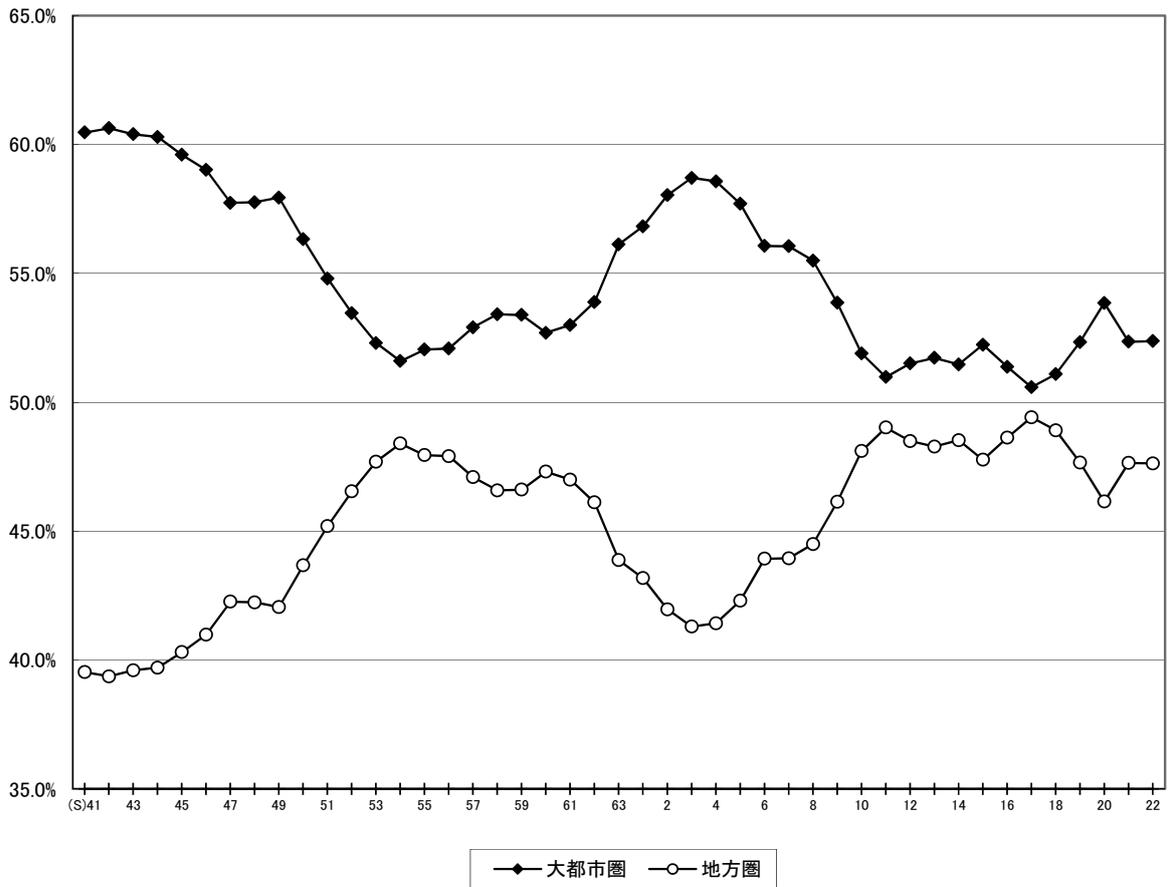
第 11 図 ブロック別行政投資額の構成比



第12図 大都市圏・地方圏行政投資額の構成比の推移



第13図 大都市圏・地方圏行政投資額の構成比の推移



また、平成 22 年度のブロック別行政投資額について事業目的別の構成比をみたものが第 14 図である。

生活基盤投資では、大都市圏で全体の 60.2%の投資が行われ、これは全国総投資額に占める大都市圏の割合より 7.8 ポイント高い。特に、関東臨海、東海、近畿臨海がそれぞれ 27.3%、10.6%、10.3%であり、3 ブロックで全体の 48.2%を占めている。

産業基盤投資では、大都市圏が 45.8%、地方圏が 54.2%となっている。ブロック別では関東臨海(15.1%)、東北(12.2%)、東海(10.4%)の割合が高い。

農林水産投資では、地方圏が 72.9%であり、特に東北(15.3%)、北海道(14.5%)、南九州(11.3%)の 3 ブロックで全体の 41.1%を占めている。

国土保全投資は、大都市圏が 43.1%、地方圏が 56.9%であり、ブロック別では東北(12.9%)、東海(11.3%)、関東臨海(10.2%)の割合が高い。

第14図 行政投資のブロック別構成比

(単位：%)

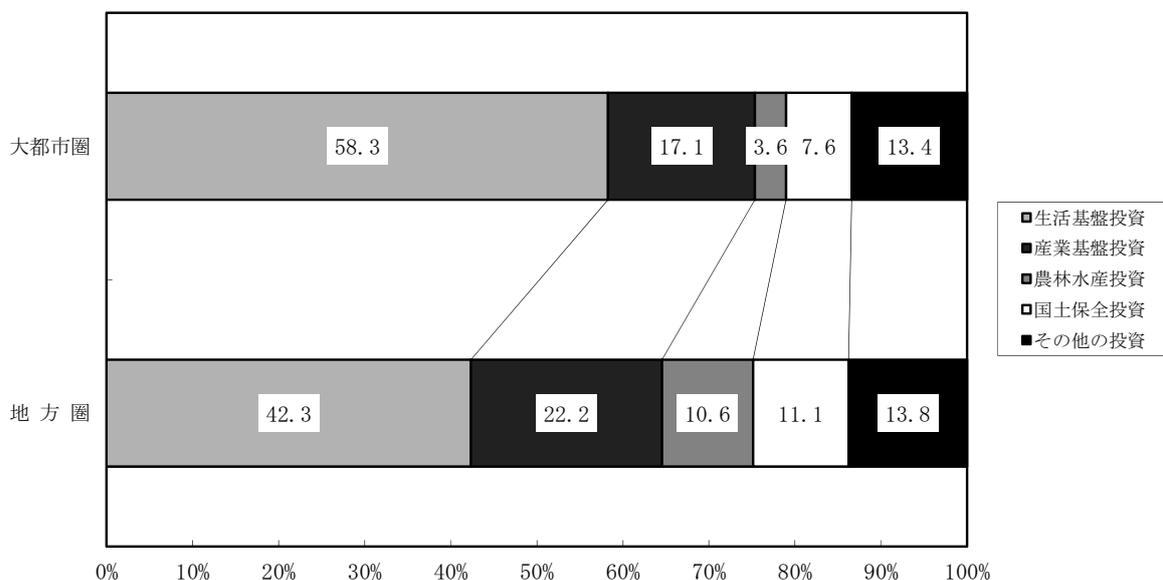
	50														
総投資	大都市圏 52.4							地方圏 47.6							
	関東 29.4			東海 10.1	近畿 12.8		北海道 7.0	東北 11.4	北陸 3.8	中国 7.2		四国 3.8	九州 12.6		沖縄
	内陸 7.9	臨海 21.5			内陸 3.6	臨海 9.2				山陰 2.3	山陽 4.9		北九州 7.5	南九州	
生活 基盤 投資	50														
	大都市圏 60.2							地方圏 39.8							
	関東 35.3			東海 10.6	近畿 14.4		北海道 5.4	東北 10.1	北陸 3.0	中国 6.2		四国 2.9	九州 10.5		沖縄
	内陸 7.9	臨海 27.3			内陸 4.0	臨海 10.3				山陰 1.5	山陽 4.7		北九州 6.7	南九州 3.8	
産業 基盤 投資	50														
	大都市圏 45.8							地方圏 54.2							
	関東 22.9			東海 10.4	近畿 12.5		北海道 8.2	東北 12.2	北陸 3.6	中国 9.0		四国 5.0	九州 13.7		沖縄
	内陸 7.8	臨海 15.1			内陸 4.0	臨海 8.5				山陰 3.3	山陽 5.7		北九州 8.3	南九州 5.4	
農林 水産 投資	50														
	大都市圏 27.1				地方圏 72.9										
	関東 12.3		東海 8.3	近畿 6.5		北海道 14.5	東北 15.3	北陸 5.1	中国 7.8		四国 6.0	九州 20.7		沖縄 3.4	
	内陸 8.0	臨海 4.4		内陸 4.2	臨海 2.3				山陰 3.1	山陽 4.7		北九州 9.4	南九州 11.3		
国土 保全 投資	50														
	大都市圏 43.1							地方圏 56.9							
	関東 20.2			東海 11.3	近畿 11.7		北海道 9.9	東北 12.9	北陸 4.3	中国 8.7		四国 5.2	九州 14.8		沖縄
	内陸 10.1	臨海 10.2			内陸 8.3	臨海 3.4				山陰 4.0	山陽 4.7		北九州 8.7	南九州 6.1	
その 他の 投資	50														
	大都市圏 51.7							地方圏 48.3							
	関東 32.1			東海 7.9	近畿 11.7		北海道 5.7	東北 12.3	北陸 5.9	中国 6.8		四国 3.6	九州 13.0		沖縄
	内陸 6.5	臨海 25.7			内陸 2.5	臨海 9.1				山陰 2.1	山陽 4.7		北九州 7.4	南九州 5.7	

2. ブロック別にみた事業目的別行政投資額の構成比

平成 22 年度における大都市圏、地方圏の事業目的別の行政投資額をみると、大都市圏では、生活基盤投資が 58.3%と高い割合になっている。一方、農林水産投資、国土保全投資は、それぞれ 3.6%、7.6%と低い割合になっている。

地方圏では、大都市圏と同じく生活基盤投資が 42.3%と最も高い割合となっているが、大都市圏と比較すると低い割合になっている。一方、産業基盤投資、農林水産投資、国土保全投資は、それぞれ 22.2%、10.6%、11.1%といずれも大都市圏より高い割合となっている(第 15 図参照)。

第 15 図 大都市圏・地方圏の事業目的別行政投資額の割合



3. 事業目的別にみたブロック別 1 人当たり行政投資額

(1) 事業目的別にみたブロック別 1 人当たりの行政投資の状況

平成 22 年度における事業目的別にみたブロック別 1 人当たりの行政投資の状況を、全国平均を 100 とした指数でみたのが第 16 図である。この図から目的別 1 人当たりの投資額の高いブロックは、

総投資額 山 陰 (224)、北 海 道 (164)、沖 縄 (164)

生活基盤投資 沖 縄 (153)、山 陰 (146)、北 陸 (127)

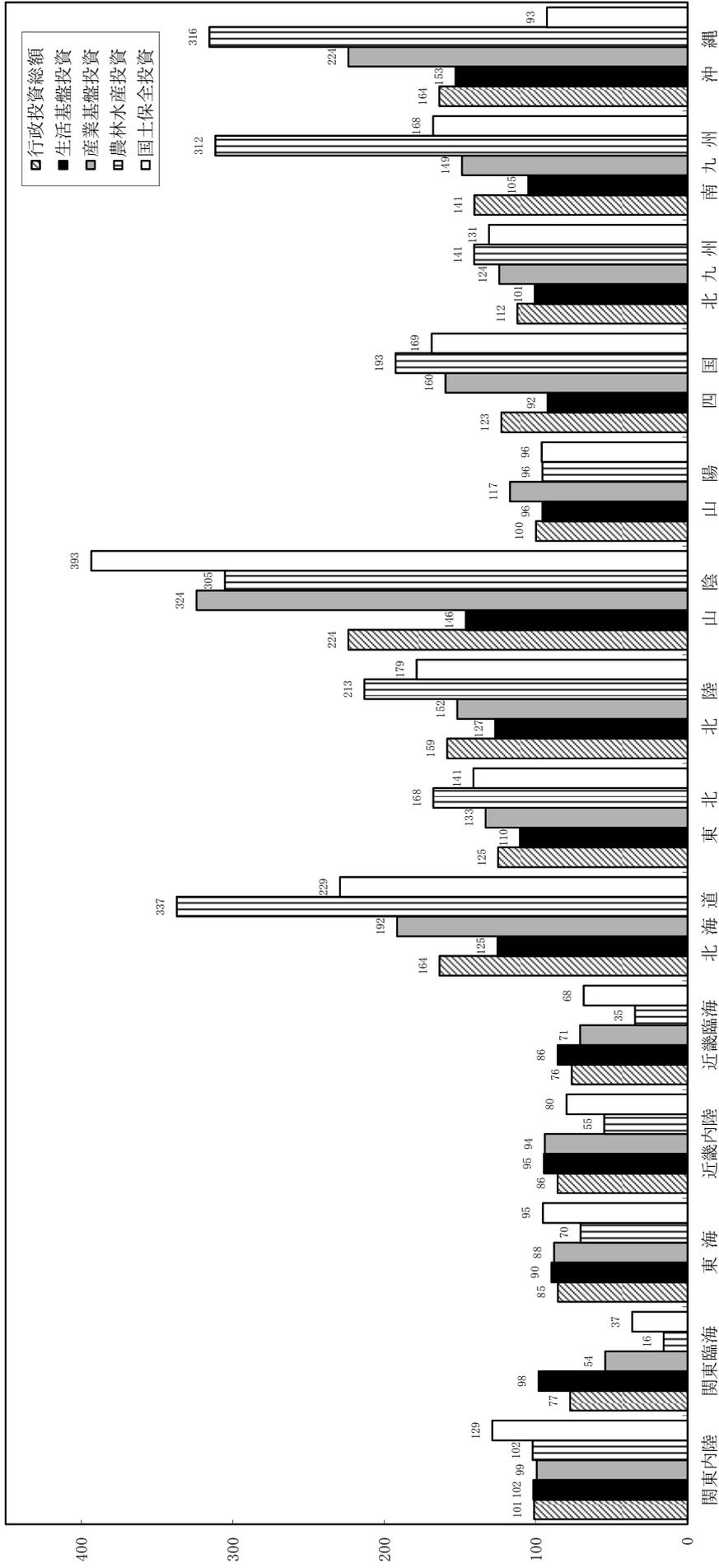
産業基盤投資 山 陰 (324)、沖 縄 (224)、北 海 道 (192)

農林水産投資 北 海 道 (337)、沖 縄 (316)、南 九 州 (312)

国土保全投資 山 陰 (393)、北 海 道 (229)、北 陸 (179)

となっている。

第16図 事業目的別にみたブロック別1人当たり行政投資額（全国平均=100）

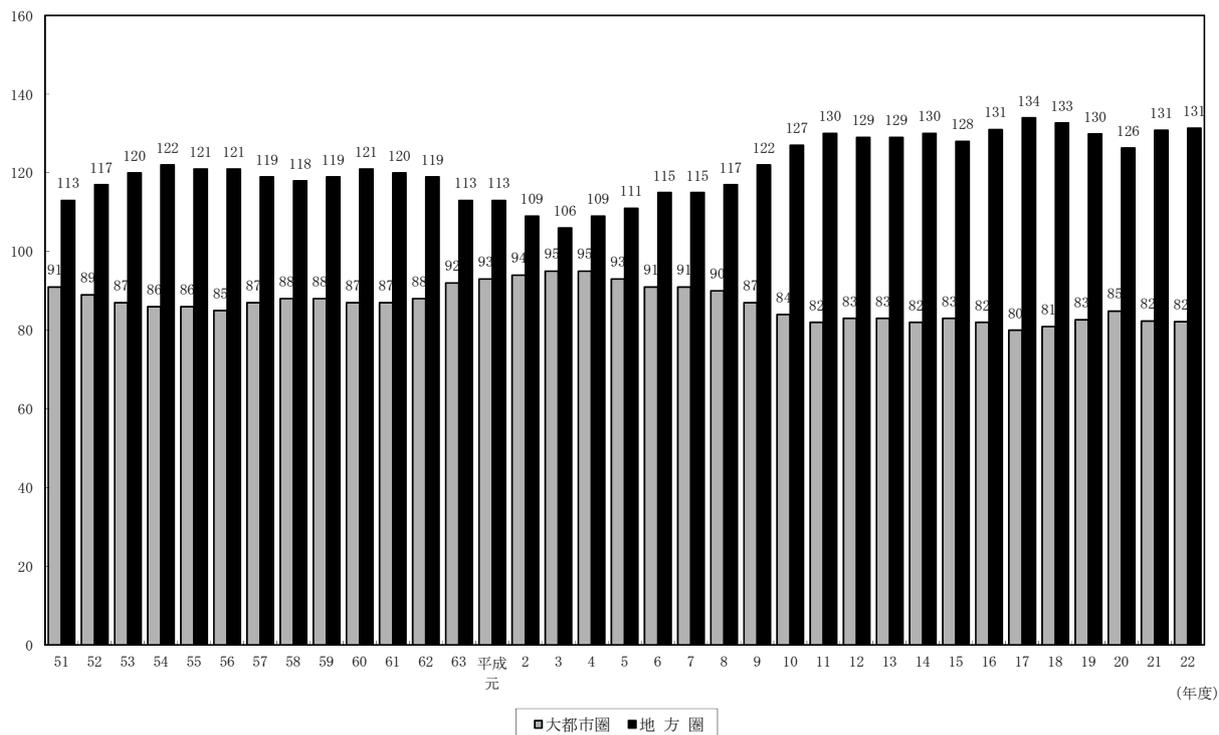


(2) 大都市圏・地方圏別の1人当たりの行政投資額の推移（指数）

大都市圏・地方圏別の1人当たり行政投資額の推移を、全国平均を100（平均171,721円）とした指数でみたのが第17図である。

1人当たりの行政投資額では、地方圏が大都市圏を上回っており、平成22年度は地方圏平均131（225,611円）、大都市圏平均82（141,074円）となっている。

第17図 大都市圏・地方圏別の1人当たり行政投資額の推移（指数）（全国平均＝100）



4. 事業目的別にみたブロック別可住地単位面積（1 km²）当たり行政投資額

(1) 事業目的別にみたブロック別可住地単位面積当たり投資額


平成22年度における事業目的別にみたブロック別可住地単位面積当たりの行政投資の状況を、全国平均を100とした指数でみたのが第18図である。

目的別可住地単位面積当たりの投資額の高いブロックは、

総投資額	関東臨海（300）、近畿臨海（221）、沖縄（181）
生活基盤投資	関東臨海（381）、近畿臨海（249）、沖縄（169）
産業基盤投資	沖縄（248）、関東臨海（211）、近畿臨海（205）
農林水産投資	沖縄（349）、南九州（180）、山陰（176）
国土保全投資	山陰（227）、近畿臨海（199）、東海（145）

となっている。

第18図 事業目的別にみたブロック別可住地単位面積当たり行政投資額（全国平均=100）

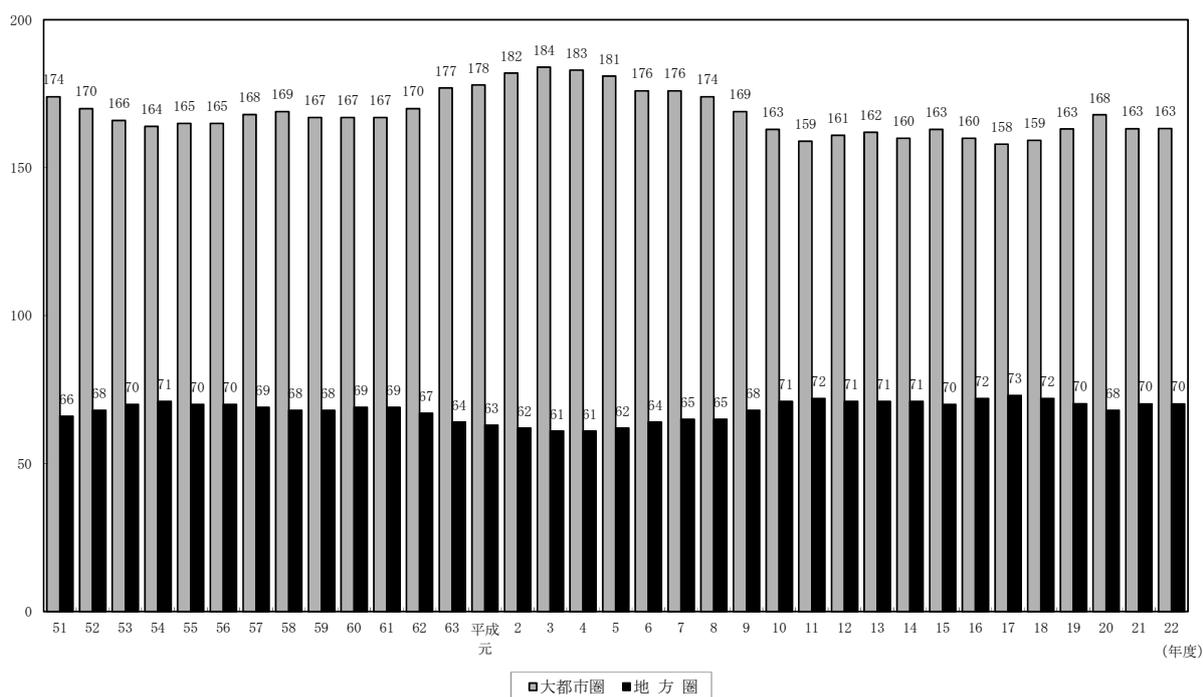


(2) 大都市圏・地方圏別の可住地単位面積当たりの投資額の推移(指数)

大都市圏・地方圏別の可住地単位面積当たりの行政投資額の推移を、全国平均を100(全国平均1億7,645万円)とした指数でみたのが第19図である。

平成22年度の可住地単位面積当たりの行政投資額は、大都市圏平均が163(2億8,810万円)と、地方圏平均の70(1億2,377万円)を大きく上回っている。

第19図 大都市圏・地方圏別の可住地単位面積当たり行政投資額の推移(指数) (全国平均=100)



(単位：百万円)

14	15	16	17	18	19	20	21	22
10,588,198	9,173,496	7,352,378	6,930,606	6,680,336	6,479,432	6,175,653	6,519,918	5,746,031
4,417,471	3,774,500	2,316,069	2,206,228	2,207,092	2,203,159	2,085,573	2,103,243	1,697,421
3,680,430	3,122,879	2,929,946	2,765,034	2,625,779	2,491,748	2,397,588	2,588,733	2,338,176
2,490,296	2,276,116	2,106,364	1,959,344	1,847,464	1,784,525	1,692,491	1,827,942	1,710,433
748,156	658,007	608,731	532,010	496,502	471,930	514,017	571,391	525,398
340,396	324,265	304,757	274,418	252,848	241,877	257,869	287,844	284,927
228,589	196,401	182,594	150,478	140,141	129,485	147,855	178,374	140,638
179,171	137,341	121,380	107,114	103,514	100,568	108,292	105,173	99,833
269,978	232,749	189,251	174,169	206,865	314,723	346,443	366,375	236,772
205,062	180,874	124,364	127,899	172,495	282,350	313,959	340,877	218,224
54,814	43,414	58,482	34,261	29,697	25,722	27,809	21,906	17,461
10,102	8,461	6,406	12,009	4,672	6,650	4,675	3,592	1,087
3,522,217	3,057,993	2,573,206	2,529,518	2,432,657	2,299,032	2,172,275	2,371,304	2,041,292
1,757,338	1,604,279	1,322,964	1,318,709	1,267,084	1,215,602	1,143,300	1,239,053	1,050,032
1,558,467	1,270,245	1,090,106	1,060,750	1,031,945	954,901	902,446	974,854	837,567
206,412	183,469	160,135	150,059	133,628	128,529	126,529	157,397	153,693
3,064,955	2,696,250	2,362,364	2,130,983	1,964,691	1,759,807	1,646,597	1,795,258	1,522,881
1,334,061	1,284,368	1,132,814	1,045,764	984,321	898,373	845,972	922,015	719,299
1,097,879	846,402	740,943	665,326	612,194	541,919	496,861	532,979	511,537
633,016	565,481	488,607	419,893	368,176	319,515	303,764	340,264	292,045
1,505,854	1,407,276	1,291,673	1,051,828	978,407	955,535	964,077	968,024	861,668
917,895	896,346	844,383	634,378	595,658	576,556	573,823	575,542	472,101
230,577	203,450	186,223	175,820	172,834	170,444	177,022	178,061	177,656
357,381	307,479	261,067	241,631	209,915	208,535	213,232	214,420	211,911
1,745,075	1,593,054	1,452,417	1,392,335	1,362,363	1,324,462	1,291,374	1,304,248	1,085,385
301,604	317,843	271,741	272,188	281,972	269,271	266,620	286,041	212,686
396,521	323,789	320,403	306,181	278,025	277,621	259,953	278,677	225,062
1,046,950	951,422	860,273	813,966	802,367	777,570	764,801	739,529	647,638
1,272,133	775,247	751,638	730,166	635,161	577,161	533,538	576,594	550,765
170,881	119,617	120,330	120,803	107,747	90,398	65,780	71,310	83,596
82,117	65,616	58,767	64,502	50,349	50,381	42,293	50,201	54,468
1,019,135	590,014	572,540	544,861	477,066	436,382	425,465	455,082	412,702
1,700,307	1,532,377	1,183,616	1,049,354	978,948	837,227	849,807	968,226	1,163,574
392,042	462,823	257,169	205,858	166,716	121,729	130,463	124,634	112,837
456,195	318,555	267,773	261,558	272,819	194,530	208,753	284,522	465,686
852,070	750,999	658,674	581,938	539,413	520,967	510,592	559,071	585,051
2,597,980	2,428,967	1,977,268	1,885,845	1,817,528	1,839,032	1,843,919	2,360,132	2,323,513
720,912	692,247	350,360	406,618	421,447	508,672	517,799	799,918	727,240
459,160	466,396	424,939	378,121	377,750	326,265	296,400	341,344	337,660
1,417,907	1,270,323	1,201,969	1,101,106	1,018,331	1,004,095	1,029,719	1,218,871	1,258,613

第3-2表 経費負担別にみた主要事業別投資額の推移（構成比）

区 分		年 度									
		平成6	7	8	9	10	11	12	13		
道	路	100.0	100.0	100.0	100.0	100.0	100.0	100.0	100.0		
	国	38.6	38.0	38.9	39.7	41.3	42.0	43.3	42.3		
	都道府県	33.7	35.0	34.4	33.7	33.6	33.5	32.6	33.3		
市	町	村	27.7	27.0	26.7	26.6	25.1	24.5	24.1	24.3	
港	湾	100.0	100.0	100.0	100.0	100.0	100.0	100.0	100.0		
	国	40.6	40.9	41.0	42.3	43.6	44.4	49.1	47.8		
	都道府県	35.3	35.5	34.5	34.2	33.3	32.8	29.5	29.3		
市	町	村	24.0	23.5	24.5	23.5	23.2	22.7	21.3	22.9	
空	港	100.0	100.0	100.0	100.0	100.0	100.0	100.0	100.0		
	国	82.1	84.4	83.2	75.1	80.4	75.0	78.4	80.8		
	都道府県	16.6	14.9	15.9	23.9	18.8	24.3	20.8	18.5		
市	町	村	1.3	0.7	0.9	1.0	0.8	0.7	0.8	0.6	
国	土	保	100.0	100.0	100.0	100.0	100.0	100.0	100.0		
	国	費	45.2	46.6	46.0	46.4	48.7	50.1	50.5	47.1	
	都道府県	費	46.4	45.8	46.3	46.1	44.7	44.1	43.5	46.8	
市	町	村	8.3	7.6	7.7	7.5	6.6	5.9	6.0	6.0	
農	林	水	100.0	100.0	100.0	100.0	100.0	100.0	100.0		
	国	産	費	45.5	45.9	45.1	44.7	47.0	46.8	47.2	47.0
	都道府県	費	31.1	31.9	32.4	33.6	32.0	32.4	32.4	32.6	
市	町	村	23.4	22.3	22.6	21.7	21.0	20.8	20.4	20.4	
住	宅	100.0	100.0	100.0	100.0	100.0	100.0	100.0	100.0		
	国	費	64.4	61.3	60.6	61.6	60.5	59.4	63.4	63.7	
	都道府県	費	17.7	19.4	17.8	17.6	17.0	17.2	15.3	14.6	
市	町	村	17.9	19.3	21.6	20.9	22.5	23.3	21.3	21.6	
都	市	計	100.0	100.0	100.0	100.0	100.0	100.0	100.0		
	国	画	費	13.2	16.8	15.5	16.1	18.2	19.1	17.1	17.8
	都道府県	費	24.6	25.0	24.1	23.6	24.4	25.1	23.6	21.5	
市	町	村	62.1	58.1	60.4	60.3	57.3	55.8	59.3	60.8	
環	境	衛	100.0	100.0	100.0	100.0	100.0	100.0	100.0		
	国	生	費	11.2	12.9	13.0	13.7	13.6	17.2	20.1	21.0
	都道府県	費	10.1	10.8	15.6	15.4	13.9	10.2	6.4	5.9	
市	町	村	78.7	76.3	71.4	70.9	72.4	72.6	73.5	73.1	
厚	生	福	100.0	100.0	100.0	100.0	100.0	100.0	100.0		
	国	祉	費	25.7	29.7	26.3	25.2	26.6	30.6	32.3	28.2
	都道府県	費	24.1	23.5	24.2	24.4	25.5	20.0	21.2	21.0	
市	町	村	50.2	46.9	49.5	50.4	47.9	49.4	46.6	50.8	
文	教	施	100.0	100.0	100.0	100.0	100.0	100.0	100.0		
	国	設	費	17.5	20.6	19.1	16.3	22.0	25.2	23.5	23.8
	都道府県	費	23.3	22.3	24.1	25.9	24.5	22.0	21.3	20.0	
市	町	村	59.2	57.1	56.8	57.7	53.5	52.8	55.2	56.2	

(單位：%)

14	15	16	17	18	19	20	21	22
100.0	100.0	100.0	100.0	100.0	100.0	100.0	100.0	100.0
41.7	41.1	31.5	31.8	33.0	34.0	33.8	32.3	29.5
34.8	34.0	39.9	39.9	39.3	38.5	38.8	39.7	40.7
23.5	24.8	28.6	28.3	27.7	27.5	27.4	28.0	29.8
100.0	100.0	100.0	100.0	100.0	100.0	100.0	100.0	100.0
45.5	49.3	50.1	51.6	50.9	51.3	50.2	50.4	54.2
30.6	29.8	30.0	28.3	28.2	27.4	28.8	31.2	26.8
23.9	20.9	19.9	20.1	20.8	21.3	21.1	18.4	19.0
100.0	100.0	100.0	100.0	100.0	100.0	100.0	100.0	100.0
76.0	77.7	65.7	73.4	83.4	89.7	90.6	93.0	92.2
20.3	18.7	30.9	19.7	14.4	8.2	8.0	6.0	7.4
3.7	3.6	3.4	6.9	2.3	2.1	1.3	1.0	0.5
100.0	100.0	100.0	100.0	100.0	100.0	100.0	100.0	100.0
49.9	52.5	51.4	52.1	52.1	52.9	52.6	52.3	51.4
44.2	41.5	42.4	41.9	42.4	41.5	41.5	41.1	41.0
5.9	6.0	6.2	5.9	5.5	5.6	5.8	6.6	7.5
100.0	100.0	100.0	100.0	100.0	100.0	100.0	100.0	100.0
43.5	47.6	48.0	49.1	50.1	51.0	51.4	51.4	47.2
35.8	31.4	31.4	31.2	31.2	30.8	30.2	29.7	33.6
20.7	21.0	20.7	19.7	18.7	18.2	18.4	19.0	19.2
100.0	100.0	100.0	100.0	100.0	100.0	100.0	100.0	100.0
61.0	63.7	65.4	60.3	60.9	60.3	59.5	59.5	54.8
15.3	14.5	14.4	16.7	17.7	17.8	18.4	18.4	20.6
23.7	21.8	20.2	23.0	21.5	21.8	22.1	22.2	24.6
100.0	100.0	100.0	100.0	100.0	100.0	100.0	100.0	100.0
17.3	20.0	18.7	19.5	20.7	20.3	20.6	21.9	19.6
22.7	20.3	22.1	22.0	20.4	21.0	20.1	21.4	20.7
60.0	59.7	59.2	58.5	58.9	58.7	59.2	56.7	59.7
100.0	100.0	100.0	100.0	100.0	100.0	100.0	100.0	100.0
13.4	15.4	16.0	16.5	17.0	15.7	12.3	12.4	15.2
6.5	8.5	7.8	8.8	7.9	8.7	7.9	8.7	9.9
80.1	76.1	76.2	74.6	75.1	75.6	79.7	78.9	74.9
100.0	100.0	100.0	100.0	100.0	100.0	100.0	100.0	100.0
23.1	30.2	21.7	19.6	17.0	14.5	15.4	12.9	9.7
26.8	20.8	22.6	24.9	27.9	23.2	24.6	29.4	40.0
50.1	49.0	55.6	55.5	55.1	62.2	60.1	57.7	50.3
100.0	100.0	100.0	100.0	100.0	100.0	100.0	100.0	100.0
27.7	28.5	17.7	21.6	23.2	27.7	28.1	33.9	31.3
17.7	19.2	21.5	20.1	20.8	17.7	16.1	14.5	14.5
54.6	52.3	60.8	58.4	56.0	54.6	55.8	51.6	54.2

6	7	8	9	10	11	12	13	14
47,828,735	50,894,394	49,126,662	45,837,879	47,261,306	44,743,778	41,391,349	38,449,163	36,007,311
9,890,190	10,996,298	10,402,497	9,862,966	11,037,879	10,750,122	10,439,397	9,594,187	9,280,076
16,493,231	17,798,925	16,977,498	15,941,113	16,289,857	15,177,737	13,741,718	12,576,346	11,536,367
21,445,315	22,099,171	21,746,668	20,033,800	19,933,569	18,815,919	17,210,234	16,278,629	15,190,868
23,658,637	24,493,497	23,831,089	22,373,038	22,682,824	21,020,679	19,222,255	18,003,949	16,952,402
2,153,173	2,198,333	1,871,742	1,666,273	1,751,367	1,622,625	1,601,191	1,369,828	1,382,400
5,313,798	5,767,232	5,483,191	5,190,180	5,316,143	4,669,129	4,083,602	3,693,674	3,514,499
16,191,666	16,527,932	16,476,156	15,516,585	15,615,314	14,728,924	13,537,463	12,940,447	12,055,503
9,107,231	9,757,532	9,879,089	9,402,829	10,218,013	9,468,005	9,154,507	8,584,832	8,314,494
4,597,564	4,955,907	5,076,806	4,930,456	5,573,421	5,128,240	5,191,662	4,846,731	4,823,522
4,250,451	4,519,408	4,527,723	4,227,510	4,403,258	4,103,708	3,765,314	3,556,756	3,319,661
259,216	282,216	274,559	244,864	241,334	236,057	197,531	181,344	171,311
4,395,181	4,813,853	4,715,928	4,364,219	4,291,261	4,086,373	3,752,507	3,454,246	3,064,955
571,339	652,948	643,092	569,137	590,732	580,761	577,251	545,408	490,450
2,256,348	2,583,127	2,516,789	2,446,340	2,395,334	2,284,105	2,105,284	1,946,977	1,713,022
1,567,494	1,577,777	1,556,048	1,348,741	1,305,196	1,221,507	1,069,973	961,860	861,483
4,180,435	4,452,260	4,275,128	4,020,779	4,431,004	4,453,558	4,053,598	3,691,996	3,522,217
1,216,964	1,392,157	1,339,773	1,273,300	1,505,983	1,629,829	1,475,682	1,392,934	1,455,461
2,557,846	2,657,403	2,547,694	2,390,459	2,581,476	2,517,518	2,291,177	2,040,256	1,829,282
405,625	402,700	387,661	357,020	343,546	306,211	286,739	258,806	237,474
6,487,252	7,377,253	6,425,429	5,677,013	5,638,203	5,715,162	5,208,482	4,714,139	4,153,243
1,351,149	1,796,952	1,471,084	1,423,800	1,616,377	1,788,667	1,593,611	1,439,285	1,128,243
2,114,789	2,271,755	1,902,101	1,686,623	1,593,647	1,603,276	1,496,342	1,338,682	1,159,903
3,021,314	3,308,545	3,052,244	2,566,590	2,428,180	2,323,219	2,118,529	1,936,172	1,865,096

(単位：%)

10	11	12	13	14	15	16	17	18	19	20	21	22
100.0	100.0	100.0	100.0	100.0	100.0	100.0	100.0	100.0	100.0	100.0	100.0	100.0
23.4	24.0	25.2	25.0	25.8	24.7	20.5	20.8	22.0	23.7	24.0	24.0	20.5
34.5	33.9	33.2	32.7	32.0	33.0	34.4	34.6	33.9	32.6	31.8	31.9	32.7
42.2	42.1	41.6	42.3	42.2	42.3	45.1	44.7	44.1	43.7	44.2	44.1	46.8
100.0	100.0	100.0	100.0	100.0	100.0	100.0	100.0	100.0	100.0	100.0	100.0	100.0
7.7	7.7	8.3	7.6	8.2	9.0	6.8	6.0	6.2	6.9	6.8	6.9	5.0
23.4	22.2	21.2	20.5	20.7	21.4	21.7	21.9	21.5	20.9	21.0	21.0	21.1
68.8	70.1	70.4	71.9	71.1	69.6	71.5	72.1	72.3	72.2	72.2	72.1	73.9
100.0	100.0	100.0	100.0	100.0	100.0	100.0	100.0	100.0	100.0	100.0	100.0	100.0
54.5	54.2	56.7	56.5	58.0	55.2	48.2	49.5	52.4	55.5	55.9	54.6	51.2
43.1	43.3	41.1	41.4	39.9	42.7	49.4	48.1	45.4	42.5	41.8	43.5	46.8
2.4	2.5	2.2	2.1	2.1	2.1	2.5	2.4	2.1	2.0	2.2	1.9	2.0
100.0	100.0	100.0	100.0	100.0	100.0	100.0	100.0	100.0	100.0	100.0	100.0	100.0
13.8	14.2	15.4	15.8	16.0	16.8	18.0	20.2	21.6	23.0	22.8	22.8	19.1
55.8	55.9	56.1	56.4	55.9	55.0	55.1	54.7	54.4	53.9	53.3	51.6	54.4
30.4	29.9	28.5	27.8	28.1	28.2	26.9	25.1	24.1	23.0	24.0	25.6	26.5
100.0	100.0	100.0	100.0	100.0	100.0	100.0	100.0	100.0	100.0	100.0	100.0	100.0
34.0	36.6	36.4	37.7	41.3	41.0	38.9	39.7	40.5	42.2	43.5	46.0	43.5
58.3	56.5	56.5	55.3	51.9	52.0	53.8	53.4	52.9	51.3	49.8	47.8	50.0
7.8	6.9	7.1	7.0	6.7	7.0	7.3	6.9	6.5	6.5	6.7	6.2	6.5
100.0	100.0	100.0	100.0	100.0	100.0	100.0	100.0	100.0	100.0	100.0	100.0	100.0
28.7	31.3	30.6	30.5	27.2	23.6	18.0	17.9	18.8	20.8	23.6	22.8	19.0
28.3	28.1	28.7	28.4	27.9	30.7	32.0	33.9	34.7	33.0	30.6	30.8	32.8
43.1	40.7	40.7	41.1	44.9	45.7	50.1	48.2	46.5	46.2	45.8	46.5	48.1

(単位：百万円)

6	7	8	9	10	11	12	13	14
47,828,735	50,894,394	49,126,662	45,837,879	47,261,306	44,743,778	41,391,349	38,449,163	36,007,311
16,368,137	18,051,584	17,167,295	15,922,098	17,431,834	17,125,288	15,967,298	14,584,493	13,115,653
13,403,990	14,406,537	13,858,229	12,978,421	13,136,909	12,155,237	11,072,138	10,298,859	10,016,105
18,056,609	18,436,273	18,101,138	16,937,360	16,692,563	15,463,253	14,351,913	13,565,811	12,875,553
23,658,637	24,493,497	23,831,089	22,373,038	22,682,824	21,020,679	19,222,255	18,003,949	16,952,402
5,667,140	6,129,694	5,682,173	5,147,692	5,594,125	5,446,833	4,930,623	4,595,915	4,024,526
4,395,171	4,615,111	4,475,240	4,217,776	4,147,055	3,563,320	3,142,327	2,813,741	2,880,752
13,596,326	13,748,693	13,673,676	13,007,570	12,941,644	12,010,526	11,149,306	10,594,294	10,047,124
9,107,231	9,757,532	9,879,089	9,402,829	10,218,013	9,468,005	9,154,507	8,584,832	8,314,494
4,924,616	5,105,282	5,289,410	5,098,634	5,598,043	5,212,050	5,222,469	4,841,897	4,614,293
3,746,303	4,144,775	4,126,897	3,886,407	4,171,101	3,834,505	3,565,293	3,393,024	3,358,874
436,312	507,475	462,782	417,789	448,869	421,450	366,745	349,911	341,327
4,395,181	4,813,853	4,715,928	4,364,219	4,291,261	4,086,373	3,752,507	3,454,246	3,064,955
2,000,757	2,207,669	2,125,496	1,950,916	2,015,728	1,912,917	1,771,013	1,622,207	1,334,061
1,365,129	1,533,808	1,525,707	1,464,362	1,375,023	1,325,465	1,216,700	1,125,816	1,097,879
1,029,295	1,072,376	1,064,725	948,941	900,510	847,991	764,794	706,223	633,016
4,180,435	4,452,260	4,275,128	4,020,779	4,431,004	4,453,558	4,053,598	3,691,996	3,522,217
1,890,249	2,074,081	1,966,228	1,866,152	2,158,329	2,229,800	2,047,712	1,740,350	1,757,338
1,941,474	2,038,140	1,980,763	1,851,950	1,980,787	1,962,954	1,761,647	1,728,594	1,558,467
348,712	340,038	328,137	302,677	291,889	260,803	244,239	223,052	206,412
6,487,252	7,377,253	6,425,429	5,677,013	5,638,203	5,715,162	5,208,482	4,714,139	4,153,243
1,885,375	2,534,858	2,103,989	1,858,704	2,065,609	2,323,688	1,995,482	1,784,125	1,385,435
1,955,913	2,074,703	1,749,622	1,557,925	1,462,943	1,468,992	1,386,171	1,237,684	1,120,134
2,645,964	2,767,691	2,571,818	2,260,384	2,109,651	1,922,483	1,826,829	1,692,331	1,647,674

(単位：%)

10	11	12	13	14	15	16	17	18	19	20	21	22
100.0	100.0	100.0	100.0	100.0	100.0	100.0	100.0	100.0	100.0	100.0	100.0	100.0
36.9	38.3	38.6	37.9	36.4	37.7	33.3	34.3	34.4	35.3	35.2	35.1	32.5
27.8	27.2	26.7	26.8	27.8	27.0	28.8	28.7	29.1	28.3	27.9	28.4	29.7
35.3	34.6	34.7	35.3	35.8	35.3	37.9	37.0	36.5	36.4	36.9	36.4	37.8
100.0	100.0	100.0	100.0	100.0	100.0	100.0	100.0	100.0	100.0	100.0	100.0	100.0
24.7	25.9	25.7	25.5	23.7	26.4	23.8	23.1	23.1	23.7	24.0	24.7	22.1
18.3	17.0	16.3	15.6	17.0	16.5	17.1	17.7	17.8	17.3	17.4	17.6	19.3
57.1	57.1	58.0	58.8	59.3	57.1	59.1	59.3	59.1	59.0	58.6	57.7	58.6
100.0	100.0	100.0	100.0	100.0	100.0	100.0	100.0	100.0	100.0	100.0	100.0	100.0
54.8	55.0	57.0	56.4	55.5	55.6	45.0	46.2	47.7	49.9	50.0	48.7	46.7
40.8	40.5	38.9	39.5	40.4	40.5	50.0	48.9	47.6	45.4	45.3	47.0	48.9
4.4	4.5	4.0	4.1	4.1	3.9	5.0	4.9	4.7	4.7	4.7	4.3	4.4
100.0	100.0	100.0	100.0	100.0	100.0	100.0	100.0	100.0	100.0	100.0	100.0	100.0
47.0	46.8	47.2	47.0	43.5	47.6	48.0	49.1	50.1	51.0	51.4	51.4	47.2
32.0	32.4	32.4	32.6	35.8	31.4	31.4	31.2	31.2	30.8	30.2	29.7	33.6
21.0	20.8	20.4	20.4	20.7	21.0	20.7	19.7	18.7	18.2	18.4	19.0	19.2
100.0	100.0	100.0	100.0	100.0	100.0	100.0	100.0	100.0	100.0	100.0	100.0	100.0
48.7	50.1	50.5	47.1	49.9	52.5	51.4	52.1	52.1	52.9	52.6	52.3	51.4
44.7	44.1	43.5	46.8	44.2	41.5	42.4	41.9	42.4	41.5	41.5	41.1	41.0
6.6	5.9	6.0	6.0	5.9	6.0	6.2	5.9	5.5	5.6	5.8	6.6	7.5
100.0	100.0	100.0	100.0	100.0	100.0	100.0	100.0	100.0	100.0	100.0	100.0	100.0
36.6	40.7	38.3	37.8	33.4	31.1	28.2	34.7	32.3	32.0	30.7	29.8	30.7
25.9	25.7	26.6	26.3	27.0	29.0	28.8	27.4	30.1	29.6	28.4	28.9	31.0
37.4	33.6	35.1	35.9	39.7	39.9	43.0	37.8	37.7	38.4	40.8	41.3	38.4

第8表 事業目的別にみた都道府県別1人当たり行政投資額の推移（対全国指数）

1 合 計

都道府県	年 度	平成10	11	12	13	14	15	16	17	18	19	20	21	22
合	計	100	100	100	100	100	100	100	100	100	100	100	100	100
北海道		162	163	160	161	163	154	159	161	160	155	151	165	164
青森		122	134	142	142	143	132	130	135	139	145	149	146	146
岩手		151	153	160	160	156	146	128	138	135	148	145	146	131
宮城		105	102	92	97	92	95	99	99	101	92	95	101	80
秋田		142	146	146	152	159	175	176	173	175	160	151	150	149
山形		145	152	140	136	137	130	134	136	132	133	126	145	143
福島		117	122	113	111	113	112	106	104	109	100	95	99	94
茨城		90	89	88	88	99	90	88	86	87	87	91	95	86
栃木		86	93	90	91	94	86	89	92	96	93	86	88	90
群馬		85	92	88	89	90	84	81	80	82	85	86	93	94
埼玉		63	66	60	59	59	57	58	54	56	60	62	59	60
千葉		63	57	57	64	63	63	60	59	56	61	62	58	57
東京都		85	82	85	82	77	85	89	87	92	101	112	111	110
神奈川県		60	57	58	61	60	63	60	60	60	60	62	57	57
新潟		144	146	140	135	139	136	146	183	187	160	160	158	161
富山		143	146	136	135	140	142	138	146	140	149	163	168	183
石川		143	149	148	153	169	154	150	140	133	141	132	122	135
福井		146	140	146	148	154	165	170	189	185	177	158	152	160
山梨		150	146	149	153	159	160	159	151	141	134	140	136	147
長野		132	134	135	133	124	110	110	107	107	120	110	116	122
岐阜		115	116	124	128	136	139	127	119	116	108	100	105	101
静岡県		94	96	101	102	106	102	86	83	90	96	101	92	87
愛知県		75	77	75	74	80	84	83	76	83	87	87	78	74
三重		107	104	117	127	115	106	107	114	107	106	107	103	112
滋賀		106	107	108	122	116	114	102	98	98	87	85	79	81
京都		91	89	91	94	93	87	83	89	86	89	95	85	87
大阪		73	66	69	70	68	69	69	68	70	66	66	65	60
兵庫県		111	106	102	93	88	97	97	98	87	81	81	81	89
奈良		91	90	96	96	91	96	93	100	88	78	80	81	87
和歌山		127	117	118	111	113	134	127	130	129	133	133	142	153
鳥取		171	183	188	190	178	183	188	187	191	164	164	170	181
島根		217	226	225	237	229	226	235	236	229	243	228	239	259
岡山		90	92	100	98	97	101	98	95	93	95	88	85	90
広島		97	97	97	94	94	98	100	99	96	101	92	87	95
山口		108	116	115	100	108	109	114	121	116	118	105	116	123
徳島		177	186	186	168	153	151	160	178	168	153	135	136	141
香川		114	111	105	98	106	99	97	107	87	83	86	89	91
愛媛		129	123	118	114	120	120	121	119	111	102	94	95	101
高知		166	191	183	188	178	165	175	167	149	153	151	176	187
福岡		84	83	90	92	93	94	102	97	97	96	97	102	97
佐賀		131	135	132	125	132	129	138	145	145	155	153	158	155
長崎		119	121	121	124	128	132	126	117	118	123	118	129	128
熊本		102	98	103	111	109	107	106	110	117	123	120	131	135
大分		129	131	135	127	127	119	122	127	132	128	121	123	126
宮崎		136	131	131	128	134	134	148	150	157	138	142	138	143
鹿児島		129	138	142	147	142	136	140	140	148	142	138	146	145
沖縄		128	141	131	139	136	147	153	159	158	162	165	164	164

2 生活基盤投資

都道府県		年度	平成10	11	12	13	14	15	16	17	18	19	20	21	22
合	計		100	100	100	100	100	100	100	100	100	100	100	100	100
北	海	道	125	130	115	114	117	104	105	105	106	94	95	102	125
青		森	105	109	106	121	119	98	105	104	101	101	104	114	113
岩		手	111	114	109	118	117	112	99	115	110	118	119	119	113
宮		城	113	117	103	112	105	107	110	109	110	95	93	93	76
秋		田	115	116	114	116	122	131	138	133	141	133	116	123	123
山		形	112	129	125	111	116	103	104	108	103	103	96	107	120
福		島	104	106	104	104	106	103	96	97	117	97	85	89	88
茨		城	88	87	91	97	109	97	96	96	98	99	102	109	104
栃		木	87	94	97	98	103	95	96	94	92	95	92	97	96
群		馬	84	94	95	100	95	92	88	92	96	95	96	92	92
埼		玉	76	81	80	75	76	73	78	71	73	80	83	80	81
千		葉	75	67	66	70	71	72	75	75	69	75	75	73	73
東		京	115	107	110	108	106	119	129	125	129	136	149	147	135
神	奈	川	78	75	76	76	81	82	79	82	83	81	82	78	76
新		潟	106	112	114	105	110	110	109	131	136	134	143	147	151
富		山	130	128	119	127	126	137	113	125	115	124	129	126	127
石		川	145	159	153	152	190	168	162	148	135	123	114	113	129
福		井	113	105	110	109	122	142	136	153	150	131	114	117	123
山		梨	127	119	120	133	129	135	142	138	129	113	113	114	125
長		野	136	138	142	140	128	108	105	108	102	107	103	109	103
岐		阜	102	106	100	110	116	117	111	108	100	94	95	107	96
静		岡	81	84	92	91	87	86	91	94	98	108	112	98	90
愛		知	85	81	83	83	85	92	89	91	99	102	104	92	87
三		重	96	101	104	120	103	101	106	105	100	99	96	85	93
滋		賀	109	115	119	129	126	116	112	111	105	93	84	86	89
京		都	109	109	106	104	97	97	98	99	103	103	101	100	103
大		阪	99	92	96	93	89	88	85	84	83	83	82	79	77
兵		庫	137	129	123	107	98	102	107	104	95	94	91	91	93
奈		良	96	97	114	114	101	106	94	90	94	85	87	87	85
和	歌	山	109	89	91	87	87	99	108	96	96	101	103	105	118
鳥		取	136	160	154	143	139	138	124	113	111	100	93	90	109
島		根	172	182	158	168	163	167	187	182	152	155	132	160	177
岡		山	99	99	108	101	103	104	99	94	94	94	90	86	92
広		島	98	94	96	97	97	95	88	91	89	96	88	81	92
山		口	88	95	94	89	93	94	93	100	101	96	88	101	108
徳		島	86	91	97	102	113	112	107	116	114	107	97	99	113
香		川	104	102	97	98	101	103	82	85	76	76	83	86	85
愛		媛	73	82	83	78	85	87	81	79	83	78	77	73	81
高		知	115	137	129	137	111	97	126	103	90	90	88	104	100
福		岡	94	95	105	107	110	105	101	103	102	100	96	103	98
佐		賀	102	109	109	102	113	109	101	114	110	108	106	105	107
長		崎	99	99	99	104	108	112	107	96	99	102	94	104	106
熊		本	73	70	72	90	85	82	74	82	89	92	85	98	108
大		分	91	101	103	97	104	97	97	92	92	98	80	87	100
宮		崎	96	96	97	100	101	104	114	93	88	91	93	92	89
鹿	児	島	83	90	88	92	94	94	97	101	101	99	104	105	112
沖		縄	116	132	125	138	131	155	147	154	154	148	142	155	153

3 産業基盤投資

都道府県	年 度	平成10	11	12	13	14	15	16	17	18	19	20	21	22
合	計	100	100	100	100	100	100	100	100	100	100	100	100	100
北	海	196	191	197	200	197	190	204	220	211	215	207	211	192
青	森	117	126	123	132	127	120	125	134	135	132	128	131	129
岩	手	138	135	144	150	153	145	147	154	157	155	142	151	140
宮	城	71	74	70	73	71	64	74	80	82	77	77	74	62
秋	田	169	179	182	201	200	240	254	252	229	188	158	169	171
山	形	212	192	172	173	171	168	203	204	204	205	201	223	232
福	島	128	114	112	119	114	123	116	127	108	111	127	132	120
茨	城	84	92	78	72	78	74	80	87	96	82	87	87	76
栃	木	91	85	80	86	81	77	85	89	83	82	82	83	83
群	馬	68	74	83	75	74	66	66	67	65	65	66	82	92
埼	玉	41	36	35	37	37	39	34	33	37	42	40	36	35
千	葉	60	58	61	68	66	60	45	46	43	45	49	45	43
東	京	45	45	44	44	41	48	50	52	61	80	83	88	80
神	奈	48	46	47	49	41	49	38	41	41	35	45	37	41
新	潟	179	178	168	153	147	136	147	169	155	155	141	148	147
富	山	156	157	146	134	142	133	168	168	152	137	148	138	153
石	川	122	123	134	120	113	113	129	136	131	128	134	125	129
福	井	156	150	161	171	168	148	154	161	151	178	162	172	184
山	梨	181	200	192	177	191	190	177	171	169	162	171	157	182
長	野	117	107	114	110	109	107	106	71	101	109	97	102	121
岐	阜	142	121	161	159	182	186	139	103	112	105	108	101	107
静	岡	141	158	169	171	193	175	90	71	96	91	93	77	81
愛	知	74	104	78	78	90	86	84	69	75	78	75	73	68
三	重	141	116	176	180	150	131	110	116	119	116	126	129	161
滋	賀	94	93	106	122	120	134	79	83	99	83	83	80	94
京	都	84	94	103	118	123	91	63	71	69	76	66	76	78
大	阪	50	44	49	55	51	51	51	51	53	51	63	62	35
兵	庫	88	82	72	75	77	76	83	79	73	67	67	71	92
奈	良	91	96	90	94	105	119	137	185	130	94	95	92	125
和	歌	150	167	161	158	169	240	193	239	216	218	215	222	272
鳥	取	198	210	195	211	217	266	359	338	367	277	289	291	256
島	根	245	258	286	288	303	286	311	313	301	306	333	352	380
岡	山	74	76	92	94	84	101	103	103	92	104	92	84	87
広	島	115	105	102	87	95	112	151	133	125	127	123	112	121
山	口	154	161	156	124	126	138	153	165	150	167	149	142	150
徳	島	228	219	202	214	178	167	180	208	208	169	140	139	148
香	川	154	152	165	129	143	106	110	109	97	84	83	87	100
愛	媛	265	228	196	189	191	189	197	175	177	156	139	139	132
高	知	209	232	224	246	244	223	248	235	232	264	242	259	300
福	岡	66	66	72	65	70	74	94	96	92	92	86	91	100
佐	賀	115	124	123	110	111	109	148	138	130	144	152	150	149
長	崎	119	117	117	123	130	144	130	148	128	142	148	150	158
熊	本	108	98	91	88	88	90	101	100	106	112	111	113	118
大	分	169	164	176	164	155	143	147	152	170	162	157	161	170
宮	崎	157	153	143	132	132	134	161	151	154	153	178	180	201
鹿	島	141	156	163	160	138	145	181	159	174	164	160	169	147
沖	縄	177	182	165	155	154	150	200	220	221	220	228	213	224

4 農林水産投資

都道府県		年 度												
		平成10	11	12	13	14	15	16	17	18	19	20	21	22
合	計	100	100	100	100	100	100	100	100	100	100	100	100	100
北	海	318	327	328	345	339	338	339	346	352	342	350	406	337
青	森	208	225	241	227	226	226	225	218	214	221	254	235	227
岩	手	334	315	329	302	285	256	232	241	238	248	256	257	244
宮	城	165	127	124	121	115	122	134	143	142	118	123	105	83
秋	田	239	259	259	255	247	256	266	266	254	255	261	233	250
山	形	173	167	159	150	138	136	136	124	113	114	124	140	142
福	島	167	163	152	151	133	141	144	147	145	144	142	143	107
茨	城	73	73	68	66	67	65	64	67	79	76	73	63	58
栃	木	78	80	89	79	75	74	79	79	68	74	75	71	82
群	馬	88	97	92	89	91	95	94	86	77	84	91	86	99
埼	玉	20	20	19	18	16	16	14	15	17	15	15	16	17
千	葉	32	32	34	34	37	37	38	35	39	41	37	39	31
東	京	4	4	3	4	5	5	6	6	8	9	8	7	9
神	奈	9	8	8	9	9	11	10	12	12	14	15	13	14
新	潟	220	216	205	210	196	206	199	189	199	187	203	183	200
富	山	183	183	165	153	155	152	173	154	173	167	161	144	181
石	川	197	191	185	196	190	194	182	165	147	143	127	125	144
福	井	246	230	246	240	270	278	268	280	278	311	340	307	358
山	梨	190	198	212	195	207	212	212	199	185	194	212	193	221
長	野	154	156	142	136	130	106	101	99	92	99	115	127	138
岐	阜	126	125	123	131	136	132	122	97	110	109	117	108	125
静	岡	67	65	66	81	67	68	74	79	81	82	87	85	72
愛	知	38	36	36	37	38	42	42	51	47	54	50	41	43
三	重	104	99	98	93	87	91	90	104	97	110	100	107	115
滋	賀	100	102	94	95	114	120	131	117	96	100	92	83	73
京	都	43	39	35	36	41	45	43	37	40	32	29	32	36
大	阪	7	7	5	5	5	5	5	5	5	6	6	5	6
兵	庫	49	50	54	50	58	60	51	54	57	50	52	47	54
奈	良	73	79	76	70	60	61	60	65	62	75	75	70	71
和	歌	139	142	149	145	142	153	143	155	150	157	160	170	178
鳥	取	319	285	298	274	247	222	208	196	222	188	190	194	208
島	根	323	339	370	373	369	335	351	326	316	323	323	327	385
岡	山	107	100	114	117	125	125	110	105	125	127	120	110	120
広	島	69	76	78	82	81	81	84	78	77	74	73	62	59
山	口	131	132	131	127	148	148	168	162	151	150	146	138	134
徳	島	211	242	249	258	261	250	277	286	288	290	271	264	243
香	川	101	104	99	100	113	121	125	121	108	115	102	107	116
愛	媛	146	154	157	151	164	149	151	151	156	151	130	121	146
高	知	254	260	252	244	268	259	224	245	228	236	248	305	328
福	岡	49	50	53	52	57	55	58	63	65	62	62	67	70
佐	賀	233	230	225	220	229	206	219	239	246	243	238	263	275
長	崎	240	243	245	253	254	260	242	247	245	251	217	235	230
熊	本	182	175	172	148	155	169	177	185	184	199	179	197	239
大	分	217	220	226	230	229	218	220	216	236	238	255	234	237
宮	崎	270	281	302	309	333	334	339	325	320	319	342	346	345
鹿	島	293	294	312	341	327	339	340	348	361	373	347	352	367
沖	繩	201	217	214	229	230	244	287	287	266	258	276	270	316

5 国土保全投資

都道府県	年度	平成10	11	12	13	14	15	16	17	18	19	20	21	22
		10	11	12	13	14	15	16	17	18	19	20	21	22
合計		100	100	100	100	100	100	100	100	100	100	100	100	100
北海道		190	193	210	210	202	211	218	223	215	224	230	250	229
青森		123	133	147	153	140	139	117	109	124	133	124	132	136
岩手		138	140	170	188	178	179	184	145	184	176	191	215	179
宮城		92	84	79	80	74	85	84	80	79	80	87	93	81
秋田		161	174	203	195	212	245	221	218	234	209	241	214	199
山形		202	232	196	212	216	223	197	181	180	186	151	230	165
福島		115	127	115	114	108	119	105	98	82	79	74	78	64
茨城		81	79	70	81	98	91	95	88	81	83	81	92	80
栃木		90	99	106	109	112	102	108	112	107	105	102	103	120
群馬		95	102	94	95	104	90	87	91	86	97	96	132	123
埼玉		72	72	72	73	73	75	70	69	66	59	54	62	55
千葉		51	49	46	45	48	46	46	45	41	43	42	40	41
東京都		21	21	21	22	24	24	25	25	28	26	33	32	28
神奈川県		39	35	37	37	35	34	36	36	35	31	37	32	30
新潟		230	219	203	217	207	202	202	257	294	251	227	214	211
富山		207	222	198	197	201	210	171	167	172	168	191	200	222
石川		125	117	122	132	135	139	116	103	106	120	136	127	128
福井		207	223	249	215	209	243	231	292	274	262	243	195	194
山梨		215	202	233	221	244	239	240	197	197	209	204	211	203
長野		180	188	168	166	156	128	133	142	123	175	156	169	180
岐阜		169	186	184	187	184	210	239	232	246	209	141	146	144
静岡		92	88	81	85	83	86	86	84	84	94	102	106	124
愛知		71	62	63	71	75	83	93	76	66	72	80	58	56
三重		153	148	146	138	149	127	127	138	143	137	159	144	143
滋賀		165	173	151	180	136	118	106	94	85	80	75	72	72
京都		70	61	60	60	61	71	64	83	82	78	84	83	80
大阪		46	43	44	40	43	46	55	47	52	51	47	41	43
兵庫		78	70	64	61	60	57	63	86	88	78	76	74	91
奈良		101	100	95	87	87	82	85	83	69	66	69	63	87
和歌山		171	187	183	140	136	111	108	128	143	153	163	150	171
鳥取		184	199	227	243	274	226	216	233	250	226	293	311	390
島根		324	362	365	359	360	326	299	322	340	423	416	384	396
岡山		75	81	93	105	99	97	81	72	68	71	68	62	74
広島		108	114	122	120	127	118	105	104	97	93	84	81	90
山口		111	116	119	113	134	134	134	126	123	124	128	118	138
徳島		202	217	226	236	225	227	234	240	258	265	203	213	218
香川		85	79	80	87	87	89	94	111	112	117	108	87	93
愛媛		170	143	146	128	131	127	131	147	118	118	112	121	132
高知		233	259	290	286	297	322	277	210	213	218	209	271	286
福岡		69	62	67	64	67	72	83	89	88	99	105	96	105
佐賀		292	293	265	238	255	255	277	276	250	293	307	294	305
長崎		153	149	137	140	124	115	116	105	102	101	116	124	117
熊本		151	162	163	157	147	144	139	132	130	134	136	134	141
大分		157	158	157	151	154	141	147	148	165	156	162	144	136
宮崎		137	145	148	138	134	128	126	143	192	186	175	173	179
鹿児島		157	163	157	155	153	148	137	139	153	153	162	190	190
沖縄		68	72	66	68	65	66	76	66	71	75	78	78	93

6 その他の投資

都道府県	年度	平成10	11	12	13	14	15	16	17	18	19	20	21	22
		合計	100	100	100	100	100	100	100	100	100	100	100	100
北海道		107	99	97	99	118	107	133	112	117	120	102	118	133
青森		132	169	230	165	217	220	181	219	256	297	320	254	256
岩手		205	219	247	209	211	175	102	131	96	165	151	120	95
宮城		99	93	76	77	79	96	87	81	89	102	117	181	115
秋田		115	102	75	87	118	116	111	114	122	123	139	121	128
山形		94	95	83	97	87	92	95	110	101	95	99	99	85
福島		115	157	122	93	126	100	102	78	76	84	68	71	93
茨城		132	110	126	110	125	105	79	60	40	59	71	69	50
栃木		74	104	68	72	82	67	60	83	142	104	65	61	61
群馬		108	100	62	64	89	72	64	48	54	74	70	83	79
埼玉		74	87	53	54	57	43	40	39	35	40	47	42	40
千葉		53	47	46	69	59	61	50	44	52	58	67	49	42
東京都		145	153	170	155	128	119	102	99	108	119	138	130	172
神奈川県		64	61	61	82	75	76	73	57	59	69	62	50	51
新潟県		112	108	94	101	146	137	206	333	335	181	184	163	166
富山県		94	109	112	104	129	115	139	170	171	239	300	383	411
石川県		151	151	150	203	209	162	135	130	144	244	202	151	164
福井県		140	120	101	137	127	141	212	228	241	207	150	125	137
山梨県		101	78	72	100	113	102	98	108	71	71	98	93	103
長野県		86	107	115	119	103	116	121	133	127	157	116	119	145
岐阜県		71	79	97	89	84	89	91	111	87	87	64	70	68
静岡県		85	63	53	52	54	68	68	60	60	72	80	81	69
愛知県		66	57	76	63	74	76	81	52	72	77	69	72	61
三重県		58	61	54	69	82	72	102	130	92	86	85	97	86
滋賀県		69	56	50	72	55	58	76	65	78	66	96	50	45
京都府		81	67	80	78	83	84	102	118	85	105	169	79	72
大阪府		79	72	72	77	87	91	89	87	102	75	57	70	69
兵庫県		123	134	141	128	115	179	137	139	95	81	85	87	84
奈良県		79	52	55	57	48	48	47	49	31	40	39	54	49
和歌山県		116	62	69	70	64	83	103	81	90	83	73	131	86
鳥取県		142	135	189	224	131	145	134	194	144	155	118	152	185
島根県		184	143	152	215	138	197	172	197	257	283	231	189	232
岡山県		85	100	82	72	73	72	92	98	85	85	64	84	83
広島県		74	100	87	83	64	77	76	87	89	96	69	87	89
山口県		87	106	110	72	84	66	84	98	93	93	52	116	125
徳島県		405	421	409	218	121	146	197	238	162	129	146	139	126
香川県		114	108	47	49	62	63	115	169	80	58	77	94	84
愛媛県		63	60	64	78	81	100	132	142	81	56	53	72	85
高知県		175	218	177	156	146	132	146	215	138	111	145	168	210
福岡県		115	105	114	138	124	138	161	102	114	106	132	142	100
佐賀県		68	60	62	80	75	89	107	110	154	192	168	207	176
長崎県		83	102	111	99	121	112	124	79	101	115	106	136	123
熊本県		108	99	140	167	180	171	167	161	184	206	226	253	201
大分県		118	100	100	79	71	73	97	147	131	97	111	115	96
宮崎県		154	103	98	90	130	119	150	250	292	149	130	97	137
鹿児島県		145	157	173	185	197	135	107	121	141	125	93	106	119
沖縄県		75	103	85	101	112	109	71	75	70	133	155	121	89

第9-1表 都道府県別可住地単位面積（1km²）当たり投資額の推移

都道府県	年 度	年 度							
		平成6	7	8	9	10	11	12	13
合 計		387,968	410,465	396,189	369,633	381,075	357,358	333,812	310,066
北海道		107,483	121,061	113,122	114,420	126,297	122,864	108,618	101,665
青森		199,970	205,102	203,494	200,242	214,856	220,241	222,394	205,428
岩手		209,708	217,218	218,476	223,244	225,823	208,535	209,314	193,014
宮城		305,316	301,643	302,519	283,295	300,105	279,458	230,035	225,140
秋田		192,705	210,490	210,447	196,347	200,632	196,783	178,273	170,544
山形		215,119	238,951	241,919	251,421	258,628	234,807	216,286	193,760
福島		234,447	228,190	220,660	214,320	238,646	222,150	200,682	182,809
茨城		257,281	270,535	259,525	246,627	257,961	240,859	219,065	203,694
栃木		212,146	230,814	224,877	214,275	227,148	228,431	206,699	195,682
群馬		301,501	340,289	328,504	314,395	299,209	291,619	271,273	253,586
埼玉		666,745	656,659	631,507	607,752	635,434	637,035	536,789	484,957
千葉		527,640	479,794	431,268	413,663	400,236	347,886	320,021	330,755
東京都		3,575,945	3,671,741	3,284,181	2,808,837	2,741,224	2,486,782	2,436,426	2,191,770
神奈川県		1,807,066	1,624,360	1,526,607	1,383,878	1,318,173	1,182,448	1,122,387	1,109,162
新潟		309,648	342,623	356,337	316,909	334,259	280,675	281,205	251,302
富山		373,210	413,048	419,555	382,833	434,918	314,892	358,825	328,909
石川		407,754	446,301	443,006	408,108	481,971	450,093	433,211	415,334
福井		428,652	414,304	403,892	400,820	428,668	388,830	373,091	351,438
山梨		443,885	490,808	479,287	473,273	516,163	490,290	447,258	425,180
長野		415,976	463,405	457,405	371,931	373,750	320,163	333,071	305,196
岐阜		446,310	467,053	458,305	437,558	475,824	415,828	443,306	424,648
静岡		437,831	438,442	447,056	439,056	490,489	471,664	456,820	432,007
愛知		725,743	771,581	719,506	655,012	664,806	653,975	589,398	541,711
三重		351,981	364,187	359,327	355,982	371,071	343,538	354,628	354,773
滋賀		409,103	431,765	427,798	413,399	410,414	391,794	372,683	392,749
京都		816,457	842,335	792,437	723,262	789,444	735,191	695,385	662,002
大阪		2,098,308	2,190,365	2,050,190	1,827,062	1,819,473	1,591,775	1,512,763	1,413,161
兵庫県		787,198	1,162,142	1,217,927	1,025,826	829,692	769,900	674,092	569,493
奈良		598,705	626,663	599,096	537,690	580,202	551,420	529,489	491,996
和歌山		397,129	407,938	425,142	409,105	471,428	406,681	379,755	329,433
鳥取		416,003	409,871	393,690	412,321	433,137	449,371	413,264	386,871
島根		376,823	370,589	385,152	399,959	467,680	470,114	421,020	409,902
岡山		336,192	340,826	340,134	297,534	292,088	291,290	281,902	254,663
広島		474,058	485,696	457,934	431,817	456,508	447,391	396,715	356,075
山口		336,978	355,862	340,200	319,816	352,802	369,516	324,486	260,561
徳島		394,586	460,121	475,886	491,504	541,988	544,137	491,655	411,531
香川		339,255	392,375	439,468	381,979	448,965	411,162	357,241	309,500
愛媛		431,277	425,835	401,500	407,508	429,415	390,965	342,084	304,990
高知		411,812	428,053	423,660	414,356	428,628	469,867	412,671	391,913
福岡		541,098	551,633	538,331	528,995	570,961	535,111	538,587	511,670
佐賀		324,924	353,311	309,106	282,217	322,358	312,163	281,579	246,363
長崎		384,543	467,511	427,650	416,045	416,188	398,735	365,253	346,294
熊本		271,793	277,717	264,407	249,961	258,648	243,000	226,664	226,373
大分		341,025	336,678	303,541	298,011	333,958	320,157	304,249	264,116
宮崎		291,176	297,294	294,751	311,710	323,288	297,134	270,133	245,819
鹿児島		250,852	258,092	265,053	247,797	261,572	265,344	251,444	240,437
沖縄		457,215	511,159	504,908	469,876	514,139	583,985	465,276	459,887

(単位：千円)

14	15	16	17	18	19	20	21	22
289,774	254,237	218,837	204,823	193,841	185,104	179,707	191,443	176,453
95,787	79,183	70,217	66,189	61,980	56,945	53,711	62,069	56,591
192,430	154,846	127,987	123,182	118,373	116,085	115,100	118,751	108,434
176,126	143,063	108,169	108,028	99,598	102,853	97,229	103,426	84,797
199,731	181,580	162,900	151,546	145,153	126,806	125,552	142,753	104,261
166,956	160,513	137,898	125,489	118,783	102,401	92,422	96,897	87,597
182,246	151,743	133,258	125,878	113,745	108,384	98,886	120,864	107,904
171,419	148,643	120,700	110,734	108,940	95,107	86,751	95,875	83,301
210,152	167,563	140,638	128,720	122,254	117,301	118,869	131,672	109,644
187,124	150,871	133,263	130,067	128,152	117,469	106,323	115,410	108,394
242,830	199,364	164,713	152,373	146,996	146,098	142,533	163,319	152,171
456,751	388,582	338,436	298,688	288,950	297,673	299,568	308,184	285,757
305,185	267,130	219,896	202,562	183,091	189,713	190,185	189,988	173,760
1,908,675	1,842,357	1,685,225	1,563,111	1,590,360	1,677,575	1,811,972	1,913,446	1,793,535
1,010,270	936,637	770,733	723,887	692,516	656,105	668,303	649,950	611,487
247,431	210,853	194,127	226,037	215,322	175,636	169,694	177,965	165,718
316,751	279,837	234,181	231,406	209,850	211,829	224,094	245,987	245,221
431,107	343,829	286,423	250,592	224,722	226,009	206,214	203,185	206,032
345,015	320,814	283,574	294,195	271,689	247,477	213,059	217,447	209,868
414,699	363,137	309,013	275,758	243,922	219,530	221,400	228,933	225,751
262,103	205,047	176,425	159,739	149,771	160,239	141,684	159,283	153,163
417,413	375,716	291,160	254,121	235,263	208,860	187,684	209,299	183,457
417,343	354,807	256,207	230,688	240,223	245,183	250,877	241,416	210,076
545,683	501,128	431,220	373,515	386,388	391,172	381,277	366,192	315,828
298,885	241,770	210,485	209,415	185,121	175,154	172,747	176,782	174,108
348,089	299,304	231,944	210,205	198,164	168,462	161,396	160,511	152,458
599,817	492,221	405,348	407,538	369,981	364,968	377,363	359,184	338,830
1,295,790	1,150,011	993,815	910,580	885,998	799,366	770,434	811,880	692,091
502,018	486,041	418,763	393,189	330,579	296,161	285,036	305,265	306,811
432,682	400,364	331,848	334,037	278,357	236,039	232,488	249,111	247,019
312,160	322,166	261,937	247,691	230,223	224,775	216,056	245,068	240,875
339,728	305,168	268,744	249,930	239,221	194,709	187,807	205,936	200,658
386,395	332,044	294,452	274,360	246,513	248,030	224,999	248,472	247,023
236,200	215,297	180,323	163,722	150,115	147,660	131,411	135,524	132,477
327,416	298,749	263,191	242,429	222,827	222,390	196,491	198,276	198,040
260,984	228,432	205,262	201,093	189,270	181,827	155,523	182,482	177,815
348,317	300,395	272,565	281,830	249,947	215,490	184,140	196,453	185,423
307,245	252,627	211,968	216,856	166,063	150,477	151,806	166,902	155,569
303,048	265,535	229,101	209,813	184,701	159,716	143,346	153,205	149,068
352,197	285,365	259,961	229,503	199,408	194,489	184,556	226,687	220,783
485,425	428,548	399,633	355,277	336,738	317,987	310,790	350,688	308,383
243,119	208,450	191,654	187,417	177,604	180,252	172,124	188,625	169,667
330,627	296,158	243,164	208,966	195,957	194,349	177,733	206,742	187,209
207,003	178,984	152,518	146,247	147,347	147,830	139,569	161,777	152,987
244,196	199,079	175,816	170,691	166,157	153,238	140,328	151,100	142,898
240,140	209,921	199,086	186,830	185,089	154,882	153,808	159,051	151,765
217,363	183,100	160,851	149,173	148,627	135,814	126,909	142,250	129,677
417,954	399,519	359,114	349,336	332,879	328,702	325,539	346,780	319,734

第9-2表 都道府県別可住地単位面積（1km²）当たり投資額の推移（対全国指数）

都道府県		年 度	平成6	7	8	9	10	11	12	13
合	計		100	100	100	100	100	100	100	100
北	海	道	28	29	29	31	33	34	33	33
青		森	52	50	51	54	56	62	67	66
岩		手	54	53	55	60	59	58	63	62
宮		城	79	73	76	77	79	78	69	73
秋		田	50	51	53	53	53	55	53	55
山		形	55	58	61	68	68	66	65	62
福		島	60	56	56	58	63	62	60	59
茨		城	66	66	66	67	68	67	66	66
栃		木	55	56	57	58	60	64	62	63
群		馬	78	83	83	85	79	82	81	82
埼		玉	172	160	159	164	167	178	161	156
千		葉	136	117	109	112	105	97	96	107
東		京	922	895	829	760	719	696	730	707
神	奈	川	466	396	385	374	346	331	336	358
新		潟	80	83	90	86	88	79	84	81
富		山	96	101	106	104	114	88	107	106
石		川	105	109	112	110	126	126	130	134
福		井	110	101	102	108	112	109	112	113
山		梨	114	120	121	128	135	137	134	137
長		野	107	113	115	101	98	90	100	98
岐		阜	115	114	116	118	125	116	133	137
静		岡	113	107	113	119	129	132	137	139
愛		知	187	188	182	177	174	183	177	175
三		重	91	89	91	96	97	96	106	114
滋		賀	105	105	108	112	108	110	112	127
京		都	210	205	200	196	207	206	208	214
大		阪	541	534	517	494	477	445	453	456
兵		庫	203	283	307	278	218	215	202	184
奈		良	154	153	151	145	152	154	159	159
和	歌	山	102	99	107	111	124	114	114	106
鳥		取	107	100	99	112	114	126	124	125
島		根	97	90	97	108	123	132	126	132
岡		山	87	83	86	80	77	82	84	82
広		島	122	118	116	117	120	125	119	115
山		口	87	87	86	87	93	103	97	84
徳		島	102	112	120	133	142	152	147	133
香		川	87	96	111	103	118	115	107	100
愛		媛	111	104	101	110	113	109	102	98
高		知	106	104	107	112	112	131	124	126
福		岡	139	134	136	143	150	150	161	165
佐		賀	84	86	78	76	85	87	84	79
長		崎	99	114	108	113	109	112	109	112
熊		本	70	68	67	68	68	68	68	73
大		分	88	82	77	81	88	90	91	85
宮		崎	75	72	74	84	85	83	81	79
鹿	児	島	65	63	67	67	69	74	75	78
沖		縄	118	125	127	127	135	163	139	148

14	15	16	17	18	19	20	21	22
100	100	100	100	100	100	100	100	100
33	31	32	32	32	31	30	32	32
66	61	58	60	61	63	64	62	61
61	56	49	53	51	56	54	54	48
69	71	74	74	75	69	70	75	59
58	63	63	61	61	55	51	51	50
63	60	61	61	59	59	55	63	61
59	58	55	54	56	51	48	50	47
73	66	64	63	63	63	66	69	62
65	59	61	64	66	63	59	60	61
84	78	75	74	76	79	79	85	86
158	153	155	146	149	161	167	161	162
105	105	100	99	94	102	106	99	98
659	725	770	763	820	906	1,008	999	1,016
349	368	352	353	357	354	372	340	347
85	83	89	110	111	95	94	93	94
109	110	107	113	108	114	125	128	139
149	135	131	122	116	122	115	106	117
119	126	130	144	140	134	119	114	119
143	143	141	135	126	119	123	120	128
90	81	81	78	77	87	79	83	87
144	148	133	124	121	113	104	109	104
144	140	117	113	124	132	140	126	119
188	197	197	182	199	211	212	191	179
103	95	96	102	96	95	96	92	99
120	118	106	103	102	91	90	84	86
207	194	185	199	191	197	210	188	192
447	452	454	445	457	432	429	424	392
173	191	191	192	171	160	159	159	174
149	157	152	163	144	128	129	130	140
108	127	120	121	119	121	120	128	137
117	120	123	122	123	105	105	108	114
133	131	135	134	127	134	125	130	140
82	85	82	80	77	80	73	71	75
113	118	120	118	115	120	109	104	112
90	90	94	98	98	98	87	95	101
120	118	125	138	129	116	102	103	105
106	99	97	106	86	81	84	87	88
105	104	105	102	95	86	80	80	84
122	112	119	112	103	105	103	118	125
168	169	183	173	174	172	173	183	175
84	82	88	92	92	97	96	99	96
114	116	111	102	101	105	99	108	106
71	70	70	71	76	80	78	85	87
84	78	80	83	86	83	78	79	81
83	83	91	91	95	84	86	83	86
75	72	74	73	77	73	71	74	73
144	157	164	171	172	178	181	181	181

第10-1表 ブロック別にみた事業目的別投資額の推移

1 合 計

区 分	年 度	平成6	7	8	9	10	11	12	13
全 国		47,828,735	50,894,394	49,126,662	45,837,879	47,261,306	44,743,778	41,391,349	38,449,163
大 都 市 圏		26,816,576	28,527,817	27,264,411	24,688,303	24,526,202	22,810,224	21,319,395	19,885,137
関 東	う ち 東 海	14,785,951	14,942,773	13,927,561	12,586,523	12,520,895	11,721,033	10,841,204	10,163,311
		3,895,967	4,272,963	4,159,050	3,792,471	3,887,682	3,773,990	3,432,284	3,200,043
近 畿	う ち 内 陸 海	10,889,983	10,669,810	9,768,512	8,794,052	8,633,213	7,947,043	7,408,921	6,963,268
		4,827,734	5,062,432	4,909,537	4,653,429	4,927,981	4,725,930	4,522,245	4,280,640
地 方 圏	う ち 内 陸 海	7,202,891	8,522,611	8,427,312	7,448,352	7,077,326	6,363,261	5,955,945	5,441,186
		1,944,400	2,034,138	1,949,273	1,801,117	1,908,281	1,794,778	1,710,806	1,666,721
		5,258,491	6,488,473	6,478,039	5,647,235	5,169,045	4,568,483	4,245,139	3,774,465
北 海 道		2,915,258	3,298,066	3,081,894	3,117,256	3,440,846	3,286,844	2,959,300	2,769,969
東 北		5,621,942	5,905,240	5,940,761	5,685,220	5,989,345	5,797,832	5,181,619	4,782,817
北 陸		1,498,448	1,598,182	1,591,856	1,491,752	1,690,653	1,615,410	1,463,020	1,375,077
中 央	う ち 山 陰 陽	3,272,752	3,377,907	3,289,584	3,134,520	3,346,457	3,265,810	3,057,218	2,750,772
		861,918	863,935	868,566	905,133	1,013,900	1,005,143	934,358	895,628
		2,410,834	2,513,972	2,421,018	2,229,387	2,332,557	2,260,668	2,122,860	1,855,144
四 国		1,910,988	2,068,768	2,084,533	2,043,920	2,214,090	2,144,984	1,908,570	1,693,787
九 州	う ち 北 九 州 南 九 州	5,241,828	5,502,467	5,265,210	5,110,237	5,433,660	5,171,549	4,938,778	4,634,682
		3,131,643	3,343,158	3,124,161	3,034,365	3,267,009	3,105,732	2,990,656	2,768,450
		2,110,185	2,159,309	2,141,049	2,075,872	2,166,651	2,065,817	1,948,122	1,866,231
沖 縄		550,945	615,946	608,414	566,670	620,052	651,144	563,450	556,923

第10-2表 ブロック別にみた事業目的別投資額の推移（構成比）

1 合 計

区 分	年 度	平成6	7	8	9	10	11	12	13
全 国		100.0	100.0	100.0	100.0	100.0	100.0	100.0	100.0
大 都 市 圏		56.1	56.1	55.5	53.9	51.9	51.0	51.5	51.7
関 東	う ち 東 海	30.9	29.4	28.4	27.5	26.5	26.2	26.2	26.4
		8.1	8.4	8.5	8.3	8.2	8.4	8.3	8.3
		22.8	21.0	19.9	19.2	18.3	17.8	17.9	18.1
東 海		10.1	9.9	10.0	10.2	10.4	10.6	10.9	11.1
近 畿	う ち 内 陸 海	15.1	16.7	17.2	16.2	15.0	14.2	14.4	14.2
		4.1	4.0	4.0	3.9	4.0	4.0	4.1	4.3
		11.0	12.7	13.2	12.3	10.9	10.2	10.3	9.8
地 方 圏		43.9	43.9	44.5	46.1	48.1	49.0	48.5	48.3
北 海 道		6.1	6.5	6.3	6.8	7.3	7.3	7.1	7.2
東 北		11.8	11.6	12.1	12.4	12.7	13.0	12.5	12.4
北 陸		3.1	3.1	3.2	3.3	3.6	3.6	3.5	3.6
中 央	う ち 山 陰 陽	6.8	6.6	6.7	6.8	7.1	7.3	7.4	7.2
		1.8	1.7	1.8	2.0	2.1	2.2	2.3	2.3
		5.0	4.9	4.9	4.9	4.9	5.1	5.1	4.8
四 国		4.0	4.1	4.2	4.5	4.7	4.8	4.6	4.4
九 州	う ち 北 九 州 南 九 州	11.0	10.8	10.7	11.1	11.5	11.6	11.9	12.1
		6.5	6.6	6.4	6.6	6.9	6.9	7.2	7.2
		4.4	4.2	4.4	4.5	4.6	4.6	4.7	4.9
沖 縄		1.2	1.2	1.2	1.2	1.3	1.5	1.4	1.4

(単位：百万円)

14	15	16	17	18	19	20	21	22
36,007,311	31,594,065	27,209,925	25,469,096	24,151,818	23,064,485	22,394,503	23,857,659	21,990,079
18,532,361	16,501,761	13,979,694	12,883,303	12,339,101	12,070,907	12,059,728	12,490,339	11,516,466
9,445,336	8,348,517	7,221,049	6,656,051	6,450,895	6,521,519	6,646,699	6,962,854	6,472,690
3,061,652	2,476,676	2,104,544	1,941,144	1,842,553	1,797,601	1,711,509	1,891,792	1,739,049
6,383,684	5,871,841	5,116,506	4,714,908	4,608,343	4,723,918	4,935,190	5,071,062	4,733,640
4,149,790	3,658,351	2,964,743	2,650,729	2,632,724	2,588,436	2,527,895	2,508,371	2,218,388
4,937,236	4,494,893	3,793,901	3,576,522	3,255,482	2,960,953	2,885,133	3,019,113	2,825,389
1,510,598	1,295,110	1,049,711	1,026,221	923,312	843,231	845,537	837,256	801,334
3,426,638	3,199,783	2,744,190	2,550,301	2,332,170	2,117,722	2,039,596	2,181,857	2,024,055
17,474,949	15,092,304	13,230,231	12,585,793	11,812,718	10,993,578	10,334,775	11,367,320	10,473,613
2,609,817	2,157,656	1,913,415	1,803,646	1,694,730	1,557,036	1,468,626	1,697,156	1,547,363
4,482,888	3,858,123	3,307,238	3,284,197	3,133,652	2,803,588	2,663,578	2,891,353	2,512,193
1,367,619	1,179,986	1,001,908	962,219	876,064	855,012	809,933	841,295	835,973
2,562,429	2,292,468	2,007,939	1,871,935	1,727,711	1,669,893	1,490,818	1,597,886	1,575,657
798,422	699,148	618,293	575,672	536,178	497,586	461,566	508,385	501,706
1,764,007	1,593,319	1,389,646	1,296,262	1,191,532	1,172,306	1,029,252	1,089,501	1,073,951
1,570,563	1,327,787	1,169,131	1,116,144	950,478	852,810	783,951	874,916	838,869
4,366,714	3,784,077	3,387,814	3,116,572	3,022,638	2,852,580	2,719,085	3,039,910	2,771,885
2,642,163	2,304,380	2,073,839	1,880,713	1,790,784	1,716,804	1,636,991	1,836,930	1,647,622
1,724,551	1,479,697	1,313,975	1,235,859	1,231,854	1,135,776	1,082,094	1,202,980	1,124,262
514,920	492,207	442,787	431,080	407,444	402,659	398,786	424,805	391,674

(単位：%)

14	15	16	17	18	19	20	21	22
100.0	100.0	100.0	100.0	100.0	100.0	100.0	100.0	100.0
51.5	52.2	51.4	50.6	51.1	52.3	53.9	52.4	52.4
26.2	26.4	26.5	26.1	26.7	28.3	29.7	29.2	29.4
8.5	7.8	7.7	7.6	7.6	7.8	7.6	7.9	7.9
17.7	18.6	18.8	18.5	19.1	20.5	22.0	21.3	21.5
11.5	11.6	10.9	10.4	10.9	11.2	11.3	10.5	10.1
13.7	14.2	13.9	14.0	13.5	12.8	12.9	12.7	12.8
4.2	4.1	3.9	4.0	3.8	3.7	3.8	3.5	3.6
9.5	10.1	10.1	10.0	9.7	9.2	9.1	9.1	9.2
48.5	47.8	48.6	49.4	48.9	47.7	46.1	47.6	47.6
7.2	6.8	7.0	7.1	7.0	6.8	6.6	7.1	7.0
12.4	12.2	12.2	12.9	13.0	12.2	11.9	12.1	11.4
3.8	3.7	3.7	3.8	3.6	3.7	3.6	3.5	3.8
7.1	7.3	7.4	7.3	7.2	7.2	6.7	6.7	7.2
2.2	2.2	2.3	2.3	2.2	2.2	2.1	2.1	2.3
4.9	5.0	5.1	5.1	4.9	5.1	4.6	4.6	4.9
4.4	4.2	4.3	4.4	3.9	3.7	3.5	3.7	3.8
12.1	12.0	12.5	12.2	12.5	12.4	12.1	12.7	12.6
7.3	7.3	7.6	7.4	7.4	7.4	7.3	7.7	7.5
4.8	4.7	4.8	4.9	5.1	4.9	4.8	5.0	5.1
1.4	1.6	1.6	1.7	1.7	1.7	1.8	1.8	1.8

2 生活基盤投資

区分	年度	平成6	7	8	9	10	11	12	13
全	国	23,658,637	24,493,497	23,831,089	22,373,038	22,682,824	21,020,679	19,222,255	18,003,949
大	都市圏	15,166,127	15,789,104	15,011,342	13,788,856	13,643,962	12,297,739	11,460,067	10,650,009
関	うち内海	東	8,698,771	8,720,516	8,073,525	7,322,820	7,195,852	6,506,687	6,058,182
陸		1,851,889	1,970,123	1,958,095	1,832,551	1,836,801	1,751,629	1,634,292	1,581,366
	東海	臨	6,846,882	6,750,392	6,115,430	5,490,269	5,359,051	4,755,058	4,423,890
		海	2,482,829	2,510,460	2,444,959	2,288,007	2,313,260	2,157,147	2,028,585
東	近	うち内海	3,984,527	4,558,128	4,492,857	4,178,029	4,134,849	3,633,905	3,373,301
		陸	1,032,436	1,012,286	1,009,891	935,500	1,024,350	964,744	914,528
	地方圏	臨	2,952,091	3,545,842	3,482,966	3,242,529	3,110,499	2,669,161	2,458,772
		海	8,492,510	8,704,394	8,819,747	8,584,182	9,038,862	8,722,958	7,762,188
北	北海道	1,077,925	1,154,063	1,141,521	1,165,529	1,274,198	1,232,737	992,213	917,200
東	東北	2,301,351	2,329,421	2,371,322	2,302,119	2,405,403	2,332,399	2,042,014	1,934,119
北	陸	682,034	670,301	706,490	666,481	737,016	697,655	613,850	583,464
中	うち山陽	国	1,476,678	1,451,243	1,464,095	1,415,408	1,485,673	1,409,410	1,279,520
		陸	321,768	297,418	315,010	340,121	386,260	394,287	325,579
	地方圏	陽	1,154,910	1,153,824	1,149,085	1,075,286	1,099,413	1,015,122	953,941
		山	629,412	651,714	696,043	669,047	682,753	686,761	617,544
四	国	629,412	651,714	696,043	669,047	682,753	686,761	617,544	581,539
九	うち北九州	州	2,080,172	2,172,118	2,168,817	2,113,998	2,182,948	2,077,239	1,967,452
		州	1,389,433	1,421,119	1,413,905	1,372,869	1,471,562	1,405,968	1,357,354
	沖	州	690,739	750,999	754,911	741,128	711,386	671,271	610,098
		縄	244,938	275,534	271,459	251,601	270,871	286,758	249,595

2 生活基盤投資

区分	年度	平成6	7	8	9	10	11	12	13
全	国	100.0	100.0	100.0	100.0	100.0	100.0	100.0	100.0
大	都市圏	64.1	64.5	63.0	61.6	60.2	58.5	59.6	59.2
関	うち内海	東	36.8	35.6	33.9	32.7	31.7	31.0	31.5
		陸	7.8	8.0	8.2	8.2	8.1	8.3	8.5
	東海	臨	28.9	27.6	25.7	24.5	23.6	22.6	23.0
		海	10.5	10.2	10.3	10.2	10.2	10.3	10.6
東	近	うち内海	16.8	18.6	18.9	18.7	18.2	17.3	17.5
		陸	4.4	4.1	4.2	4.2	4.5	4.6	4.8
	地方圏	臨	12.5	14.5	14.6	14.5	13.7	12.7	12.8
		海	35.9	35.5	37.0	38.4	39.8	41.5	40.4
北	北海道	4.6	4.7	4.8	5.2	5.6	5.9	5.2	5.1
東	東北	9.7	9.5	10.0	10.3	10.6	11.1	10.6	10.7
北	陸	2.9	2.7	3.0	3.0	3.2	3.3	3.2	3.2
中	うち山陽	国	6.2	5.9	6.1	6.3	6.5	6.7	6.7
		陸	1.4	1.2	1.3	1.5	1.7	1.9	1.7
	地方圏	陽	4.9	4.7	4.8	4.8	4.8	4.8	5.0
		山	2.7	2.7	2.9	3.0	3.0	3.3	3.2
四	国	2.7	2.7	2.9	3.0	3.0	3.3	3.2	3.2
九	うち北九州	州	8.8	8.9	9.1	9.4	9.6	9.9	10.2
		州	5.9	5.8	5.9	6.1	6.5	6.7	7.1
	沖	州	2.9	3.1	3.2	3.3	3.1	3.2	3.2
		縄	1.0	1.1	1.1	1.1	1.2	1.4	1.3

(単位：百万円)

14	15	16	17	18	19	20	21	22
16,952,402	15,166,324	13,355,008	12,352,197	11,698,663	11,200,033	11,017,040	11,755,300	11,146,055
9,901,678	9,020,108	8,088,032	7,423,180	7,062,883	6,936,876	6,994,827	7,277,559	6,711,884
5,420,736	4,941,480	4,503,988	4,132,016	3,943,009	3,936,580	4,049,250	4,284,637	3,929,888
1,495,740	1,221,115	1,062,158	986,439	922,692	883,565	867,301	955,644	884,984
3,924,996	3,720,365	3,441,830	3,145,577	3,020,317	3,053,014	3,181,949	3,328,993	3,044,904
1,822,506	1,686,233	1,480,137	1,389,094	1,366,113	1,355,388	1,360,482	1,324,241	1,180,307
2,658,436	2,392,396	2,103,907	1,902,070	1,753,761	1,644,908	1,585,096	1,668,681	1,601,689
762,900	671,901	571,308	525,844	504,539	455,522	436,265	465,792	449,420
1,895,536	1,720,495	1,532,600	1,376,226	1,249,222	1,189,386	1,148,830	1,202,890	1,152,269
7,050,724	6,146,216	5,266,976	4,929,017	4,635,780	4,263,158	4,022,212	4,477,740	4,434,171
882,767	702,634	617,796	573,488	544,805	458,802	452,118	519,372	600,636
1,822,021	1,569,601	1,365,830	1,323,236	1,291,118	1,158,767	1,106,749	1,223,374	1,126,239
620,667	556,448	449,211	424,132	374,801	339,720	316,506	335,148	338,965
1,103,092	985,802	840,944	772,332	705,597	680,471	611,815	658,261	687,888
277,135	249,735	225,649	196,691	164,183	151,792	130,134	154,936	166,279
825,957	736,067	615,295	575,640	541,413	528,680	481,681	503,325	521,609
548,982	480,541	409,236	366,765	329,524	303,389	293,460	321,083	319,476
1,840,277	1,602,838	1,375,705	1,266,403	1,197,475	1,144,343	1,073,291	1,222,544	1,175,478
1,251,825	1,080,175	916,128	845,179	793,508	756,044	694,237	797,076	749,921
588,452	522,663	459,577	421,225	403,967	388,300	379,053	425,468	425,557
232,918	248,352	208,254	202,661	192,459	177,665	168,274	197,958	185,489

(単位：%)

14	15	16	17	18	19	20	21	22
100.0	100.0	100.0	100.0	100.0	100.0	100.0	100.0	100.0
58.4	59.5	60.6	60.1	60.4	61.9	63.5	61.9	60.2
32.0	32.6	33.7	33.5	33.7	35.1	36.8	36.4	35.3
8.8	8.1	8.0	8.0	7.9	7.9	7.9	8.1	7.9
23.2	24.5	25.8	25.5	25.8	27.3	28.9	28.3	27.3
10.8	11.1	11.1	11.2	11.7	12.1	12.3	11.3	10.6
15.7	15.8	15.8	15.4	15.0	14.7	14.4	14.2	14.4
4.5	4.4	4.3	4.3	4.3	4.1	4.0	4.0	4.0
11.2	11.3	11.5	11.1	10.7	10.6	10.4	10.2	10.3
41.6	40.5	39.4	39.9	39.6	38.1	36.5	38.1	39.8
5.2	4.6	4.6	4.6	4.7	4.1	4.1	4.4	5.4
10.7	10.3	10.2	10.7	11.0	10.3	10.0	10.4	10.1
3.7	3.7	3.4	3.4	3.2	3.0	2.9	2.9	3.0
6.5	6.5	6.3	6.3	6.0	6.1	5.6	5.6	6.2
1.6	1.6	1.7	1.6	1.4	1.4	1.2	1.3	1.5
4.9	4.9	4.6	4.7	4.6	4.7	4.4	4.3	4.7
3.2	3.2	3.1	3.0	2.8	2.7	2.7	2.7	2.9
10.9	10.6	10.3	10.3	10.2	10.2	9.7	10.4	10.5
7.4	7.1	6.9	6.8	6.8	6.8	6.3	6.8	6.7
3.5	3.4	3.4	3.4	3.5	3.5	3.4	3.6	3.8
1.4	1.6	1.6	1.6	1.6	1.6	1.5	1.7	1.7

3 産業基盤投資

区 分	年 度	平成6	7	8	9	10	11	12	13	
全 国		9,107,231	9,757,532	9,879,089	9,402,829	10,218,013	9,468,005	9,154,507	8,584,832	
大 都 市 圏		4,548,890	4,630,954	4,916,074	4,567,837	4,633,775	4,373,433	4,268,498	4,123,543	
関 東	う ち 内 海	東 陸 海	2,312,368	2,189,039	2,251,248	1,968,788	2,073,348	1,890,256	1,814,656	1,725,652
		内 陸 海	725,604	837,875	818,250	739,703	801,558	757,802	707,702	636,338
東 近	う ち 内 海	東 海	1,586,765	1,351,164	1,432,998	1,229,086	1,271,791	1,132,454	1,106,954	1,089,315
		近 海	927,538	1,086,604	1,127,078	1,147,660	1,300,414	1,344,989	1,335,144	1,260,025
地 方 圏	う ち 内 海	畿 陸 海	1,308,985	1,355,312	1,537,748	1,451,388	1,260,013	1,138,188	1,118,697	1,137,866
		内 陸 海	337,388	363,330	348,076	334,055	385,944	381,314	393,183	414,390
北 東	海 北	海 道	971,596	991,982	1,189,672	1,117,333	874,070	756,874	725,515	723,477
		北 陸	4,558,340	5,126,578	4,963,015	4,834,993	5,584,238	5,094,572	4,886,009	4,461,289
中 四	う ち 山 国	山 陰 陽	671,735	825,955	733,647	757,903	900,227	812,889	808,906	765,285
		国 陽	1,204,122	1,298,641	1,315,223	1,274,124	1,389,508	1,263,942	1,179,019	1,122,443
九 沖	う ち 北 南 九 州 州	北 九 州	258,102	314,233	302,061	292,628	363,265	333,916	328,504	292,830
		南 九 州	694,352	771,168	762,232	698,179	826,213	766,252	755,567	655,681
沖 縄	縄 縄	国 陽	173,435	199,472	206,655	196,674	249,339	243,946	243,356	234,839
		山 陰 陽	520,917	571,697	555,577	501,506	576,873	522,306	512,210	420,841
全 国	州 州	州 州	613,300	673,285	669,094	684,361	739,849	648,312	583,990	532,342
		北 九 州	964,311	1,070,349	1,006,215	977,792	1,179,359	1,090,867	1,073,275	953,935
全 国	州 州	北 九 州	538,098	613,924	565,291	542,084	663,738	611,703	620,583	546,985
		南 九 州	426,213	456,425	440,924	435,708	515,621	479,164	452,692	406,950
全 国	縄 縄	152,419	172,946	174,543	150,005	185,819	178,394	156,748	138,774	

3 産業基盤投資

区 分	年 度	平成6	7	8	9	10	11	12	13	
全 国		100.0	100.0	100.0	100.0	100.0	100.0	100.0	100.0	
大 都 市 圏		49.9	47.5	49.8	48.6	45.3	46.2	46.6	48.0	
関 東	う ち 内 海	東 陸 海	25.4	22.4	22.8	20.9	20.3	20.0	19.8	20.1
		内 陸 海	8.0	8.6	8.3	7.9	7.8	8.0	7.7	7.4
東 近	う ち 内 海	東 海	17.4	13.8	14.5	13.1	12.4	12.0	12.1	12.7
		近 海	10.2	11.1	11.4	12.2	12.7	14.2	14.6	14.7
地 方 圏	う ち 内 海	畿 陸 海	14.4	13.9	15.6	15.4	12.3	12.0	12.2	13.3
		内 陸 海	3.7	3.7	3.5	3.6	3.8	4.0	4.3	4.8
北 東	海 北	海 道	10.7	10.2	12.0	11.9	8.6	8.0	7.9	8.4
		北 陸	50.1	52.5	50.2	51.4	54.7	53.8	53.4	52.0
中 四	う ち 山 国	山 陰 陽	7.4	8.5	7.4	8.1	8.8	8.6	8.8	8.9
		国 陽	13.2	13.3	13.3	13.6	13.6	13.3	12.9	13.1
九 沖	う ち 北 南 九 州 州	北 九 州	2.8	3.2	3.1	3.1	3.6	3.5	3.6	3.4
		南 九 州	7.6	7.9	7.7	7.4	8.1	8.1	8.3	7.6
全 国	州 州	州 州	1.9	2.0	2.1	2.1	2.4	2.6	2.7	2.7
		山 陰 陽	5.7	5.9	5.6	5.3	5.6	5.5	5.6	4.9
全 国	州 州	北 九 州	6.7	6.9	6.8	7.3	7.2	6.8	6.4	6.2
		南 九 州	10.6	11.0	10.2	10.4	11.5	11.5	11.7	11.1
全 国	州 州	北 九 州	5.9	6.3	5.7	5.8	6.5	6.5	6.8	6.4
		南 九 州	4.7	4.7	4.5	4.6	5.0	5.1	4.9	4.7
全 国	縄 縄	1.7	1.8	1.8	1.6	1.8	1.9	1.7	1.6	

(單位：百万円)

14	15	16	17	18	19	20	21	22
8,314,494	7,008,462	5,398,386	5,040,525	4,943,661	4,891,337	4,733,930	5,027,685	4,292,407
4,049,284	3,413,893	2,297,233	2,096,443	2,160,451	2,174,589	2,189,553	2,297,991	1,966,647
1,617,307	1,412,435	1,013,127	949,873	1,011,074	1,081,629	1,101,177	1,158,939	982,071
624,710	503,534	395,676	348,396	369,780	352,550	339,468	373,240	333,534
992,597	908,900	617,450	601,476	641,294	729,079	761,708	785,699	648,536
1,326,941	1,053,215	611,402	474,056	531,586	521,462	508,681	507,275	446,045
1,105,036	948,244	672,705	672,514	617,791	571,498	579,695	631,777	538,531
416,264	326,565	198,954	223,589	194,628	171,395	157,327	173,271	171,899
688,772	621,678	473,751	448,926	423,164	400,103	422,368	458,506	366,633
4,265,209	3,594,569	3,101,153	2,944,081	2,783,210	2,716,748	2,544,377	2,729,693	2,325,761
730,459	591,118	485,867	488,133	457,808	459,139	425,690	458,843	353,642
1,056,612	885,573	723,032	713,505	660,362	626,898	578,648	640,465	522,768
282,120	221,730	197,157	189,337	172,297	171,000	167,327	171,899	156,399
646,235	608,255	556,325	499,931	465,997	460,791	431,488	440,188	387,480
236,030	207,506	190,807	172,796	171,658	149,312	153,138	167,496	141,870
410,205	400,749	365,517	327,135	294,339	311,479	278,350	272,691	245,609
504,670	387,580	316,176	284,985	273,181	250,107	215,574	234,382	212,817
910,363	789,310	707,684	649,914	636,370	632,914	609,533	667,656	588,206
542,998	470,835	413,855	398,355	375,434	379,038	357,856	392,902	355,782
367,365	318,475	293,829	251,559	260,936	253,877	251,677	274,754	232,425
134,752	111,004	114,913	118,277	117,194	115,897	116,116	116,261	104,449

(單位：%)

14	15	16	17	18	19	20	21	22
100.0	100.0	100.0	100.0	100.0	100.0	100.0	100.0	100.0
48.7	48.7	42.6	41.6	43.7	44.5	46.3	45.7	45.8
19.5	20.2	18.8	18.8	20.5	22.1	23.3	23.1	22.9
7.5	7.2	7.3	6.9	7.5	7.2	7.2	7.4	7.8
11.9	13.0	11.4	11.9	13.0	14.9	16.1	15.6	15.1
16.0	15.0	11.3	9.4	10.8	10.7	10.7	10.1	10.4
13.3	13.5	12.5	13.3	12.5	11.7	12.2	12.6	12.5
5.0	4.7	3.7	4.4	3.9	3.5	3.3	3.4	4.0
8.3	8.9	8.8	8.9	8.6	8.2	8.9	9.1	8.5
51.3	51.3	57.4	58.4	56.3	55.5	53.7	54.3	54.2
8.8	8.4	9.0	9.7	9.3	9.4	9.0	9.1	8.2
12.7	12.6	13.4	14.2	13.4	12.8	12.2	12.7	12.2
3.4	3.2	3.7	3.8	3.5	3.5	3.5	3.4	3.6
7.8	8.7	10.3	9.9	9.4	9.4	9.1	8.8	9.0
2.8	3.0	3.5	3.4	3.5	3.1	3.2	3.3	3.3
4.9	5.7	6.8	6.5	6.0	6.4	5.9	5.4	5.7
6.1	5.5	5.9	5.7	5.5	5.1	4.6	4.7	5.0
10.9	11.3	13.1	12.9	12.9	12.9	12.9	13.3	13.7
6.5	6.7	7.7	7.9	7.6	7.7	7.6	7.8	8.3
4.4	4.5	5.4	5.0	5.3	5.2	5.3	5.5	5.4
1.6	1.6	2.1	2.3	2.4	2.4	2.5	2.3	2.4

4 農林水産投資

区分	年度	平成6	7	8	9	10	11	12	13	
全	国	4,395,181	4,813,853	4,715,928	4,364,219	4,291,261	4,086,373	3,752,507	3,454,246	
大	都	1,275,734	1,350,358	1,330,333	1,185,365	1,128,337	1,078,233	973,330	890,906	
開	う	東	628,268	657,716	645,356	558,948	515,261	501,201	447,707	396,721
		ち	414,541	435,172	417,761	382,743	361,049	355,117	316,710	274,591
東	近	内	213,727	222,544	227,595	176,205	154,212	146,084	130,997	122,130
		海	366,740	393,851	375,619	338,865	332,031	306,097	279,672	276,770
近	う	畿	280,727	298,791	309,358	287,552	281,045	270,936	245,951	217,415
		ち	119,999	136,698	139,190	129,818	119,167	114,037	96,704	88,098
地	方	内	160,728	162,092	170,167	157,734	161,879	156,899	149,248	129,318
		海	3,119,446	3,463,495	3,385,595	3,178,854	3,162,924	3,008,140	2,779,177	2,563,340
北	海	501,188	617,129	609,701	602,587	615,713	600,289	551,478	531,695	
東	北	917,241	974,900	965,790	904,176	875,015	800,079	724,392	643,782	
北	陸	206,117	223,186	220,080	222,130	218,196	200,924	179,368	163,664	
中	う	国	383,653	413,844	416,263	379,248	357,855	338,760	328,208	300,781
		ち	150,891	166,985	164,171	160,729	150,358	139,953	137,318	122,544
四	九	山	232,762	246,859	252,092	218,519	207,497	198,806	190,890	178,236
		山	249,148	276,064	264,415	242,267	239,131	241,506	220,424	200,309
九	う	州	782,329	871,578	820,159	745,842	768,492	734,624	691,761	640,520
		ち	396,766	443,630	394,246	363,462	367,947	353,238	328,069	303,268
沖	縄	北	385,563	427,948	425,913	382,379	400,545	381,386	363,692	337,252
		南	79,771	86,792	89,187	82,603	88,522	91,959	83,546	82,589

4 農林水産投資

区分	年度	平成6	7	8	9	10	11	12	13	
全	国	100.0	100.0	100.0	100.0	100.0	100.0	100.0	100.0	
大	都	29.0	28.1	28.2	27.2	26.3	26.4	25.9	25.8	
開	う	東	14.3	13.7	13.7	12.8	12.0	12.3	11.9	11.5
		ち	9.4	9.0	8.9	8.8	8.4	8.7	8.4	7.9
東	近	内	4.9	4.6	4.8	4.0	3.6	3.6	3.5	3.5
		海	8.3	8.2	8.0	7.8	7.7	7.5	7.5	8.0
近	う	畿	6.4	6.2	6.6	6.6	6.5	6.6	6.6	6.3
		ち	2.7	2.8	3.0	3.0	2.8	2.8	2.6	2.6
地	方	内	3.7	3.4	3.6	3.6	3.8	3.8	4.0	3.7
		海	71.0	71.9	71.8	72.8	73.7	73.6	74.1	74.2
北	海	11.4	12.8	12.9	13.8	14.3	14.7	14.7	15.4	
東	北	20.9	20.3	20.5	20.7	20.4	19.6	19.3	18.6	
北	陸	4.7	4.6	4.7	5.1	5.1	4.9	4.8	4.7	
中	う	国	8.7	8.6	8.8	8.7	8.3	8.3	8.7	8.7
		ち	3.4	3.5	3.5	3.7	3.5	3.4	3.7	3.5
四	九	山	5.3	5.1	5.3	5.0	4.8	4.9	5.1	5.2
		山	5.7	5.7	5.6	5.6	5.6	5.9	5.9	5.8
九	う	州	17.8	18.1	17.4	17.1	17.9	18.0	18.4	18.5
		ち	9.0	9.2	8.4	8.3	8.6	8.6	8.7	8.8
沖	縄	北	8.8	8.9	9.0	8.8	9.3	9.3	9.7	9.8
		南	1.8	1.8	1.9	1.9	2.1	2.3	2.2	2.4

(単位：百万円)

14	15	16	17	18	19	20	21	22
3,064,955	2,696,250	2,362,364	2,130,983	1,964,691	1,759,807	1,646,597	1,795,258	1,522,881
800,902	713,449	612,626	559,458	515,255	480,025	452,184	469,533	413,443
357,317	307,561	266,981	237,803	222,504	209,377	201,563	212,038	187,940
242,872	203,045	175,983	154,620	137,235	128,203	126,769	132,797	121,501
114,445	104,516	90,998	83,183	85,269	81,174	74,794	79,241	66,438
235,028	212,761	186,342	178,208	163,209	157,468	145,601	148,298	126,519
208,557	193,127	159,303	143,447	129,542	113,180	105,020	109,197	98,984
83,659	78,249	70,071	58,567	49,977	45,496	40,010	41,757	35,503
124,898	114,877	89,232	84,880	79,565	67,684	65,010	67,440	63,481
2,264,053	1,982,801	1,749,738	1,571,525	1,449,436	1,279,782	1,194,413	1,325,725	1,109,438
462,123	404,362	354,192	325,088	303,501	262,362	249,513	315,034	220,684
536,546	475,322	413,489	368,147	334,096	289,105	283,593	290,108	233,388
149,173	132,738	116,228	99,141	91,012	83,366	77,542	77,668	77,841
272,252	230,196	203,326	172,167	162,592	142,215	129,573	132,699	118,583
103,431	81,966	72,065	60,245	56,475	48,062	44,765	49,171	47,415
168,821	148,230	131,261	111,921	106,117	94,153	84,809	83,528	71,168
190,128	160,022	139,686	128,593	115,084	103,389	89,880	101,801	91,050
579,804	510,556	450,591	413,322	387,204	350,503	315,394	355,867	315,629
277,144	234,812	205,987	192,355	182,088	161,221	146,451	165,709	143,001
302,660	275,744	244,603	220,968	205,115	189,281	168,943	190,158	172,627
74,028	69,605	72,226	65,067	55,947	48,843	48,917	52,547	52,263

(単位：%)

14	15	16	17	18	19	20	21	22
100.0	100.0	100.0	100.0	100.0	100.0	100.0	100.0	100.0
26.1	26.5	25.9	26.3	26.2	27.3	27.5	26.2	27.1
11.7	11.4	11.3	11.2	11.3	11.9	12.2	11.8	12.3
7.9	7.5	7.4	7.3	7.0	7.3	7.7	7.4	8.0
3.7	3.9	3.9	3.9	4.3	4.6	4.5	4.4	4.4
7.7	7.9	7.9	8.4	8.3	8.9	8.8	8.3	8.3
6.8	7.2	6.7	6.7	6.6	6.4	6.4	6.1	6.5
2.7	2.9	3.0	2.7	2.5	2.6	2.4	2.3	2.3
4.1	4.3	3.8	4.0	4.0	3.8	3.9	3.8	4.2
73.9	73.5	74.1	73.7	73.8	72.7	72.5	73.8	72.9
15.1	15.0	15.0	15.3	15.4	14.9	15.2	17.5	14.5
17.5	17.6	17.5	17.3	17.0	16.4	17.2	16.2	15.3
4.9	4.9	4.9	4.7	4.6	4.7	4.7	4.3	5.1
8.9	8.5	8.6	8.1	8.3	8.1	7.9	7.4	7.8
3.4	3.0	3.1	2.8	2.9	2.7	2.7	2.7	3.1
5.5	5.5	5.6	5.3	5.4	5.4	5.2	4.7	4.7
6.2	5.9	5.9	6.0	5.9	5.9	5.5	5.7	6.0
18.9	18.9	19.1	19.4	19.7	19.9	19.2	19.8	20.7
9.0	8.7	8.7	9.0	9.3	9.2	8.9	9.2	9.4
9.9	10.2	10.4	10.4	10.4	10.8	10.3	10.6	11.3
2.4	2.6	3.1	3.1	2.8	2.8	3.0	2.9	3.4

5 国土保全投資

区 分 \ 年 度		平成6	7	8	9	10	11	12	13
全	国	4,180,435	4,452,260	4,275,128	4,020,779	4,431,004	4,453,558	4,053,598	3,691,996
大	都 市 圏	1,900,422	2,051,322	2,000,584	1,835,101	1,971,556	1,932,190	1,721,388	1,574,503
関	う ち 内 東 臨 海	925,423	960,401	911,272	843,263	904,623	902,553	811,411	747,563
		395,028	419,362	399,019	370,472	422,587	436,394	380,630	353,060
		530,395	541,039	512,253	472,791	482,035	466,158	430,781	394,504
東	海	507,281	514,983	490,868	460,387	518,367	504,924	449,888	428,732
近	う ち 内 畿 臨 海	467,718	575,938	598,444	531,451	548,566	524,713	460,090	398,207
		172,686	191,541	190,478	182,136	192,332	187,815	159,581	153,111
		295,032	384,397	407,965	349,315	356,234	336,898	300,509	245,096
地	方 圏	2,280,013	2,400,938	2,274,544	2,185,679	2,459,448	2,521,368	2,332,209	2,117,493
北	海 道	326,588	371,095	333,255	324,513	379,601	386,130	381,156	346,583
東	北	573,825	623,260	589,518	592,396	651,218	669,810	598,546	566,365
北	陸	173,080	190,173	183,274	167,411	193,586	201,473	182,896	160,944
中	う ち 山 国 山 陰	348,995	354,316	329,944	312,285	346,022	373,692	361,407	332,440
		115,009	114,501	104,148	101,141	126,244	140,277	133,194	122,400
		233,986	239,815	225,795	211,144	219,778	233,415	228,213	210,040
四	国	224,188	233,939	227,115	216,822	244,558	240,828	230,628	204,692
九	う ち 北 九 州 南 九 州	605,660	597,705	582,467	543,800	613,351	616,172	549,801	480,369
		349,226	345,379	334,631	309,065	360,271	347,503	308,490	268,889
		256,434	252,326	247,835	234,735	253,080	268,669	241,311	211,480
沖	縄	27,676	30,452	28,972	28,450	31,111	33,263	27,775	26,100

5 国土保全投資

区 分 \ 年 度		平成6	7	8	9	10	11	12	13
全	国	100.0	100.0	100.0	100.0	100.0	100.0	100.0	100.0
大	都 市 圏	45.5	46.1	46.8	45.6	44.5	43.4	42.5	42.6
関	う ち 内 東 臨 海	22.1	21.6	21.3	21.0	20.4	20.3	20.0	20.2
		9.4	9.4	9.3	9.2	9.5	9.8	9.4	9.6
		12.7	12.2	12.0	11.8	10.9	10.5	10.6	10.7
東	海	12.1	11.6	11.5	11.5	11.7	11.3	11.1	11.6
近	う ち 内 畿 臨 海	11.2	12.9	14.0	13.2	12.4	11.8	11.4	10.8
		4.1	4.3	4.5	4.5	4.3	4.2	3.9	4.1
		7.1	8.6	9.5	8.7	8.0	7.6	7.4	6.6
地	方 圏	54.5	53.9	53.2	54.4	55.5	56.6	57.5	57.4
北	海 道	7.8	8.3	7.8	8.1	8.6	8.7	9.4	9.4
東	北	13.7	14.0	13.8	14.7	14.7	15.0	14.8	15.3
北	陸	4.1	4.3	4.3	4.2	4.4	4.5	4.5	4.4
中	う ち 山 国 山 陰	8.3	8.0	7.7	7.8	7.8	8.4	8.9	9.0
		2.8	2.6	2.4	2.5	2.8	3.1	3.3	3.3
		5.6	5.4	5.3	5.3	5.0	5.2	5.6	5.7
四	国	5.4	5.3	5.3	5.4	5.5	5.4	5.7	5.5
九	う ち 北 九 州 南 九 州	14.5	13.4	13.6	13.5	13.8	13.8	13.6	13.0
		8.4	7.8	7.8	7.7	8.1	7.8	7.6	7.3
		6.1	5.7	5.8	5.8	5.7	6.0	6.0	5.7
沖	縄	0.7	0.7	0.7	0.7	0.7	0.7	0.7	0.7

(単位：百万円)

14	15	16	17	18	19	20	21	22
3,522,217	3,057,993	2,573,206	2,529,518	2,432,657	2,299,032	2,172,275	2,371,304	2,041,292
1,526,174	1,309,198	1,149,745	1,121,254	1,060,041	995,184	942,060	1,006,564	880,438
742,482	612,447	520,526	505,286	466,159	449,452	432,826	497,055	412,638
357,276	277,580	239,039	229,721	204,590	219,103	196,640	240,365	205,372
385,206	334,867	281,486	275,565	261,568	230,350	236,186	256,689	207,267
418,415	382,965	350,504	319,744	302,236	284,677	267,274	261,703	229,832
365,276	313,786	278,716	296,224	291,646	261,055	241,960	247,806	237,968
129,837	112,051	88,009	92,430	82,225	73,919	71,901	75,639	69,332
235,439	201,735	190,707	203,794	209,420	187,136	170,058	172,167	168,636
1,996,043	1,748,795	1,423,461	1,408,264	1,372,616	1,303,848	1,230,215	1,364,740	1,160,854
316,339	286,303	248,036	248,578	228,843	224,695	216,225	255,684	201,312
521,595	470,883	370,324	365,127	376,592	331,084	302,218	346,229	263,498
154,072	143,869	104,289	108,323	102,559	96,992	96,385	97,723	87,458
332,377	267,224	204,802	199,609	189,784	185,903	176,636	182,958	177,840
121,666	91,853	71,648	75,395	76,534	80,073	80,968	85,424	81,918
210,712	175,372	133,154	124,214	113,250	105,830	95,667	97,535	95,922
195,885	173,617	141,551	136,680	125,834	120,833	100,826	118,436	107,066
451,601	385,667	333,651	332,209	330,406	325,810	319,708	343,690	303,109
257,680	222,867	203,512	203,161	192,409	195,703	196,318	202,026	178,410
193,921	162,800	130,139	129,048	137,996	130,107	123,390	141,664	124,700
24,174	21,232	20,807	17,738	18,598	18,532	18,218	20,020	20,570

(単位：%)

14	15	16	17	18	19	20	21	22
100.0	100.0	100.0	100.0	100.0	100.0	100.0	100.0	100.0
43.3	42.8	44.7	44.3	43.6	43.3	43.4	42.4	43.1
21.1	20.0	20.2	20.0	19.2	19.5	19.9	21.0	20.2
10.1	9.1	9.3	9.1	8.4	9.5	9.1	10.1	10.1
10.9	11.0	10.9	10.9	10.8	10.0	10.9	10.8	10.2
11.9	12.5	13.6	12.6	12.4	12.4	12.3	11.0	11.3
10.4	10.3	10.8	11.7	12.0	11.4	11.1	10.5	11.7
3.7	3.7	3.4	3.7	3.4	3.2	3.3	3.2	3.4
6.7	6.6	7.4	8.1	8.6	8.1	7.8	7.3	8.3
56.7	57.2	55.3	55.7	56.4	56.7	56.6	57.6	56.9
9.0	9.4	9.6	9.8	9.4	9.8	10.0	10.8	9.9
14.8	15.4	14.4	14.4	15.5	14.4	13.9	14.6	12.9
4.4	4.7	4.1	4.3	4.2	4.2	4.4	4.1	4.3
9.4	8.7	8.0	7.9	7.8	8.1	8.1	7.7	8.7
3.5	3.0	2.8	3.0	3.1	3.5	3.7	3.6	4.0
6.0	5.7	5.2	4.9	4.7	4.6	4.4	4.1	4.7
5.6	5.7	5.5	5.4	5.2	5.3	4.6	5.0	5.2
12.8	12.6	13.0	13.1	13.6	14.2	14.7	14.5	14.8
7.3	7.3	7.9	8.0	7.9	8.5	9.0	8.5	8.7
5.5	5.3	5.1	5.1	5.7	5.7	5.7	6.0	6.1
0.7	0.7	0.8	0.7	0.8	0.8	0.8	0.8	1.0

6 その他の投資

区 分	年 度	平成6	7	8	9	10	11	12	13
全 国		6,487,252	7,377,253	6,425,429	5,677,013	5,638,203	5,715,162	5,208,482	4,714,139
大 都 市 圏		3,925,402	4,706,079	4,006,078	3,311,145	3,148,572	3,128,628	2,896,112	2,646,176
関 東	東 海	2,221,121	2,415,101	2,046,160	1,892,703	1,831,811	1,920,336	1,709,249	1,604,155
	うち 内 陸 海	508,906	610,431	565,924	467,002	465,687	473,047	392,950	354,689
		1,712,215	1,804,670	1,480,236	1,425,701	1,366,125	1,447,289	1,316,299	1,249,465
東 海		543,346	556,535	471,013	418,510	463,909	412,773	428,957	357,069
近 畿	畿 東	1,160,935	1,734,443	1,488,905	999,932	852,852	795,519	757,906	684,952
	うち 内 陸 海	281,892	330,284	261,637	219,608	186,489	146,868	146,811	142,795
		879,043	1,404,159	1,227,269	780,324	666,363	648,650	611,095	542,157
地 方 圏		2,561,850	2,671,174	2,419,351	2,365,868	2,489,631	2,586,534	2,312,370	2,067,964
北 海 道		337,823	329,824	263,770	266,724	271,107	254,800	225,546	209,207
東 北		625,402	679,018	698,908	612,405	668,201	731,602	637,647	516,108
北 陸		179,115	200,289	179,950	143,102	178,591	181,441	158,401	174,174
中 国	国 東	369,073	387,336	317,051	329,400	330,695	377,697	332,517	292,203
	うち 山 陰 陽	100,814	85,559	78,582	106,468	101,699	86,679	94,911	111,564
		268,259	301,776	238,468	222,932	228,996	291,018	237,606	180,638
四 国		194,939	233,767	227,866	231,422	307,798	327,578	255,984	174,904
九 州	州 東	809,357	790,717	687,553	728,804	689,511	652,648	656,489	651,452
	うち 北 九 州	458,121	519,107	416,088	446,883	403,492	387,320	376,160	375,102
	南 九 州	351,235	271,610	271,466	281,921	286,019	265,327	280,329	276,350
沖 縄		46,141	50,224	44,254	54,012	43,728	60,769	45,786	49,916

6 その他の投資

区 分	年 度	平成6	7	8	9	10	11	12	13
全 国		100.0	100.0	100.0	100.0	100.0	100.0	100.0	100.0
大 都 市 圏		60.5	63.8	62.3	58.3	55.8	54.7	55.6	56.1
関 東	東 海	34.2	32.7	31.8	33.3	32.5	33.6	32.8	34.0
	うち 内 陸 海	7.8	8.3	8.8	8.2	8.3	8.3	7.5	7.5
		26.4	24.5	23.0	25.1	24.2	25.3	25.3	26.5
東 海		8.4	7.5	7.3	7.4	8.2	7.2	8.2	7.6
近 畿	畿 東	17.9	23.5	23.2	17.6	15.1	13.9	14.6	14.5
	うち 内 陸 海	4.3	4.5	4.1	3.9	3.3	2.6	2.8	3.0
		13.6	19.0	19.1	13.7	11.8	11.3	11.7	11.5
地 方 圏		39.5	36.2	37.7	41.7	44.2	45.3	44.4	43.9
北 海 道		5.2	4.5	4.1	4.7	4.8	4.5	4.3	4.4
東 北		9.6	9.2	10.9	10.8	11.9	12.8	12.2	10.9
北 陸		2.8	2.7	2.8	2.5	3.2	3.2	3.0	3.7
中 国	国 東	5.7	5.3	4.9	5.8	5.9	6.6	6.4	6.2
	うち 山 陰 陽	1.6	1.2	1.2	1.9	1.8	1.5	1.8	2.4
		4.1	4.1	3.7	3.9	4.1	5.1	4.6	3.8
四 国		3.0	3.2	3.5	4.1	5.5	5.7	4.9	3.7
九 州	州 東	12.5	10.7	10.7	12.8	12.2	11.4	12.6	13.8
	うち 北 九 州	7.1	7.0	6.5	7.9	7.2	6.8	7.2	8.0
	南 九 州	5.4	3.7	4.2	5.0	5.1	4.6	5.4	5.9
沖 縄		0.7	0.7	0.7	1.0	0.8	1.1	0.9	1.1

(単位：百万円)

14	15	16	17	18	19	20	21	22
4,153,243	3,665,036	3,520,961	3,415,872	3,112,146	2,914,276	2,824,661	2,908,112	2,987,443
2,254,324	2,045,113	1,832,058	1,682,966	1,540,471	1,484,233	1,481,104	1,438,691	1,544,054
1,307,493	1,074,595	916,428	831,073	808,150	844,481	861,884	810,186	960,153
341,054	271,403	231,687	221,967	208,255	214,181	181,331	189,746	193,658
966,439	803,192	684,741	609,106	599,895	630,300	680,553	620,440	766,495
346,900	323,178	336,359	289,627	269,578	269,441	245,857	266,854	235,685
599,931	647,340	579,270	562,267	462,742	370,312	373,362	361,652	348,216
117,938	106,343	121,370	125,792	91,944	96,899	140,033	80,798	75,180
481,993	540,998	457,901	436,475	370,799	273,413	233,329	280,854	273,036
1,898,920	1,619,924	1,688,904	1,732,906	1,571,676	1,430,042	1,343,558	1,469,421	1,443,389
218,129	173,240	207,523	168,358	159,773	152,038	125,080	148,223	171,089
546,114	456,744	434,563	514,182	471,483	397,734	392,369	391,177	366,299
161,588	125,201	135,024	141,286	135,395	163,934	152,173	158,857	175,309
208,473	200,991	202,542	227,896	203,740	200,512	141,306	183,779	203,866
60,160	68,088	58,124	70,544	67,327	68,348	52,561	51,357	64,223
148,313	132,902	144,419	157,352	136,413	132,164	88,744	132,422	139,643
130,898	126,027	162,481	199,121	106,855	75,092	84,210	99,214	108,460
584,670	495,706	520,183	454,724	471,183	399,010	401,160	450,152	389,463
312,517	295,690	334,357	241,665	247,344	224,799	242,129	279,216	220,509
272,153	200,016	185,826	213,059	223,839	174,211	159,031	170,936	168,954
49,047	42,015	26,586	27,338	23,247	41,723	47,261	38,019	28,903

(単位：%)

14	15	16	17	18	19	20	21	22
100.0	100.0	100.0	100.0	100.0	100.0	100.0	100.0	100.0
54.3	55.8	52.0	49.3	49.5	50.9	52.4	49.5	51.7
31.5	29.3	26.0	24.3	26.0	29.0	30.5	27.9	32.1
8.2	7.4	6.6	6.5	6.7	7.3	6.4	6.5	6.5
23.3	21.9	19.4	17.8	19.3	21.6	24.1	21.3	25.7
8.4	8.8	9.6	8.5	8.7	9.2	8.7	9.2	7.9
14.4	17.7	16.5	16.5	14.9	12.7	13.2	12.4	11.7
2.8	2.9	3.4	3.7	3.0	3.3	5.0	2.8	2.5
11.6	14.8	13.0	12.8	11.9	9.4	8.3	9.7	9.1
45.7	44.2	48.0	50.7	50.5	49.1	47.6	50.5	48.3
5.3	4.7	5.9	4.9	5.1	5.2	4.4	5.1	5.7
13.1	12.5	12.3	15.1	15.1	13.6	13.9	13.5	12.3
3.9	3.4	3.8	4.1	4.4	5.6	5.4	5.5	5.9
5.0	5.5	5.8	6.7	6.5	6.9	5.0	6.3	6.8
1.4	1.9	1.7	2.1	2.2	2.3	1.9	1.8	2.1
3.6	3.6	4.1	4.6	4.4	4.5	3.1	4.6	4.7
3.2	3.4	4.6	5.8	3.4	2.6	3.0	3.4	3.6
14.1	13.5	14.8	13.3	15.1	13.7	14.2	15.5	13.0
7.5	8.1	9.5	7.1	7.9	7.7	8.6	9.6	7.4
6.6	5.5	5.3	6.2	7.2	6.0	5.6	5.9	5.7
1.2	1.1	0.8	0.8	0.7	1.4	1.7	1.3	1.0

第2編 基礎資料

平成22年度都道府県別行政投資実績

目 次

総括	100	15. 空港	158
I 一般事業	102	16. 鉄道	160
1. 道路	104	17. その他	162
(1) 国県道	106	II 公営企業	164
(2) 市町村道	108	1. 水道	166
2. 街路	110	2. 工業用水道	168
3. 都市計画	112	3. 軌道	170
4. 港湾	114	4. 自動車運送	172
5. 農林水産	116	5. 地下鉄	174
(1) 農業基盤整備	118	6. 船舶	176
(2) 林道	120	7. 電気	178
(3) 造林	122	8. ガス	180
(4) 漁港	124	9. 港湾整備	182
(5) その他	126	10. 病院	184
6. 住宅	128	11. 市場	186
7. 環境衛生	130	12. と畜場	188
8. 厚生福祉	132	13. 観光施設	190
(1) 保健医療	134	14. 宅地造成	192
(2) 国立公園	136	15. 公共下水道	194
(3) 社会福祉	138	16. 有料道路	196
9. 治山治水	140	17. 駐車場	198
(1) 河川	142	18. 介護サービス	200
(2) 砂防	144	19. その他	202
(3) 治山	146	III 収益事業	204
10. 海岸保全	148	IV 国民健康保険事業	206
11. 文教施設	150	V 老人保健医療事業	208
12. 失業対策	152	VI 介護保険事業	210
13. 災害復旧	154	VII 後期高齢者医療事業	212
14. 官庁営繕	156	VIII 公立大学附属病院事業	214

総 括

区分 都道府県名	(1) 資金負担別投資実績				(2) 投資主体別資金負担別投資実績			
	総投資額	資金負担区分			投資額	資金負担区分		
		イ				国		
		国費	都道府県費	市町村費		国費	都道府県費	市町村費
北海道	1,547,362,566	645,455,976	322,380,375	579,526,215	465,910,399	395,951,284	61,026,202	8,932,913
青森	343,192,196	118,101,831	122,091,802	102,998,563	70,224,702	61,945,244	7,869,263	410,195
岩手	299,673,507	102,350,178	95,398,541	101,924,788	67,064,251	55,092,655	10,946,682	1,024,914
宮城	322,167,552	97,499,770	67,892,917	156,774,865	66,637,706	54,189,625	10,562,273	1,885,808
秋田	277,244,154	98,178,262	92,737,980	86,327,912	58,418,012	48,828,058	9,162,821	427,133
山形	286,052,772	112,272,954	81,670,255	92,109,563	92,990,993	76,824,035	15,669,239	497,719
福島	327,455,196	91,655,145	98,323,434	137,476,617	52,806,558	39,747,049	12,621,894	437,615
茨城	436,491,492	135,534,724	128,211,912	172,744,856	85,096,985	68,179,393	16,445,240	472,352
栃木	310,658,507	72,793,734	105,647,533	132,217,240	42,281,945	25,565,178	7,471,476	9,245,291
群馬	323,514,588	78,763,224	102,258,771	142,492,593	44,429,128	26,890,215	8,429,511	9,109,402
埼玉	735,824,104	211,823,411	179,987,436	344,013,257	142,286,098	121,304,396	19,553,401	1,428,301
千葉	611,459,974	189,822,236	123,581,245	298,056,493	131,302,205	108,172,127	20,258,947	2,871,131
東京	2,494,807,811	706,710,064	1,295,472,968	492,624,779	538,405,995	500,152,794	34,551,962	3,701,239
神奈川	891,548,596	247,935,065	139,365,260	504,248,271	159,951,082	132,042,738	9,413,281	18,495,063
新潟	656,407,262	235,221,423	164,128,727	257,057,112	148,732,231	121,705,673	23,196,983	3,829,575
富山	344,045,628	147,684,346	106,236,959	90,124,323	121,220,147	105,438,938	15,487,550	293,659
石川	270,726,686	87,491,135	79,957,529	103,278,022	50,299,466	41,134,478	8,370,022	794,966
福井	221,200,493	69,015,162	78,138,969	74,046,362	40,584,879	30,844,306	8,350,076	1,390,497
山梨	217,624,332	58,943,188	84,663,952	74,017,192	24,594,144	18,674,815	5,697,243	222,086
長野	450,760,133	140,420,771	133,205,136	177,134,226	91,281,793	72,361,307	18,458,840	461,646
岐阜	360,309,833	111,656,390	101,950,264	146,703,179	71,761,443	52,315,299	18,715,273	730,871
静岡	565,315,467	155,744,168	150,136,671	259,434,628	100,511,032	74,125,137	18,967,098	7,418,797
愛知	937,060,497	234,765,658	184,839,377	517,455,462	138,195,809	103,048,746	22,904,740	12,242,323
三重	355,701,900	128,400,461	111,699,075	115,602,364	104,166,047	78,041,025	25,439,596	685,426
滋賀	197,280,423	55,622,957	65,207,703	76,449,763	28,055,337	20,649,404	7,281,151	124,782
京都	395,076,122	113,893,972	87,767,651	193,414,499	73,014,401	58,303,557	10,207,014	4,503,830
大阪	910,100,152	246,995,992	204,631,418	458,472,742	123,074,324	99,108,310	17,589,291	6,376,723
兵庫	851,400,425	255,663,905	232,698,219	363,038,301	139,776,499	100,499,234	21,942,438	17,334,827
奈良	208,977,785	67,718,045	68,664,919	72,594,821	50,242,241	36,724,170	10,937,426	2,580,645
和歌山	262,553,966	86,943,184	98,614,462	76,996,320	59,341,440	47,083,135	10,551,482	1,706,823
鳥取	182,799,262	65,305,954	70,513,614	46,979,694	47,530,802	39,282,846	7,433,210	814,746
島根	318,906,375	118,092,391	112,218,554	88,595,430	73,145,774	62,785,863	9,617,034	742,877
岡山	301,649,455	80,728,024	78,020,898	142,900,533	34,991,891	26,290,201	5,737,949	2,963,741
広島	465,393,314	147,626,228	115,162,770	202,604,316	97,808,077	75,489,915	16,080,266	6,237,896
山口	306,908,271	108,066,884	96,658,511	102,182,876	52,433,076	40,751,813	11,209,904	471,359
徳島	189,688,190	71,496,224	65,989,869	52,202,097	44,840,891	36,907,479	7,591,981	341,431
香川	155,101,945	43,016,656	51,890,654	60,194,635	20,859,568	17,151,594	3,400,044	307,930
愛媛	248,348,093	83,501,259	69,548,512	95,298,322	44,725,065	34,546,943	9,693,948	484,174
高知	245,731,057	108,822,145	73,902,078	63,006,834	79,260,970	68,263,120	10,309,581	688,269
福岡	848,977,067	275,626,405	204,201,627	369,149,035	171,527,599	142,862,058	17,169,632	11,495,909
佐賀	225,996,853	88,625,115	74,321,479	63,050,259	58,554,716	47,370,108	10,178,841	1,005,767
長崎	313,575,153	95,912,655	109,467,490	108,195,008	35,204,170	30,220,060	4,924,401	59,709
熊本	420,254,548	160,278,363	126,137,594	133,838,591	82,829,123	71,484,277	10,908,182	436,664
大分	259,073,424	86,640,511	92,600,175	79,832,738	45,668,923	37,296,201	7,854,600	518,122
宮崎	279,703,191	107,756,173	94,633,391	77,313,627	70,612,197	59,765,231	10,290,835	556,131
鹿児島	424,304,752	171,251,427	114,604,117	138,449,208	76,996,755	64,790,703	11,167,831	1,038,221
沖縄	391,674,052	236,547,931	64,100,534	91,025,587	77,412,180	71,487,979	2,076,106	3,848,095
合計	21,990,079,121	7,154,371,676	6,521,533,327	8,314,174,118	4,497,059,069	3,701,688,716	643,722,760	151,647,593

(単位：千円)

(2) 投資主体別資金負担別投資実績									区 分
口 都道府県				ハ 市町村				都道府県名	
投資額	資金負担区分			投資額	資金負担区分				
	国 費	都道府県費	市町村費		国 費	都道府県費	市町村費		
370,017,818	121,153,356	235,947,903	12,916,559	711,434,349	128,351,336	25,406,270	557,676,743	北海道	
138,045,613	25,699,135	109,997,556	2,348,922	134,921,881	30,457,452	4,224,983	100,239,446	青森	
102,654,064	21,441,385	79,698,683	1,513,996	129,955,192	25,816,138	4,753,176	99,385,878	岩手	
73,778,271	18,392,688	53,425,113	1,960,470	181,751,575	24,917,457	3,905,531	152,928,587	宮城	
102,447,770	22,278,310	78,127,579	2,041,881	116,378,372	27,071,894	5,447,580	83,858,898	秋田	
74,104,919	11,311,318	61,407,797	1,385,804	118,956,860	24,137,601	4,593,219	90,226,040	山形	
101,066,285	19,887,080	79,544,424	1,634,781	173,582,353	32,021,016	6,157,116	135,404,221	福島	
134,665,588	20,172,037	106,254,180	8,239,371	216,728,919	47,183,294	5,512,492	164,033,133	茨城	
110,893,665	17,583,824	91,028,187	2,281,654	157,482,897	29,644,732	7,147,870	120,690,295	栃木	
114,218,792	26,875,855	84,032,183	3,310,754	164,866,668	24,997,154	9,797,077	130,072,437	群馬	
186,788,618	33,201,368	151,152,005	2,435,245	406,749,388	57,317,647	9,282,030	340,149,711	埼玉	
125,576,505	26,142,606	93,556,562	5,877,337	354,581,264	55,507,503	9,765,736	289,308,025	千葉	
1,337,957,773	138,831,360	1,190,868,892	8,257,521	618,444,043	67,725,910	70,052,114	480,666,019	東京	
149,061,556	25,586,696	118,405,280	5,069,580	582,535,958	90,305,631	11,546,699	480,683,628	神奈川	
186,517,030	51,827,461	129,130,841	5,558,728	321,158,001	61,688,289	11,800,903	247,668,809	新潟	
108,928,595	21,922,572	84,347,328	2,658,695	113,896,886	20,322,836	6,402,081	87,171,969	富山	
87,889,820	17,895,302	67,920,017	2,074,501	132,537,400	28,461,355	3,667,490	100,408,555	石川	
87,725,662	21,249,595	63,811,438	2,664,629	92,889,952	16,921,261	5,977,455	69,991,236	福井	
103,348,516	24,624,715	75,890,484	2,833,317	89,681,672	15,643,658	3,076,225	70,961,789	山梨	
145,081,694	33,252,135	109,066,131	2,763,428	214,396,646	34,807,329	5,680,165	173,909,152	長野	
106,930,651	26,359,985	78,436,562	2,134,104	181,617,739	32,981,106	4,798,429	143,838,204	岐阜	
156,371,681	34,016,207	119,022,074	3,333,400	308,432,754	47,602,824	12,147,499	248,682,431	静岡	
209,128,167	53,481,731	147,510,494	8,135,942	589,736,521	78,235,181	14,424,143	497,077,197	愛知	
111,283,732	26,316,230	81,294,349	3,673,153	140,252,121	24,043,206	4,965,130	111,243,785	三重	
72,583,852	16,123,509	53,679,595	2,780,748	96,641,234	18,850,044	4,246,957	73,544,233	滋賀	
93,156,855	20,297,655	71,204,736	1,654,464	228,904,866	35,292,760	6,355,901	187,256,205	京都	
238,234,045	49,673,740	176,154,262	12,406,043	548,791,783	98,213,942	10,887,865	439,689,976	大阪	
274,402,817	70,453,736	199,222,049	4,727,032	437,221,109	84,710,935	11,533,732	340,976,442	兵庫	
71,106,229	15,374,955	54,196,232	1,535,042	87,629,315	15,618,920	3,531,261	68,479,134	奈良	
101,998,784	17,486,670	83,257,538	1,254,576	101,213,742	22,373,379	4,805,442	74,034,921	和歌山	
73,554,517	13,492,021	59,135,122	927,374	61,713,943	12,531,087	3,945,282	45,237,574	鳥取	
127,842,566	26,981,282	98,348,065	2,513,219	117,918,035	28,325,246	4,253,455	85,339,334	島根	
88,355,278	18,167,618	67,096,579	3,091,081	178,302,286	36,270,205	5,186,370	136,845,711	岡山	
119,632,828	25,819,441	90,778,954	3,034,433	247,952,409	46,316,872	8,303,550	193,331,987	広島	
118,157,221	35,423,500	79,768,689	2,965,032	136,317,974	31,891,571	5,679,918	98,746,485	山口	
73,077,793	15,651,591	56,455,769	970,433	71,769,506	18,937,154	1,942,119	50,890,233	徳島	
55,112,839	9,370,442	44,013,471	1,728,926	79,129,538	16,494,620	4,477,139	58,157,779	香川	
73,538,916	16,840,801	54,741,893	1,956,222	130,084,112	32,113,515	5,112,671	92,857,926	愛媛	
75,960,408	16,488,276	58,510,314	961,818	90,509,679	24,070,749	5,082,183	61,356,747	高知	
225,221,521	41,851,720	173,543,585	9,826,216	452,227,947	90,912,627	13,488,410	347,826,910	福岡	
80,443,963	21,227,696	58,216,248	1,000,019	86,998,174	20,027,311	5,926,390	61,044,473	佐賀	
137,940,985	34,706,805	97,243,280	5,990,900	140,429,998	30,985,790	7,299,809	102,144,399	長崎	
147,050,751	35,564,860	108,002,212	3,483,679	190,374,674	53,229,226	7,227,200	129,918,248	熊本	
108,521,936	26,179,322	79,322,139	3,020,475	104,882,565	23,164,988	5,423,436	76,294,141	大分	
104,460,698	24,440,545	79,065,163	954,990	104,630,296	23,550,397	5,277,393	75,802,506	宮崎	
157,567,933	60,303,372	93,128,655	4,135,906	189,740,064	46,157,352	10,307,631	133,275,081	鹿児島	
154,864,201	101,356,688	52,070,207	1,437,306	159,397,671	63,703,264	9,954,221	85,740,186	沖縄	
7,197,269,721	1,552,779,196	5,477,030,819	167,459,706	10,295,750,331	1,899,903,764	400,779,748	7,995,066,819	合 計	

I 一般事業

区分 都道府県名	(1) 資金負担別投資実績				(2) 投資主体別資金負担別投資実績			
	総投資額	資金負担区分			投資額	資金負担区分		
		国費	都道府県費	市町村費		国費	都道府県費	市町村費
北海道	1,315,584,436	619,664,576	319,489,855	376,430,005	465,910,399	395,951,284	61,026,202	8,932,913
青森	307,448,661	110,036,520	118,210,202	79,201,939	70,224,702	61,945,244	7,869,263	410,195
岩手	263,954,344	93,966,773	87,690,257	82,297,314	67,064,251	55,092,655	10,946,682	1,024,914
宮城	252,181,216	86,361,844	62,908,468	102,910,904	66,637,706	54,189,625	10,562,273	1,885,808
秋田	245,695,623	91,230,655	90,605,549	63,859,419	58,418,012	48,828,058	9,162,821	427,133
山形	253,941,826	105,430,996	77,800,481	70,710,349	92,990,993	76,824,035	15,669,239	497,719
福島	276,829,680	82,382,315	92,122,912	102,324,453	52,806,558	39,747,049	12,621,894	437,615
茨城	344,600,979	117,623,800	101,821,498	125,155,681	85,096,985	68,179,393	16,445,240	472,352
栃木	268,639,001	64,206,282	102,759,908	101,672,811	42,281,945	25,565,178	7,471,476	9,245,291
群馬	275,812,959	69,969,944	94,996,540	110,846,475	44,429,128	26,890,215	8,429,511	9,109,402
埼玉	573,038,264	184,261,980	146,983,077	241,793,207	142,286,098	121,304,396	19,553,401	1,428,301
千葉	480,926,267	170,326,104	102,218,016	208,382,147	131,302,205	108,172,127	20,258,947	2,871,131
東京	1,827,590,582	636,729,955	730,793,430	460,067,197	538,405,995	500,152,794	34,551,962	3,701,239
神奈川	698,849,440	214,984,593	119,008,895	364,855,952	159,951,082	132,042,738	9,413,281	18,495,063
新潟	552,845,706	209,636,413	154,792,558	188,416,735	148,732,231	121,705,673	23,196,983	3,829,575
富山	306,216,259	138,073,251	102,708,459	65,434,549	121,220,147	105,438,938	15,487,550	293,659
石川	236,188,097	80,130,092	79,396,907	76,661,098	50,299,466	41,134,478	8,370,022	794,966
福井	192,493,709	62,986,245	74,060,759	55,446,705	40,584,879	30,844,306	8,350,076	1,390,497
山梨	188,528,167	53,955,744	81,992,521	52,579,902	24,594,144	18,674,815	5,697,243	222,086
長野	395,214,495	130,531,920	129,728,058	134,954,517	91,281,793	72,361,307	18,458,840	461,646
岐阜	306,447,853	101,470,556	96,681,801	108,295,496	71,761,443	52,315,299	18,715,273	730,871
静岡	484,305,575	137,395,215	141,170,063	205,740,297	100,511,032	74,125,137	18,967,098	7,418,797
愛知	677,500,977	190,572,438	162,796,785	324,131,754	138,195,809	103,048,746	22,904,740	12,242,323
三重	295,839,095	112,264,518	105,541,943	78,032,634	104,166,047	78,041,025	25,439,596	685,426
滋賀	153,050,835	46,690,765	55,537,396	50,822,674	28,055,337	20,649,404	7,281,151	124,782
京都	317,251,488	98,215,721	83,576,383	135,459,384	73,014,401	58,303,557	10,207,014	4,503,830
大阪	637,466,550	193,733,845	180,009,292	263,723,413	123,074,324	99,108,310	17,589,291	6,376,723
兵庫	687,059,450	227,687,695	201,810,461	257,561,294	139,776,499	100,499,234	21,942,438	17,334,827
奈良	179,183,726	61,130,997	62,806,582	55,246,147	50,242,241	36,724,170	10,937,426	2,580,645
和歌山	234,052,474	81,799,669	97,238,208	55,014,597	59,341,440	47,083,135	10,551,482	1,706,823
鳥取	164,991,636	60,866,869	67,941,507	36,183,260	47,530,802	39,282,846	7,433,210	814,746
島根	290,086,093	112,271,891	108,637,779	69,176,423	73,145,774	62,785,863	9,617,034	742,877
岡山	242,763,403	67,274,864	76,569,577	98,918,962	34,991,891	26,290,201	5,737,949	2,963,741
広島	388,032,700	130,280,647	109,387,792	148,364,261	97,808,077	75,489,915	16,080,266	6,237,896
山口	261,591,688	98,227,506	92,547,880	70,816,302	52,433,076	40,751,813	11,209,904	471,359
徳島	170,835,815	68,466,710	61,228,451	41,140,654	44,840,891	36,907,479	7,591,981	341,431
香川	133,834,440	41,291,372	47,599,625	44,943,443	20,859,568	17,151,594	3,400,044	307,930
愛媛	222,215,379	78,239,328	68,931,362	75,044,689	44,725,065	34,546,943	9,693,948	484,174
高知	229,024,776	105,909,648	71,957,382	51,157,746	79,260,970	68,263,120	10,309,581	688,269
福岡	701,865,712	242,734,225	199,272,565	259,858,922	171,527,599	142,862,058	17,169,632	11,495,909
佐賀	194,983,026	79,853,727	73,295,910	41,833,389	58,554,716	47,370,108	10,178,841	1,005,767
長崎	277,637,483	89,089,914	107,122,293	81,425,276	35,204,170	30,220,060	4,924,401	59,709
熊本	369,854,975	146,477,815	125,161,225	98,215,935	82,829,123	71,484,277	10,908,182	436,664
大分	230,414,212	81,544,392	88,127,412	60,742,408	45,668,923	37,296,201	7,854,600	518,122
宮崎	256,540,982	103,025,915	92,908,355	60,606,712	70,612,197	59,765,231	10,290,835	556,131
鹿児島	394,551,297	165,730,194	112,988,897	115,832,206	76,996,755	64,790,703	11,167,831	1,038,221
沖縄	342,361,126	210,670,782	54,959,414	76,730,930	77,412,180	71,487,979	2,076,106	3,848,095
合計	18,100,322,477	6,455,407,220	5,615,894,690	6,029,020,567	4,497,059,069	3,701,688,716	643,722,760	151,647,593

(単位：千円)

(2) 投資主体別資金負担別投資実績									区 分 都道府県名
口 都道府県				ハ 市 町 村					
投資額	資金負担区分			投資額	資金負担区分				
	国 費	都道府県費	市町村費		国 費	都道府県費	市町村費		
366,175,871	119,814,867	233,860,902	12,500,102	483,498,166	103,898,425	24,602,751	354,996,990	北 海 道	
134,139,705	25,095,102	106,869,559	2,175,044	103,084,254	22,996,174	3,471,380	76,616,700	青 森	
92,102,836	19,269,222	72,056,236	777,378	104,787,257	19,604,896	4,687,339	80,495,022	岩 手	
66,732,879	16,815,282	48,697,233	1,220,364	118,810,631	15,356,937	3,648,962	99,804,732	宮 城	
98,805,037	20,803,552	76,495,584	1,505,901	88,472,574	21,599,045	4,947,144	61,926,385	秋 田	
68,829,842	10,017,312	58,029,053	783,477	92,120,991	18,589,649	4,102,189	69,429,153	山 形	
92,986,921	17,868,733	74,128,747	989,441	131,036,201	24,766,533	5,372,271	100,897,397	福 島	
102,214,874	15,112,273	80,706,073	6,396,528	157,289,120	34,332,134	4,670,185	118,286,801	茨 城	
106,274,512	16,170,503	88,607,471	1,496,538	120,082,544	22,470,601	6,680,961	90,930,982	栃 木	
106,560,248	24,232,166	79,530,255	2,797,827	124,823,583	18,847,563	7,036,774	98,939,246	群 馬	
140,308,600	19,665,209	118,208,146	2,435,245	290,443,566	43,292,375	9,221,530	237,929,661	埼 玉	
103,204,221	22,951,724	76,048,703	4,203,794	246,419,841	39,202,253	5,910,366	201,307,222	千 葉	
709,188,477	73,306,913	627,624,043	8,257,521	579,996,110	63,270,248	68,617,425	448,108,437	東 京	
122,911,013	21,895,318	99,248,824	1,766,871	415,987,345	61,046,537	10,346,790	344,594,018	神 奈 川	
170,199,472	46,328,477	120,444,190	3,426,805	233,914,003	41,602,263	11,151,385	181,160,355	新 潟	
103,092,817	18,936,430	81,946,616	2,209,771	81,903,295	13,697,883	5,274,293	62,931,119	富 山	
86,513,951	17,230,173	67,431,512	1,852,266	99,374,680	21,765,441	3,595,373	74,013,866	石 川	
83,401,830	20,720,205	60,304,120	2,377,505	68,507,000	11,421,734	5,406,563	51,678,703	福 井	
99,636,063	23,492,269	73,812,361	2,331,433	64,297,960	11,788,660	2,482,917	50,026,383	山 梨	
138,260,270	30,383,908	105,961,850	1,914,512	165,672,432	27,786,705	5,307,368	132,578,359	長 野	
99,596,470	24,451,021	73,247,713	1,897,736	135,089,940	24,704,236	4,718,815	105,666,889	岐 阜	
141,495,393	28,576,575	110,543,768	2,375,050	242,299,150	34,693,503	11,659,197	195,946,450	静 岡	
175,773,411	41,829,631	129,362,316	4,581,464	363,531,757	45,694,061	10,529,729	307,307,967	愛 知	
97,987,547	20,996,987	75,155,042	1,835,518	93,685,501	13,226,506	4,947,305	75,511,690	三 重	
56,750,118	11,507,654	44,412,738	829,726	68,245,380	14,533,707	3,843,507	49,868,166	滋 賀	
85,864,391	17,922,545	67,093,320	848,526	158,372,696	21,989,619	6,276,049	130,107,028	京 都	
194,387,327	34,619,508	152,624,017	7,143,802	320,004,899	60,006,027	9,795,984	250,202,888	大 阪	
235,464,068	63,351,316	168,570,148	3,542,604	311,818,883	63,837,145	11,297,875	236,683,863	兵 庫	
61,891,288	12,601,704	48,502,895	786,689	67,050,197	11,805,123	3,366,261	51,878,813	奈 良	
101,644,969	17,486,670	82,903,723	1,254,576	73,066,065	17,229,864	3,783,003	52,053,198	和 歌 山	
70,598,611	13,038,635	56,691,472	868,504	46,862,223	8,545,388	3,816,825	34,500,010	鳥 取	
122,802,196	25,202,210	95,245,845	2,354,141	94,138,123	24,283,818	3,774,900	66,079,405	島 根	
86,053,838	17,197,418	66,012,216	2,844,204	121,717,674	23,787,245	4,819,412	93,111,017	岡 山	
111,745,136	23,959,811	85,440,573	2,344,752	178,479,487	30,830,921	7,866,953	139,781,613	広 島	
114,296,164	35,348,167	76,056,852	2,891,145	94,862,448	22,127,526	5,281,124	67,453,798	山 口	
68,314,246	15,616,916	51,726,897	970,433	57,680,678	15,942,315	1,909,573	39,828,790	徳 島	
52,196,584	8,914,846	41,783,828	1,497,910	60,778,288	15,224,932	2,415,753	43,137,603	香 川	
73,039,139	16,840,801	54,242,116	1,956,222	104,451,175	26,851,584	4,995,298	72,604,293	愛 媛	
73,520,113	15,953,043	56,885,086	681,984	76,243,693	21,693,485	4,762,715	49,787,493	高 知	
213,664,653	37,497,890	169,754,328	6,412,435	316,673,460	62,374,277	12,348,605	241,950,578	福 岡	
79,802,138	21,227,696	57,574,423	1,000,019	56,626,172	11,255,923	5,542,646	39,827,603	佐 賀	
137,019,777	34,698,205	96,354,948	5,966,624	105,413,536	24,171,649	5,842,944	75,398,943	長 崎	
145,058,494	34,745,777	107,137,002	3,175,715	141,967,358	40,247,761	7,116,041	94,603,556	熊 本	
104,656,940	26,048,727	75,624,499	2,983,714	80,088,349	18,199,464	4,648,313	57,240,572	大 分	
102,754,949	24,440,545	77,359,414	954,990	83,173,836	18,820,139	5,258,106	59,095,591	宮 崎	
155,969,314	59,981,026	91,852,382	4,135,906	161,585,228	40,958,465	9,968,684	110,658,079	鹿 児 島	
127,592,054	83,893,519	43,189,368	509,167	137,356,892	55,289,284	9,693,940	72,373,668	沖 縄	
6,081,478,767	1,348,058,481	4,605,358,407	128,061,879	7,521,784,641	1,405,660,023	366,813,523	5,749,311,095	合 計	

1. 道路

区分 都道府県名	(1) 資金負担別投資実績				(2) 投資主体別資金負担別投資実績			
	総投資額	資金負担区分			投資額	資金負担区分		
		国費	都道府県費	市町村費		国費	都道府県費	市町村費
北海道	422,696,229	185,685,131	130,283,444	106,727,654	195,796,855	164,617,558	29,288,898	1,890,399
青森	74,489,228	19,112,494	33,284,017	22,092,717	18,126,761	14,344,310	3,741,977	40,474
岩手	80,030,150	24,386,652	34,714,116	20,929,382	26,289,659	20,862,505	5,379,049	48,105
宮城	62,591,880	17,438,593	21,101,087	24,052,200	18,465,595	12,801,261	4,210,823	1,453,511
秋田	70,292,001	24,076,602	33,090,911	13,124,488	25,718,155	20,524,987	5,141,021	52,147
山形	108,966,774	49,091,095	37,514,629	22,361,050	58,191,655	47,276,144	10,838,710	76,801
福島	98,998,072	29,616,551	45,893,444	23,488,077	32,688,502	23,587,768	9,064,670	36,064
茨城	93,059,122	19,548,477	41,610,221	31,900,424	19,087,661	13,355,289	5,684,420	47,952
栃木	80,295,562	14,136,441	44,281,664	21,877,457	9,616,826	6,649,844	2,954,582	12,400
群馬	82,114,599	19,405,964	43,540,400	19,168,235	15,747,286	10,811,471	4,925,102	10,713
埼玉	126,746,130	33,955,683	50,166,019	42,624,428	39,807,177	28,244,250	11,019,483	543,444
千葉	129,704,963	41,843,211	42,369,501	45,492,251	47,354,492	32,122,950	13,319,232	1,912,310
東京	236,169,237	59,196,449	109,705,378	67,267,410	80,089,200	53,101,994	23,285,967	3,701,239
神奈川	136,552,975	40,992,162	28,827,585	66,733,228	52,727,949	34,943,296	8,181,301	9,603,352
新潟	164,717,410	42,088,345	60,025,299	62,603,766	43,841,621	32,459,179	9,180,092	2,202,350
富山	65,273,814	22,593,927	26,714,406	15,965,481	24,437,244	16,960,759	7,438,786	37,699
石川	61,819,487	18,772,771	27,514,398	15,532,318	17,557,633	12,359,593	5,163,156	34,884
福井	57,292,087	16,906,098	28,255,376	12,130,613	15,287,811	11,223,104	4,020,506	44,201
山梨	63,438,356	17,988,800	35,517,548	9,932,008	14,350,943	10,562,355	3,649,352	139,236
長野	122,638,329	34,174,144	54,654,660	33,809,525	36,857,292	26,307,151	10,503,536	46,605
岐阜	104,738,814	35,168,512	40,577,232	28,993,070	43,340,061	30,151,071	13,119,312	69,678
静岡	141,148,684	42,892,987	41,055,815	57,199,882	49,348,347	33,499,424	9,195,227	6,653,696
愛知	189,301,498	62,601,846	63,167,169	63,532,483	76,312,608	50,959,784	15,709,169	9,643,655
三重	110,763,135	48,867,775	45,819,127	16,076,233	63,945,437	45,221,405	18,617,861	106,171
滋賀	50,910,562	17,640,575	25,399,101	7,870,886	22,013,676	15,192,621	6,793,622	27,433
京都	87,607,601	32,728,274	31,747,979	23,131,348	33,592,565	22,934,934	6,398,518	4,259,113
大阪	101,186,859	26,109,070	36,770,129	38,307,660	38,060,640	23,557,616	10,531,459	3,971,565
兵庫	136,136,994	41,539,766	61,268,262	33,328,966	41,469,524	27,879,208	12,110,402	1,479,914
奈良	68,459,840	27,650,594	31,430,288	9,378,958	32,940,239	23,754,275	9,145,002	40,962
和歌山	97,120,903	35,489,765	49,901,563	11,729,575	38,104,018	30,601,295	7,475,516	27,207
鳥取	52,790,237	18,554,932	28,270,343	5,964,962	20,046,199	15,819,547	4,198,573	28,079
島根	101,234,516	36,945,916	48,551,353	15,737,247	34,392,945	28,409,151	5,918,404	65,390
岡山	75,544,562	16,962,969	30,309,268	28,272,325	17,777,796	12,004,433	3,115,185	2,658,178
広島	133,674,346	47,671,969	45,983,536	40,018,841	59,148,632	42,741,716	11,867,624	4,539,292
山口	70,078,615	23,238,183	35,451,040	11,389,392	24,928,024	16,588,421	8,273,659	65,944
徳島	46,987,800	15,766,074	19,413,354	11,808,372	15,099,080	12,036,322	3,037,961	24,797
香川	34,480,760	7,602,549	18,075,613	8,802,598	8,665,788	6,247,413	2,388,525	29,850
愛媛	72,760,309	25,420,951	32,493,103	14,846,255	26,828,310	19,691,313	7,098,084	38,913
高知	75,682,602	35,164,895	30,300,508	10,217,199	36,596,311	30,873,786	5,700,466	22,059
福岡	163,333,356	37,290,912	69,502,709	56,539,735	37,753,451	25,736,735	6,239,666	5,777,050
佐賀	47,394,398	16,905,308	22,075,662	8,413,428	10,957,478	8,299,800	2,657,405	273
長崎	82,594,722	23,138,027	37,664,406	21,792,289	15,496,788	12,052,170	3,440,537	4,081
熊本	89,784,862	24,081,193	39,676,453	26,027,216	22,656,373	16,723,732	5,879,225	53,416
大分	77,145,669	23,433,332	39,105,749	14,606,588	24,936,408	19,294,326	5,639,115	2,967
宮崎	86,585,338	34,126,851	38,476,308	13,982,179	35,784,578	29,654,443	6,117,958	12,177
鹿児島	95,110,270	35,814,179	30,841,966	28,454,125	24,913,908	20,128,039	4,734,750	51,119
沖縄	82,623,425	57,856,388	14,260,549	10,506,488	33,703,950	32,073,082	1,605,500	25,368
合計	4,813,067,082	1,581,673,382	1,936,652,688	1,294,741,012	1,680,853,451	1,245,241,830	373,999,388	61,612,233

(単位：千円)

(2) 投資主体別資金負担別投資実績									区 分
口 都道府県				ハ 市町村				都道府県名	
投資額	資金負担区分			投資額	資金負担区分				
	国 費	都道府県費	市町村費		国 費	都道府県費	市町村費		
116,110,227	15,671,139	100,318,773	120,315	110,789,147	5,396,434	675,773	104,716,940	北海道	
33,235,564	3,695,444	29,539,942	178	23,126,903	1,072,740	2,098	22,052,065	青 森	
31,677,209	2,387,772	29,289,437	-	22,063,282	1,136,375	45,630	20,881,277	岩 手	
19,573,475	2,703,211	16,870,264	-	24,552,810	1,934,121	20,000	22,598,689	宮 城	
30,485,041	2,573,591	27,911,450	-	14,088,805	978,024	38,440	13,072,341	秋 田	
28,301,535	1,474,409	26,661,426	165,700	22,473,584	340,542	14,493	22,118,549	山 形	
41,311,816	5,241,189	36,042,084	28,543	24,997,754	787,594	786,690	23,423,470	福 島	
41,751,232	2,847,276	35,785,061	3,118,895	32,220,229	3,345,912	140,740	28,733,577	茨 城	
46,201,408	4,845,762	41,284,165	71,481	24,477,328	2,640,835	42,917	21,793,576	栃 木	
46,383,619	7,684,117	38,503,528	195,974	19,983,694	910,376	111,770	18,961,548	群 馬	
42,295,826	3,855,631	38,379,218	60,977	44,643,127	1,855,802	767,318	42,020,007	埼 玉	
35,593,086	6,366,088	28,915,870	311,128	46,757,385	3,354,173	134,399	43,268,813	千 葉	
82,408,245	3,481,733	78,688,923	237,589	73,671,792	2,612,722	7,730,488	63,328,582	東 京	
22,558,838	1,967,324	20,284,155	307,359	61,266,188	4,081,542	362,129	56,822,517	神 奈 川	
57,715,132	6,919,073	50,291,948	504,111	63,160,657	2,710,093	553,259	59,897,305	新 潟	
24,086,812	4,734,572	19,194,539	157,701	16,749,758	898,596	81,081	15,770,081	富 山	
26,998,863	4,175,065	22,348,542	475,256	17,262,991	2,238,113	2,700	15,022,178	石 川	
29,664,012	5,006,313	24,072,561	585,138	12,340,264	676,681	162,309	11,501,274	福 井	
38,300,470	6,349,211	31,778,722	172,537	10,786,943	1,077,234	89,474	9,620,235	山 梨	
50,458,464	5,922,891	43,974,048	561,525	35,322,573	1,944,102	177,076	33,201,395	長 野	
31,496,495	3,907,954	27,359,046	229,495	29,902,258	1,109,487	98,874	28,693,897	岐 阜	
35,205,329	5,191,396	29,879,057	134,876	56,595,008	4,202,167	1,981,531	50,411,310	静 岡	
55,794,513	8,883,478	46,651,475	259,560	57,194,377	2,758,584	806,525	53,629,268	愛 知	
29,960,853	2,771,380	27,067,839	121,634	16,856,845	874,990	133,427	15,848,428	三 重	
20,883,630	2,139,417	18,600,746	143,467	8,013,256	308,537	4,733	7,699,986	滋 賀	
33,437,979	7,941,646	25,271,254	225,079	20,577,057	1,851,694	78,207	18,647,156	京 都	
27,331,461	1,002,232	25,852,956	476,273	35,794,758	1,549,222	385,714	33,859,827	大 阪	
61,131,846	11,364,610	49,084,991	682,245	33,535,624	2,295,948	72,869	31,166,802	兵 庫	
25,655,112	3,399,409	22,140,516	115,187	9,864,489	496,910	144,770	9,222,809	奈 良	
46,254,360	4,118,250	42,136,110	-	12,762,525	770,220	289,937	11,702,368	和 歌 山	
26,562,616	2,397,457	24,059,129	106,030	6,181,422	337,928	12,641	5,830,853	鳥 取	
51,486,303	7,679,315	42,624,407	1,182,581	15,355,268	857,450	8,542	14,489,276	島 根	
30,120,242	2,371,532	27,181,528	567,182	27,646,524	2,587,004	12,555	25,046,965	岡 山	
36,990,302	3,077,692	33,442,028	470,582	37,535,412	1,852,561	673,884	35,008,967	広 島	
33,355,515	6,188,835	27,113,832	52,848	11,795,076	460,927	63,549	11,270,600	山 口	
19,440,566	2,850,742	16,333,345	256,479	12,448,154	879,010	42,048	11,527,096	徳 島	
16,895,261	1,082,012	15,576,364	236,885	8,919,711	273,124	110,724	8,535,863	香 川	
29,574,160	3,955,847	25,393,489	224,824	16,357,839	1,773,791	1,530	14,582,518	愛 媛	
27,952,268	3,361,139	24,506,190	84,939	11,134,023	929,970	93,852	10,110,201	高 知	
68,338,474	5,128,325	63,093,024	117,125	57,241,431	6,425,852	170,019	50,645,560	福 岡	
27,031,373	7,674,487	19,352,483	4,403	9,405,547	931,021	65,774	8,408,752	佐 賀	
46,886,347	9,815,191	34,179,861	2,891,295	20,211,587	1,270,666	44,008	18,896,913	長 崎	
39,641,063	5,477,477	33,749,300	414,286	27,487,426	1,879,984	47,928	25,559,514	熊 本	
36,931,898	2,935,208	33,428,502	568,188	15,277,363	1,203,798	38,132	14,035,433	大 分	
35,843,189	3,485,016	32,358,173	-	14,957,571	987,392	177	13,970,002	宮 崎	
40,774,672	14,576,428	25,666,445	531,799	29,421,690	1,109,712	440,771	27,871,207	鹿 児 島	
34,192,652	21,714,261	12,478,391	-	14,726,823	4,069,045	176,658	10,481,120	沖 縄	
1,814,279,353	252,392,547	1,544,715,137	17,171,669	1,317,934,278	84,039,005	17,938,163	1,215,957,110	合 計	

(1) 国県道

区分 都道府県名	(1) 資金負担別投資実績				(2) 投資主体別資金負担別投資実績			
	総投資額	資金負担区分			投資額	資金負担区分		
		国費	都道府県費	市町村費		国費	都道府県費	市町村費
北海道	311,907,082	180,288,697	129,607,671	2,010,714	195,796,855	164,617,558	29,288,898	1,890,399
青森	51,362,325	18,039,754	33,281,919	40,652	18,126,761	14,344,310	3,741,977	40,474
岩手	57,966,868	23,250,277	34,668,486	48,105	26,289,659	20,862,505	5,379,049	48,105
宮城	38,039,070	15,504,472	21,081,087	1,453,511	18,465,595	12,801,261	4,210,823	1,453,511
秋田	56,203,196	23,098,578	33,052,471	52,147	25,718,155	20,524,987	5,141,021	52,147
山形	86,493,190	48,750,553	37,500,136	242,501	58,191,655	47,276,144	10,838,710	76,801
福島	74,000,318	28,828,957	45,106,754	64,607	32,688,502	23,587,768	9,064,670	36,064
茨城	60,838,893	16,202,565	41,469,481	3,166,847	19,087,661	13,355,289	5,684,420	47,952
栃木	55,818,234	11,495,606	44,238,747	83,881	9,616,826	6,649,844	2,954,582	12,400
群馬	62,130,905	18,495,588	43,428,630	206,687	15,747,286	10,811,471	4,925,102	10,713
埼玉	82,103,003	32,099,881	49,398,701	604,421	39,807,177	28,244,250	11,019,483	543,444
千葉	82,947,578	38,489,038	42,235,102	2,223,438	47,354,492	32,122,950	13,319,232	1,912,310
東京	162,497,445	56,583,727	101,974,890	3,938,828	80,089,200	53,101,994	23,285,967	3,701,239
神奈川	75,286,787	36,910,620	28,465,456	9,910,711	52,727,949	34,943,296	8,181,301	9,603,352
新潟	101,556,753	39,378,252	59,472,040	2,706,461	43,841,621	32,459,179	9,180,092	2,202,350
富山	48,524,056	21,695,331	26,633,325	195,400	24,437,244	16,960,759	7,438,786	37,699
石川	44,556,496	16,534,658	27,511,698	510,140	17,557,633	12,359,593	5,163,156	34,884
福井	44,951,823	16,229,417	28,093,067	629,339	15,287,811	11,223,104	4,020,506	44,201
山梨	52,651,413	16,911,566	35,428,074	311,773	14,350,943	10,562,355	3,649,352	139,236
長野	87,315,756	32,230,042	54,477,584	608,130	36,857,292	26,307,151	10,503,536	46,605
岐阜	74,836,556	34,059,025	40,478,358	299,173	43,340,061	30,151,071	13,119,312	69,678
静岡	84,553,676	38,690,820	39,074,284	6,788,572	49,348,347	33,499,424	9,195,227	6,653,696
愛知	132,107,121	59,843,262	62,360,644	9,903,215	76,312,608	50,959,784	15,709,169	9,643,655
三重	93,906,290	47,992,785	45,685,700	227,805	63,945,437	45,221,405	18,617,861	106,171
滋賀	42,897,306	17,332,038	25,394,368	170,900	22,013,676	15,192,621	6,793,622	27,433
京都	67,030,544	30,876,580	31,669,772	4,484,192	33,592,565	22,934,934	6,398,518	4,259,113
大阪	65,392,101	24,559,848	36,384,415	4,447,838	38,060,640	23,557,616	10,531,459	3,971,565
兵庫	102,601,370	39,243,818	61,195,393	2,162,159	41,469,524	27,879,208	12,110,402	1,479,914
奈良	58,595,351	27,153,684	31,285,518	156,149	32,940,239	23,754,275	9,145,002	40,962
和歌山	84,358,378	34,719,545	49,611,626	27,207	38,104,018	30,601,295	7,475,516	27,207
鳥取	46,608,815	18,217,004	28,257,702	134,109	20,046,199	15,819,547	4,198,573	28,079
島根	85,879,248	36,088,466	48,542,811	1,247,971	34,392,945	28,409,151	5,918,404	65,390
岡山	47,898,038	14,375,965	30,296,713	3,225,360	17,777,796	12,004,433	3,115,185	2,658,178
広島	96,138,934	45,819,408	45,309,652	5,009,874	59,148,632	42,741,716	11,867,624	4,539,292
山口	58,283,539	22,777,256	35,387,491	118,792	24,928,024	16,588,421	8,273,659	65,944
徳島	34,539,646	14,887,064	19,371,306	281,276	15,099,080	12,036,322	3,037,961	24,797
香川	25,561,049	7,329,425	17,964,889	266,735	8,665,788	6,247,413	2,388,525	29,850
愛媛	56,402,470	23,647,160	32,491,573	263,737	26,828,310	19,691,313	7,098,084	38,913
高知	64,548,579	34,234,925	30,206,656	106,998	36,596,311	30,873,786	5,700,466	22,059
福岡	106,091,925	30,865,060	69,332,690	5,894,175	37,753,451	25,736,735	6,239,666	5,777,050
佐賀	37,988,851	15,974,287	22,009,888	4,676	10,957,478	8,299,800	2,657,405	273
長崎	62,383,135	21,867,361	37,620,398	2,895,376	15,496,788	12,052,170	3,440,537	4,081
熊本	62,297,436	22,201,209	39,628,525	467,702	22,656,373	16,723,732	5,879,225	53,416
大分	61,868,306	22,229,534	39,067,617	571,155	24,936,408	19,294,326	5,639,115	2,967
宮崎	71,627,767	33,139,459	38,476,131	12,177	35,784,578	29,654,443	6,117,958	12,177
鹿児島	65,688,580	34,704,467	30,401,195	582,918	24,913,908	20,128,039	4,734,750	51,119
沖縄	67,896,602	53,787,343	14,083,891	25,368	33,703,950	32,073,082	1,605,500	25,368
合計	3,495,132,804	1,497,634,377	1,918,714,525	78,783,902	1,680,853,451	1,245,241,830	373,999,388	61,612,233

(単位：千円)

(2) 投資主体別資金負担別投資実績								区分 都道府県名
口 都道府県				ハ 市町村				
投資額	資金負担区分			投資額	資金負担区分			
	国費	都道府県費	市町村費		国費	都道府県費	市町村費	
116,110,227	15,671,139	100,318,773	120,315	-	-	-	-	北海道
33,235,564	3,695,444	29,539,942	178	-	-	-	-	青森
31,677,209	2,387,772	29,289,437	-	-	-	-	-	岩手
19,573,475	2,703,211	16,870,264	-	-	-	-	-	宮城
30,485,041	2,573,591	27,911,450	-	-	-	-	-	秋田
28,301,535	1,474,409	26,661,426	165,700	-	-	-	-	山形
41,311,816	5,241,189	36,042,084	28,543	-	-	-	-	福島
41,751,232	2,847,276	35,785,061	3,118,895	-	-	-	-	茨城
46,201,408	4,845,762	41,284,165	71,481	-	-	-	-	栃木
46,383,619	7,684,117	38,503,528	195,974	-	-	-	-	群馬
42,295,826	3,855,631	38,379,218	60,977	-	-	-	-	埼玉
35,593,086	6,366,088	28,915,870	311,128	-	-	-	-	千葉
82,408,245	3,481,733	78,688,923	237,589	-	-	-	-	東京都
22,558,838	1,967,324	20,284,155	307,359	-	-	-	-	神奈川県
57,715,132	6,919,073	50,291,948	504,111	-	-	-	-	新潟
24,086,812	4,734,572	19,194,539	157,701	-	-	-	-	富山
26,998,863	4,175,065	22,348,542	475,256	-	-	-	-	石川
29,664,012	5,006,313	24,072,561	585,138	-	-	-	-	福井
38,300,470	6,349,211	31,778,722	172,537	-	-	-	-	山梨
50,458,464	5,922,891	43,974,048	561,525	-	-	-	-	長野
31,496,495	3,907,954	27,359,046	229,495	-	-	-	-	岐阜
35,205,329	5,191,396	29,879,057	134,876	-	-	-	-	静岡県
55,794,513	8,883,478	46,651,475	259,560	-	-	-	-	愛知県
29,960,853	2,771,380	27,067,839	121,634	-	-	-	-	三重
20,883,630	2,139,417	18,600,746	143,467	-	-	-	-	滋賀
33,437,979	7,941,646	25,271,254	225,079	-	-	-	-	京都
27,331,461	1,002,232	25,852,956	476,273	-	-	-	-	大阪府
61,131,846	11,364,610	49,084,991	682,245	-	-	-	-	兵庫県
25,655,112	3,399,409	22,140,516	115,187	-	-	-	-	奈良
46,254,360	4,118,250	42,136,110	-	-	-	-	-	和歌山
26,562,616	2,397,457	24,059,129	106,030	-	-	-	-	鳥取
51,486,303	7,679,315	42,624,407	1,182,581	-	-	-	-	島根
30,120,242	2,371,532	27,181,528	567,182	-	-	-	-	岡山
36,990,302	3,077,692	33,442,028	470,582	-	-	-	-	広島
33,355,515	6,188,835	27,113,832	52,848	-	-	-	-	山口
19,440,566	2,850,742	16,333,345	256,479	-	-	-	-	徳島
16,895,261	1,082,012	15,576,364	236,885	-	-	-	-	香川
29,574,160	3,955,847	25,393,489	224,824	-	-	-	-	愛媛
27,952,268	3,361,139	24,506,190	84,939	-	-	-	-	高知
68,338,474	5,128,325	63,093,024	117,125	-	-	-	-	福岡
27,031,373	7,674,487	19,352,483	4,403	-	-	-	-	佐賀
46,886,347	9,815,191	34,179,861	2,891,295	-	-	-	-	長崎
39,641,063	5,477,477	33,749,300	414,286	-	-	-	-	熊本
36,931,898	2,935,208	33,428,502	568,188	-	-	-	-	大分
35,843,189	3,485,016	32,358,173	-	-	-	-	-	宮崎
40,774,672	14,576,428	25,666,445	531,799	-	-	-	-	鹿児島
34,192,652	21,714,261	12,478,391	-	-	-	-	-	沖縄
1,814,279,353	252,392,547	1,544,715,137	17,171,669	-	-	-	-	合計

(2) 市町村道

区分 都道府県名	(1) 資金負担別投資実績				(2) 投資主体別資金負担別投資実績			
	総投資額	資金負担区分			投資額	資金負担区分		
		国費	都道府県費	市町村費		国費	都道府県費	市町村費
北海道	110,789,147	5,396,434	675,773	104,716,940	-	-	-	-
青森	23,126,903	1,072,740	2,098	22,052,065	-	-	-	-
岩手	22,063,282	1,136,375	45,630	20,881,277	-	-	-	-
宮城	24,552,810	1,934,121	20,000	22,598,689	-	-	-	-
秋田	14,088,805	978,024	38,440	13,072,341	-	-	-	-
山形	22,473,584	340,542	14,493	22,118,549	-	-	-	-
福島	24,997,754	787,594	786,690	23,423,470	-	-	-	-
茨城	32,220,229	3,345,912	140,740	28,733,577	-	-	-	-
栃木	24,477,328	2,640,835	42,917	21,793,576	-	-	-	-
群馬	19,983,694	910,376	111,770	18,961,548	-	-	-	-
埼玉	44,643,127	1,855,802	767,318	42,020,007	-	-	-	-
千葉	46,757,385	3,354,173	134,399	43,268,813	-	-	-	-
東京	73,671,792	2,612,722	7,730,488	63,328,582	-	-	-	-
神奈川	61,266,188	4,081,542	362,129	56,822,517	-	-	-	-
新潟	63,160,657	2,710,093	553,259	59,897,305	-	-	-	-
富山	16,749,758	898,596	81,081	15,770,081	-	-	-	-
石川	17,262,991	2,238,113	2,700	15,022,178	-	-	-	-
福井	12,340,264	676,681	162,309	11,501,274	-	-	-	-
山梨	10,786,943	1,077,234	89,474	9,620,235	-	-	-	-
長野	35,322,573	1,944,102	177,076	33,201,395	-	-	-	-
岐阜	29,902,258	1,109,487	98,874	28,693,897	-	-	-	-
静岡	56,595,008	4,202,167	1,981,531	50,411,310	-	-	-	-
愛知	57,194,377	2,758,584	806,525	53,629,268	-	-	-	-
三重	16,856,845	874,990	133,427	15,848,428	-	-	-	-
滋賀	8,013,256	308,537	4,733	7,699,986	-	-	-	-
京都	20,577,057	1,851,694	78,207	18,647,156	-	-	-	-
大阪	35,794,758	1,549,222	385,714	33,859,822	-	-	-	-
兵庫	33,535,624	2,295,948	72,869	31,166,807	-	-	-	-
奈良	9,864,489	496,910	144,770	9,222,809	-	-	-	-
和歌山	12,762,525	770,220	289,937	11,702,368	-	-	-	-
鳥取	6,181,422	337,928	12,641	5,830,853	-	-	-	-
島根	15,355,268	857,450	8,542	14,489,276	-	-	-	-
岡山	27,646,524	2,587,004	12,555	25,046,965	-	-	-	-
広島	37,535,412	1,852,561	673,884	35,008,967	-	-	-	-
山口	11,795,076	460,927	63,549	11,270,600	-	-	-	-
徳島	12,448,154	879,010	42,048	11,527,096	-	-	-	-
香川	8,919,711	273,124	110,724	8,535,863	-	-	-	-
愛媛	16,357,839	1,773,791	1,530	14,582,518	-	-	-	-
高知	11,134,023	929,970	93,852	10,110,201	-	-	-	-
福岡	57,241,431	6,425,852	170,019	50,645,560	-	-	-	-
佐賀	9,405,547	931,021	65,774	8,408,752	-	-	-	-
長崎	20,211,587	1,270,666	44,008	18,896,913	-	-	-	-
熊本	27,487,426	1,879,984	47,928	25,559,514	-	-	-	-
大分	15,277,363	1,203,798	38,132	14,035,433	-	-	-	-
宮崎	14,957,571	987,392	177	13,970,002	-	-	-	-
鹿児島	29,421,690	1,109,712	440,771	27,871,207	-	-	-	-
沖縄	14,726,823	4,069,045	176,658	10,481,120	-	-	-	-
合計	1,317,934,278	84,039,005	17,938,163	1,215,957,110	-	-	-	-

(単位：千円)

(2) 投資主体別資金負担別投資実績								区 分
口 都道府県				ハ 市 町 村				
投 資 額	資金負担区分			投 資 額	資金負担区分			
	国 費	都道府県費	市町村費		国 費	都道府県費	市町村費	
-	-	-	-	110,789,147	5,396,434	675,773	104,716,940	北 海 道
-	-	-	-	23,126,903	1,072,740	2,098	22,052,065	青 森
-	-	-	-	22,063,282	1,136,375	45,630	20,881,277	岩 手
-	-	-	-	24,552,810	1,934,121	20,000	22,598,689	宮 城
-	-	-	-	14,088,805	978,024	38,440	13,072,341	秋 田
-	-	-	-	22,473,584	340,542	14,493	22,118,549	山 形
-	-	-	-	24,997,754	787,594	786,690	23,423,470	福 島
-	-	-	-	32,220,229	3,345,912	140,740	28,733,577	茨 城
-	-	-	-	24,477,328	2,640,835	42,917	21,793,576	栃 木
-	-	-	-	19,983,694	910,376	111,770	18,961,548	群 馬
-	-	-	-	44,643,127	1,855,802	767,318	42,020,007	埼 玉
-	-	-	-	46,757,385	3,354,173	134,399	43,268,813	千 葉
-	-	-	-	73,671,792	2,612,722	7,730,488	63,328,582	東 京
-	-	-	-	61,266,188	4,081,542	362,129	56,822,517	神 奈 川
-	-	-	-	63,160,657	2,710,093	553,259	59,897,305	新 潟
-	-	-	-	16,749,758	898,596	81,081	15,770,081	富 山
-	-	-	-	17,262,991	2,238,113	2,700	15,022,178	石 川
-	-	-	-	12,340,264	676,681	162,309	11,501,274	福 井
-	-	-	-	10,786,943	1,077,234	89,474	9,620,235	山 梨
-	-	-	-	35,322,573	1,944,102	177,076	33,201,395	長 野
-	-	-	-	29,902,258	1,109,487	98,874	28,693,897	岐 阜
-	-	-	-	56,595,008	4,202,167	1,981,531	50,411,310	静 岡
-	-	-	-	57,194,377	2,758,584	806,525	53,629,268	愛 知
-	-	-	-	16,856,845	874,990	133,427	15,848,428	三 重
-	-	-	-	8,013,256	308,537	4,733	7,699,986	滋 賀
-	-	-	-	20,577,057	1,851,694	78,207	18,647,156	京 都
-	-	-	-	35,794,758	1,549,222	385,714	33,859,822	大 阪
-	-	-	-	33,535,624	2,295,948	72,869	31,166,807	兵 庫
-	-	-	-	9,864,489	496,910	144,770	9,222,809	奈 良
-	-	-	-	12,762,525	770,220	289,937	11,702,368	和 歌 山
-	-	-	-	6,181,422	337,928	12,641	5,830,853	鳥 取
-	-	-	-	15,355,268	857,450	8,542	14,489,276	島 根
-	-	-	-	27,646,524	2,587,004	12,555	25,046,965	岡 山
-	-	-	-	37,535,412	1,852,561	673,884	35,008,967	広 島
-	-	-	-	11,795,076	460,927	63,549	11,270,600	山 口
-	-	-	-	12,448,154	879,010	42,048	11,527,096	徳 島
-	-	-	-	8,919,711	273,124	110,724	8,535,863	香 川
-	-	-	-	16,357,839	1,773,791	1,530	14,582,518	愛 媛
-	-	-	-	11,134,023	929,970	93,852	10,110,201	高 知
-	-	-	-	57,241,431	6,425,852	170,019	50,645,560	福 岡
-	-	-	-	9,405,547	931,021	65,774	8,408,752	佐 賀
-	-	-	-	20,211,587	1,270,666	44,008	18,896,913	長 崎
-	-	-	-	27,487,426	1,879,984	47,928	25,559,514	熊 本
-	-	-	-	15,277,363	1,203,798	38,132	14,035,433	大 分
-	-	-	-	14,957,571	987,392	177	13,970,002	宮 崎
-	-	-	-	29,421,690	1,109,712	440,771	27,871,207	鹿 児 島
-	-	-	-	14,726,823	4,069,045	176,658	10,481,120	沖 縄
-	-	-	-	1,317,934,278	84,039,005	17,938,163	1,215,957,110	合 計

2. 街路

区分 都道府県名	(1) 資金負担別投資実績				(2) 投資主体別資金負担別投資実績			
	総投資額	資金負担区分			投資額	資金負担区分		
		国費	都道府県費	市町村費		国費	都道府県費	市町村費
北海道	46,490,972	9,670,219	12,289,568	24,531,185	-	-	-	-
青森	6,144,212	728,783	3,014,411	2,401,018	-	-	-	-
岩手	7,431,350	209,920	3,892,458	3,328,972	-	-	-	-
宮城	12,712,327	351,836	2,353,039	10,007,452	-	-	-	-
秋田	4,693,841	555,161	771,621	3,367,059	-	-	-	-
山形	6,777,627	988,530	3,149,780	2,639,317	-	-	-	-
福島	9,225,762	979,538	3,445,870	4,800,354	-	-	-	-
茨城	19,335,538	3,044,246	8,203,128	8,088,164	-	-	-	-
栃木	13,132,226	1,115,856	6,128,408	5,887,962	-	-	-	-
群馬	16,847,998	2,743,367	8,279,004	5,825,627	-	-	-	-
埼玉	41,521,192	7,381,463	5,688,193	28,451,536	-	-	-	-
千葉	23,107,620	3,541,177	4,496,097	15,070,346	-	-	-	-
東京	218,539,446	12,349,462	177,754,132	28,435,852	-	-	-	-
神奈川	47,207,509	5,713,566	5,081,534	36,412,409	-	-	-	-
新潟	18,200,364	2,388,811	4,699,994	11,111,559	-	-	-	-
富山	6,685,867	1,587,487	2,764,592	2,333,788	-	-	-	-
石川	13,174,791	1,962,336	5,040,226	6,172,229	-	-	-	-
福井	3,378,791	956,541	1,169,961	1,252,289	-	-	-	-
山梨	5,181,678	271,399	3,895,196	1,015,083	-	-	-	-
長野	10,843,812	2,224,937	3,948,012	4,670,863	-	-	-	-
岐阜	6,328,933	1,030,992	2,563,009	2,734,932	-	-	-	-
静岡	18,500,860	1,215,038	4,722,557	12,563,265	-	-	-	-
愛知	43,118,249	8,171,497	9,501,211	25,445,541	-	-	-	-
三重	5,637,246	611,900	1,569,056	3,456,290	-	-	-	-
滋賀	5,091,815	406,762	1,167,050	3,518,003	-	-	-	-
京都	27,842,012	1,932,401	1,903,806	24,005,805	-	-	-	-
大阪	72,715,733	2,541,340	30,707,518	39,466,875	-	-	-	-
兵庫	35,570,528	7,761,171	7,383,126	20,426,231	-	-	-	-
奈良	11,202,367	871,291	5,312,878	5,018,198	-	-	-	-
和歌山	10,877,412	284,429	5,501,965	5,091,018	-	-	-	-
鳥取	2,985,733	198,831	2,201,460	585,442	-	-	-	-
島根	4,871,317	321,737	2,313,737	2,235,843	-	-	-	-
岡山	4,842,046	369,284	1,109,090	3,363,672	-	-	-	-
広島	17,246,100	2,683,134	4,098,077	10,464,889	-	-	-	-
山口	8,144,857	351,074	5,852,867	1,940,916	-	-	-	-
徳島	6,550,491	461,247	5,563,142	526,102	-	-	-	-
香川	2,103,377	97,298	1,327,596	678,483	-	-	-	-
愛媛	4,086,644	539,916	2,439,354	1,107,374	-	-	-	-
高知	3,898,244	136,582	2,059,888	1,701,774	-	-	-	-
福岡	42,910,321	5,793,850	10,879,891	26,236,580	-	-	-	-
佐賀	4,087,542	1,019,315	2,074,219	994,008	-	-	-	-
長崎	11,409,921	561,663	8,088,826	2,759,432	-	-	-	-
熊本	13,801,733	2,137,369	7,063,354	4,601,010	-	-	-	-
大分	9,271,602	2,652,031	3,877,458	2,742,113	-	-	-	-
宮崎	4,921,708	444,162	2,512,094	1,965,452	-	-	-	-
鹿児島	7,186,395	1,595,188	1,521,131	4,070,076	-	-	-	-
沖縄	17,127,727	12,793,973	2,144,226	2,189,528	-	-	-	-
合計	932,963,836	115,748,110	401,523,810	415,691,916	-	-	-	-

(単位：千円)

(2) 投資主体別資金負担別投資実績								区 分
口 都道府県				ハ 市 町 村				
投 資 額	資金負担区分			投 資 額	資金負担区分			
	国 費	都道府県費	市町村費		国 費	都道府県費	市町村費	
18,877,583	4,146,743	11,645,857	3,084,983	27,613,389	5,523,476	643,711	21,446,202	北 海 道
4,043,651	728,783	3,014,411	300,457	2,100,561	-	-	2,100,561	青 森
3,374,442	2,622	3,335,303	36,517	4,056,908	207,298	557,155	3,292,455	岩 手
2,901,947	150,000	2,353,039	398,908	9,810,380	201,836	-	9,608,544	宮 城
827,542	3,281	771,621	52,640	3,866,299	551,880	-	3,314,419	秋 田
3,278,779	45,774	3,149,780	83,225	3,498,848	942,756	-	2,556,092	山 形
3,898,625	484,966	3,321,662	91,997	5,327,137	494,572	124,208	4,708,357	福 島
9,597,033	1,194,259	8,194,528	208,246	9,738,505	1,849,987	8,600	7,879,918	茨 城
6,366,163	264,139	6,102,024	-	6,766,063	851,717	26,384	5,887,962	栃 木
8,927,320	2,028,102	6,170,116	729,102	7,920,678	715,265	2,108,888	5,096,525	群 馬
6,200,014	284,744	5,268,268	647,002	35,321,178	7,096,719	419,925	27,804,534	埼 玉
6,448,546	1,409,948	4,485,932	552,666	16,659,074	2,131,229	10,165	14,517,680	千 葉
185,311,170	10,195,294	167,969,546	7,146,330	33,228,276	2,154,168	9,784,586	21,289,522	東 京
5,618,717	714,200	4,904,517	-	41,588,792	4,999,366	177,017	36,412,409	神 奈 川
5,408,686	536,310	4,699,022	173,354	12,791,678	1,852,501	972	10,938,205	新 潟
4,623,589	1,389,366	2,704,607	529,616	2,062,278	198,121	59,985	1,804,172	富 山
6,067,018	873,793	4,935,336	257,889	7,107,773	1,088,543	104,890	5,914,340	石 川
2,065,386	543,359	1,151,392	370,635	1,313,405	413,182	18,569	881,654	福 井
4,047,389	154,628	3,892,761	-	1,134,289	116,771	2,435	1,015,083	山 梨
5,654,401	1,404,641	3,920,086	329,674	5,189,411	820,296	27,926	4,341,189	長 野
2,719,571	3,505	2,563,009	153,057	3,609,362	1,027,487	-	2,581,875	岐 阜
5,117,680	276,907	4,443,760	397,013	13,383,180	938,131	278,797	12,166,252	静 岡
15,182,697	4,741,177	8,976,840	1,464,680	27,935,552	3,430,320	524,371	23,980,861	愛 知
2,324,596	331,515	1,569,056	424,025	3,312,650	280,385	-	3,032,265	三 重
1,314,975	53,620	1,100,246	161,109	3,776,840	353,142	66,804	3,356,894	滋 賀
2,448,461	405,946	1,847,421	195,094	25,393,551	1,526,455	56,385	23,810,711	京 都
36,656,366	634,099	30,531,802	5,490,465	36,059,367	1,907,241	175,716	33,976,410	大 阪
12,640,867	3,740,700	7,378,244	1,521,923	22,929,661	4,020,471	4,882	18,904,308	兵 庫
5,796,124	84,250	5,312,878	398,996	5,406,243	787,041	-	4,619,202	奈 良
6,474,692	92,057	5,501,965	880,670	4,402,720	192,372	-	4,210,348	和 歌 山
2,453,463	94,336	2,201,460	157,667	532,270	104,495	-	427,775	鳥 取
2,659,603	222,237	2,306,637	130,729	2,211,714	99,500	7,100	2,105,114	島 根
1,285,519	11,702	1,109,090	164,727	3,556,527	357,582	-	3,198,945	岡 山
4,649,801	477,493	3,996,809	175,499	12,596,299	2,205,641	101,268	10,289,390	広 島
6,355,621	253,074	5,852,867	249,680	1,789,236	98,000	-	1,691,236	山 口
6,248,817	454,887	5,563,142	230,788	301,674	6,360	-	295,314	徳 島
1,472,080	22,609	1,327,596	121,875	631,297	74,689	-	556,608	香 川
2,867,791	306,645	2,439,354	121,792	1,218,853	233,271	-	985,582	愛 媛
2,255,968	125,802	2,047,301	82,865	1,642,276	10,780	12,587	1,618,909	高 知
12,625,527	150,592	10,877,858	1,597,077	30,284,794	5,643,258	2,033	24,639,503	福 岡
3,140,710	844,135	2,074,219	222,356	946,832	175,180	-	771,652	佐 賀
8,978,975	299,297	8,088,826	590,852	2,430,946	262,366	-	2,168,580	長 崎
8,937,292	1,503,247	6,995,804	438,241	4,864,441	634,122	67,550	4,162,769	熊 本
6,469,006	2,002,112	3,874,358	592,536	2,802,596	649,919	3,100	2,149,577	大 分
2,521,516	18,850	2,502,094	572	2,400,192	425,312	10,000	1,964,880	宮 崎
2,147,957	546,509	1,499,483	101,965	5,038,438	1,048,679	21,648	3,968,111	鹿 児 島
11,292,415	9,148,189	2,144,226	-	5,835,312	3,645,784	-	2,189,528	沖 縄
470,576,091	53,400,444	386,116,153	31,059,494	462,387,745	62,347,666	15,407,657	384,632,422	合 計

3. 都市計画

区分 都道府県名	(1) 資金負担別投資実績				(2) 投資主体別資金負担別投資実績			
	総投資額	資金負担区分			投資額	資金負担区分		
		国費	都道府県費	市町村費		国費	都道府県費	市町村費
北海道	31,168,954	7,066,543	1,543,618	22,558,793	1,039,370	956,768	82,602	-
青森	11,178,317	2,938,522	825,426	7,414,369	-	-	-	-
岩手	6,211,208	831,704	211,079	5,168,425	-	-	-	-
宮城	19,045,591	2,975,742	1,218,826	14,851,023	1,013,396	864,420	99,367	49,609
秋田	8,889,694	2,027,209	928,147	5,934,338	-	-	-	-
山形	8,237,260	1,321,929	2,390,901	4,524,430	-	-	-	-
福島	8,400,957	1,962,295	738,983	5,699,679	-	-	-	-
茨城	19,082,744	4,417,563	3,637,189	11,027,992	1,252,646	1,102,440	150,206	-
栃木	18,916,998	3,467,128	1,103,884	14,345,986	-	-	-	-
群馬	18,690,470	1,877,732	1,207,770	15,604,968	-	-	-	-
埼玉	67,938,388	12,592,241	9,710,395	45,635,752	1,313,314	1,313,314	-	-
千葉	38,149,595	5,437,660	4,153,026	28,558,909	-	-	-	-
東京	220,441,934	39,059,334	117,596,364	63,786,236	3,555,674	3,223,896	331,778	-
神奈川	89,196,429	20,589,089	5,925,619	62,681,721	-	-	-	-
新潟	17,131,152	4,997,321	1,582,962	10,550,869	1,488,483	1,186,026	272,211	30,246
富山	11,201,005	1,907,151	2,934,733	6,359,121	-	-	-	-
石川	7,460,372	1,371,066	3,303,367	2,785,939	-	-	-	-
福井	5,988,887	1,468,178	352,217	4,168,492	-	-	-	-
山梨	10,183,205	1,938,074	3,543,533	4,701,598	-	-	-	-
長野	13,516,790	3,331,443	2,622,195	7,563,152	1,860,482	1,499,218	361,264	-
岐阜	16,626,794	4,700,878	910,172	11,015,744	855,721	706,090	149,631	-
静岡	35,675,326	2,270,232	6,318,200	27,086,894	-	-	-	-
愛知	59,961,223	9,601,046	7,577,673	42,782,504	1,243,087	1,007,122	181,693	54,272
三重	6,670,185	1,212,904	982,615	4,474,666	406,325	319,801	86,524	-
滋賀	6,216,731	1,614,680	521,186	4,080,865	-	-	-	-
京都	13,299,424	1,837,139	955,815	10,506,470	49,265	40,505	8,760	-
大阪	45,494,751	6,002,680	9,273,693	30,218,378	540,970	446,666	85,911	8,393
兵庫	65,174,394	8,876,844	7,799,994	48,497,556	1,174,885	940,884	159,706	74,295
奈良	11,833,684	3,928,365	2,715,786	5,189,533	1,602,914	1,602,914	-	-
和歌山	4,731,391	1,118,160	1,133,598	2,479,633	-	-	-	-
鳥取	1,551,129	167,937	247,532	1,135,660	-	-	-	-
島根	3,235,063	931,878	673,812	1,629,373	-	-	-	-
岡山	9,628,536	2,152,247	886,489	6,589,800	-	-	-	-
広島	13,331,447	3,041,781	786,205	9,503,461	936,166	840,197	95,969	-
山口	17,786,825	5,421,015	3,831,917	8,533,893	-	-	-	-
徳島	2,872,029	563,431	523,592	1,785,006	-	-	-	-
香川	4,018,985	1,775,672	461,037	1,782,276	1,042,233	876,091	166,142	-
愛媛	6,550,795	1,296,336	554,651	4,699,808	-	-	-	-
高知	2,194,448	236,375	790,276	1,167,797	-	-	-	-
福岡	39,065,363	8,039,643	3,267,435	27,758,285	1,701,186	1,469,632	115,777	115,777
佐賀	5,475,612	1,852,302	788,802	2,834,508	1,239,635	1,239,635	-	-
長崎	8,351,850	1,647,221	1,350,402	5,354,227	-	-	-	-
熊本	9,794,867	1,885,991	2,170,436	5,738,440	-	-	-	-
大分	7,074,143	1,503,266	133,617	5,437,260	-	-	-	-
宮崎	8,333,477	1,193,846	910,001	6,229,630	-	-	-	-
鹿児島	20,059,337	3,313,696	1,979,032	14,766,609	-	-	-	-
沖縄	29,347,727	14,922,254	1,987,570	12,437,903	4,573,103	4,573,103	-	-
合計	1,085,385,486	212,685,743	225,061,772	647,637,971	26,888,855	24,208,722	2,347,541	332,592

(単位：千円)

(2) 投資主体別資金負担別投資実績									区分 都道府県名
口 都道府県				ハ 市町村				投資額	
投資額	資金負担区分			投資額	資金負担区分				
	国費	都道府県費	市町村費		国費	都道府県費	市町村費		
1,255,561	440,206	815,355	-	28,874,023	5,669,569	645,661	22,558,793	北海道	
1,042,855	335,915	706,940	-	10,135,462	2,602,607	118,486	7,414,369	青森	
207,647	61,463	142,788	3,396	6,003,561	770,241	68,291	5,165,029	岩手	
1,241,893	79,435	1,119,309	43,149	16,790,302	2,031,887	150	14,758,265	宮城	
573,331	78,455	494,876	-	8,316,363	1,948,754	433,271	5,934,338	秋田	
2,412,061	27,594	2,384,467	-	5,825,199	1,294,335	6,434	4,524,430	山形	
576,181	69,378	506,803	-	7,824,776	1,892,917	232,180	5,699,679	福島	
4,929,752	1,110,086	3,193,311	626,355	12,900,346	2,205,037	293,672	10,401,637	茨城	
711,171	43,958	537,242	129,971	18,205,827	3,423,170	566,642	14,216,015	栃木	
1,185,605	86,829	839,212	259,564	17,504,865	1,790,903	368,558	15,345,404	群馬	
11,198,872	1,738,068	8,766,201	694,603	55,426,202	9,540,859	944,194	44,941,149	埼玉	
6,768,929	1,099,676	4,032,193	1,637,060	31,380,666	4,337,984	120,833	26,921,849	千葉	
115,206,234	10,560,068	104,399,287	246,879	101,680,026	25,275,370	12,865,299	63,539,357	東京	
8,812,334	3,145,669	5,666,665	-	80,384,095	17,443,420	258,954	62,681,721	神奈川	
1,042,963	394,730	530,657	117,576	14,599,706	3,416,565	780,094	10,403,047	新潟	
2,794,553	178,071	2,616,482	-	8,406,452	1,729,080	318,251	6,359,121	富山	
4,041,202	746,604	3,294,598	-	3,419,170	624,462	8,769	2,785,939	石川	
401,176	102,500	279,176	19,500	5,587,711	1,365,678	73,041	4,148,992	福井	
3,894,021	816,802	2,850,078	227,141	6,289,184	1,121,272	693,455	4,474,457	山梨	
2,235,704	204,922	2,030,782	-	9,420,604	1,627,303	230,149	7,563,152	長野	
623,392	11,000	534,135	78,257	15,147,681	3,983,788	226,406	10,937,487	岐阜	
6,049,383	51,500	5,997,883	-	29,625,943	2,218,732	320,317	27,086,894	静岡	
8,772,854	1,625,210	6,504,292	643,352	49,945,282	6,968,714	891,688	42,084,880	愛知	
1,161,154	209,482	896,091	55,581	5,102,706	683,621	-	4,419,085	三重	
570,438	84,023	481,155	5,260	5,646,293	1,530,657	40,031	4,075,605	滋賀	
1,063,846	221,386	842,460	-	12,186,313	1,575,248	104,595	10,506,470	京都	
10,871,538	2,316,593	8,554,945	-	34,082,243	3,239,421	632,837	30,209,985	大阪	
6,686,381	1,248,205	7,307,841	130,335	55,313,128	6,687,755	332,447	48,292,926	兵庫	
4,116,035	1,412,176	2,650,520	53,339	6,114,735	913,275	65,266	5,136,194	奈良	
754,922	77,745	670,913	6,264	3,976,469	1,040,415	462,685	2,473,369	和歌山	
217,345	-	217,345	-	1,333,784	167,937	30,187	1,135,660	鳥取	
1,284,003	606,408	657,660	19,935	1,951,060	325,470	16,152	1,609,438	島根	
854,885	21,827	833,058	-	8,773,651	2,130,420	53,431	6,589,800	岡山	
524,290	5,563	518,727	-	11,870,991	2,196,021	171,509	9,503,461	広島	
7,133,233	3,086,953	3,575,123	471,157	10,653,592	2,334,062	256,794	8,062,736	山口	
582,012	58,836	523,176	-	2,290,017	504,595	416	1,785,006	徳島	
75,994	-	74,588	1,406	2,900,758	899,581	220,307	1,780,870	香川	
570,260	23,045	547,215	-	5,980,535	1,273,291	7,436	4,699,808	愛媛	
660,414	241	660,173	-	1,534,034	236,134	130,103	1,167,797	高知	
4,190,950	978,778	3,031,838	180,334	33,173,227	5,591,233	119,820	27,462,174	福岡	
859,445	172,784	640,783	45,878	3,376,532	439,883	148,019	2,788,630	佐賀	
2,403,617	463,942	996,129	943,546	5,948,233	1,183,279	354,273	4,410,681	長崎	
3,387,776	1,120,393	2,089,342	178,041	6,407,091	765,598	81,094	5,560,399	熊本	
113,295	4,050	109,245	-	6,960,848	1,499,216	24,372	5,437,260	大分	
1,042,631	132,630	910,001	-	7,290,846	1,061,216	-	6,229,630	宮崎	
1,955,892	309,011	1,646,881	-	18,103,445	3,004,685	332,151	14,766,609	鹿児島	
3,412,238	1,488,095	1,924,143	-	21,362,386	8,861,056	63,427	12,437,903	沖縄	
242,470,268	37,050,305	198,602,084	6,817,879	816,026,363	151,426,716	24,112,147	640,487,500	合計	

4. 港湾

区分 都道府県名	(1) 資金負担別投資実績				(2) 投資主体別資金負担別投資実績			
	総投資額	資金負担区分			投資額	資金負担区分		
		国費	都道府県費	市町村費		国費	都道府県費	市町村費
北海道	30,224,096	22,727,693	839,864	6,656,539	26,432,185	21,096,273	831,304	4,504,608
青森	6,787,151	3,706,859	2,807,842	272,450	4,399,094	2,999,675	1,399,419	-
岩手	2,695,032	1,490,881	1,204,151	-	2,108,817	1,405,688	703,129	-
宮城	7,015,889	3,517,390	3,498,399	100	5,273,101	3,232,222	2,040,879	-
秋田	4,885,422	2,909,432	1,942,380	33,610	3,767,609	2,463,456	1,304,153	-
山形	3,290,871	1,570,901	1,701,020	18,950	1,747,140	1,082,228	664,912	-
福島	5,458,465	2,344,498	3,113,967	-	4,009,638	1,963,331	2,046,307	-
茨城	11,160,710	5,556,010	5,527,064	77,636	8,139,442	4,623,956	3,510,924	4,562
栃木	-	-	-	-	-	-	-	-
群馬	-	-	-	-	-	-	-	-
埼玉	-	-	-	-	-	-	-	-
千葉	3,147,123	1,435,953	1,354,128	357,042	1,352,212	1,059,962	292,250	-
東京	32,698,220	17,839,885	14,850,186	8,149	15,127,279	10,582,163	4,545,116	-
神奈川	45,529,663	25,937,080	946,580	18,646,003	30,939,935	22,550,166	-	8,389,769
新潟	11,853,899	6,644,213	4,398,176	811,510	7,533,081	5,136,311	1,675,515	721,255
富山	6,883,138	3,328,660	3,532,619	21,859	5,028,122	3,011,791	2,016,331	-
石川	5,425,995	2,952,295	1,648,300	825,400	4,017,996	2,664,083	904,587	449,326
福井	2,295,262	764,258	1,272,115	258,889	648,256	395,275	252,981	-
山梨	-	-	-	-	-	-	-	-
長野	-	-	-	-	-	-	-	-
岐阜	-	-	-	-	-	-	-	-
静岡	13,946,779	6,500,135	5,937,237	1,509,407	7,238,065	4,628,112	2,340,681	269,272
愛知	30,689,150	16,037,673	4,398,935	10,252,542	16,307,024	12,981,003	1,877,355	1,448,666
三重	6,025,453	2,665,134	2,329,301	1,031,018	1,643,171	1,208,164	215,123	219,884
滋賀	863,043	102,018	759,207	1,818	-	-	-	-
京都	1,351,535	673,347	654,158	24,030	456,129	329,302	126,827	-
大阪	17,113,272	8,579,116	2,292,645	6,241,511	11,241,580	7,526,867	1,329,137	2,385,576
兵庫	65,706,640	38,291,015	5,874,092	21,541,533	48,733,976	32,083,267	1,149,813	15,500,896
奈良	-	-	-	-	-	-	-	-
和歌山	5,164,929	2,478,075	2,589,898	96,956	2,459,408	1,657,487	705,674	96,247
鳥取	2,625,025	957,242	1,034,771	633,012	1,032,998	749,615	163,568	119,815
島根	3,542,440	1,491,311	1,934,651	116,478	759,212	539,217	219,995	-
岡山	7,893,202	3,447,197	4,117,530	328,475	3,665,724	2,401,616	1,264,108	-
広島	17,895,312	5,486,744	8,408,727	3,999,841	3,284,687	2,039,703	472,824	772,160
山口	10,553,265	4,885,522	3,964,225	1,703,518	6,032,215	4,035,407	1,914,115	82,693
徳島	3,323,270	860,406	2,438,219	24,645	539,991	379,215	160,776	-
香川	6,329,871	2,193,097	3,039,517	1,097,257	1,333,089	941,472	234,970	156,647
愛媛	5,621,259	2,214,212	1,708,814	1,698,233	1,405,913	914,743	245,945	245,225
高知	10,812,250	7,354,812	2,755,611	701,827	8,719,884	6,734,566	1,474,038	511,280
福岡	47,796,555	32,543,435	4,740,386	10,512,734	37,813,874	30,071,173	2,671,302	5,071,399
佐賀	3,556,829	1,973,757	1,551,018	32,054	2,100,111	1,564,254	535,857	-
長崎	11,846,124	4,752,210	5,352,698	1,741,216	2,277,586	1,908,937	358,588	10,061
熊本	8,677,341	3,644,458	4,655,167	377,716	3,458,876	2,362,018	1,096,858	-
大分	3,683,481	1,951,097	1,467,439	264,945	1,669,132	1,225,585	443,547	-
宮崎	3,954,709	1,737,488	2,097,058	120,163	1,529,628	1,050,618	479,010	-
鹿児島	16,491,626	11,527,540	3,676,743	1,287,343	4,736,036	3,502,067	1,233,969	-
沖縄	21,650,041	19,253,389	1,231,401	1,165,251	14,458,585	13,841,960	27,788	588,837
合計	506,464,337	284,326,438	127,646,239	94,491,660	303,420,801	218,942,948	42,929,675	41,548,178

(単位：千円)

(2) 投資主体別資金負担別投資実績								区 分
口 都道府県				ハ 市町村				
投 資 額	資金負担区分			投 資 額	資金負担区分			
	国 費	都道府県費	市町村費		国 費	都道府県費	市町村費	
-	-	-	-	3,791,911	1,631,420	8,560	2,151,931	北 海 道
2,281,078	707,184	1,408,423	165,471	106,979	-	-	106,979	青 森
586,215	85,193	501,022	-	-	-	-	-	岩 手
1,742,688	285,168	1,457,520	-	100	-	-	100	宮 城
1,105,175	445,976	638,227	20,972	12,638	-	-	12,638	秋 田
1,543,027	488,673	1,036,108	18,246	704	-	-	704	山 形
1,448,827	381,167	1,067,660	-	-	-	-	-	福 島
3,021,268	932,054	2,016,140	73,074	-	-	-	-	茨 城
-	-	-	-	-	-	-	-	栃 木
-	-	-	-	-	-	-	-	群 馬
-	-	-	-	-	-	-	-	埼 玉
1,561,268	272,727	1,061,878	226,663	233,643	103,264	-	130,379	千 葉
17,570,941	7,257,722	10,305,070	8,149	-	-	-	-	東 京
1,059,137	114,257	944,880	-	13,530,591	3,272,657	1,700	10,256,234	神 奈 川
4,201,667	1,479,006	2,722,661	-	119,151	28,896	-	90,255	新 潟
1,851,605	316,869	1,516,288	18,448	3,411	-	-	3,411	富 山
1,195,444	277,134	743,713	174,597	212,555	11,078	-	201,477	石 川
1,401,903	368,983	1,019,134	13,786	245,103	-	-	245,103	福 井
-	-	-	-	-	-	-	-	山 梨
-	-	-	-	-	-	-	-	長 野
-	-	-	-	-	-	-	-	岐 阜
5,732,560	1,659,112	3,596,556	476,892	976,154	212,911	-	763,243	静 岡
4,177,090	1,648,110	2,521,580	7,400	10,205,036	1,408,560	-	8,796,476	愛 知
3,375,880	1,127,965	2,114,178	133,737	1,006,402	329,005	-	677,397	三 重
861,225	102,018	759,207	-	1,818	-	-	1,818	滋 賀
871,376	344,045	527,331	-	24,030	-	-	24,030	京 都
1,242,910	252,708	963,508	26,694	4,628,782	799,541	-	3,829,241	大 阪
6,921,729	2,192,412	4,718,382	10,935	10,050,935	4,015,336	5,897	6,029,702	兵 庫
-	-	-	-	-	-	-	-	奈 良
2,704,812	820,588	1,884,224	-	709	-	-	709	和 歌 山
1,059,352	166,685	871,203	21,464	532,675	40,942	-	491,733	鳥 取
2,616,350	901,694	1,714,656	-	166,878	50,400	-	116,478	島 根
4,010,106	976,741	2,853,422	179,943	217,372	68,840	-	148,532	岡 山
11,920,565	3,282,882	7,926,701	710,982	2,690,060	164,159	9,202	2,516,699	広 島
3,595,903	720,049	2,048,351	827,503	925,147	130,066	1,759	793,322	山 口
2,764,719	481,191	2,273,313	10,215	18,560	-	4,130	14,430	徳 島
3,985,871	1,005,952	2,679,542	300,377	1,010,911	245,673	125,005	640,233	香 川
2,277,443	646,508	1,294,673	336,262	1,937,903	652,961	168,196	1,116,746	愛 媛
1,968,809	571,736	1,281,573	115,500	123,557	48,510	-	75,047	高 知
2,872,726	743,463	2,069,084	60,179	7,109,955	1,728,799	-	5,381,156	福 岡
1,449,427	409,503	1,015,161	24,763	7,291	-	-	7,291	佐 賀
7,639,084	2,200,995	4,994,110	443,979	1,929,454	642,278	-	1,287,176	長 崎
4,729,437	1,103,396	3,558,309	67,732	489,028	179,044	-	309,984	熊 本
1,929,213	725,512	1,023,892	179,809	85,136	-	-	85,136	大 分
2,425,081	686,870	1,618,048	120,163	-	-	-	-	宮 崎
9,164,352	6,511,012	2,338,694	314,646	2,591,238	1,514,461	104,080	972,697	鹿 児 島
5,647,399	4,443,786	1,203,613	-	1,544,057	967,643	-	576,414	沖 縄
136,513,662	47,137,046	84,288,035	5,088,581	66,529,874	18,246,444	428,529	47,854,901	合 計

5. 農林水産

区分 都道府県名	(1) 資金負担別投資実績				(2) 投資主体別資金負担別投資実績			
	総投資額	資金負担区分			投資額	資金負担区分		
		国費	都道府県費	市町村費		国費	都道府県費	市町村費
北海道	220,683,655	132,352,976	60,864,702	27,465,977	86,008,285	71,407,348	12,820,498	1,780,439
青森	37,137,309	18,965,475	12,502,547	5,669,287	6,084,754	5,608,471	299,553	176,730
岩手	38,619,331	16,724,492	15,988,408	5,906,431	6,760,676	6,203,427	282,787	274,462
宮城	23,301,350	9,971,217	9,118,607	4,211,526	2,831,002	2,789,783	16,826	24,393
秋田	32,249,923	17,230,119	10,468,212	4,551,592	5,169,543	4,892,081	133,847	143,615
山形	19,735,439	9,938,121	6,690,370	3,106,948	5,423,248	4,909,551	313,327	200,370
福島	25,883,093	11,090,169	8,167,711	6,625,213	5,112,242	4,804,722	167,677	139,843
茨城	20,451,295	8,862,963	7,008,112	4,580,220	2,954,649	2,040,541	495,861	418,247
栃木	19,482,055	7,229,540	7,406,071	4,846,444	1,373,928	1,213,628	73,774	86,526
群馬	23,540,231	8,830,356	9,511,596	5,198,279	3,112,257	2,665,578	350,994	95,685
埼玉	14,604,851	5,402,216	5,333,998	3,868,637	3,503,605	2,651,258	421,388	430,959
千葉	23,099,816	9,926,202	8,149,042	5,024,572	4,555,835	3,271,292	846,027	438,516
東京	14,095,296	7,474,484	5,429,748	1,191,064	2,263,446	2,263,446	-	-
神奈川	14,638,504	3,337,903	8,609,340	2,691,261	205,356	205,356	-	-
新潟	56,461,788	26,919,671	19,451,041	10,091,076	11,390,296	9,074,652	1,471,250	844,394
富山	23,581,419	10,809,497	8,054,430	4,717,492	3,918,244	3,051,735	672,053	194,456
石川	19,974,464	7,050,064	9,800,381	3,124,019	1,651,963	1,455,544	82,500	113,919
福井	34,285,552	17,332,447	11,525,008	5,428,097	13,350,561	9,547,160	2,584,277	1,219,124
山梨	22,647,847	8,065,662	9,199,396	5,382,789	547,073	404,223	60,000	82,850
長野	35,379,785	16,203,527	9,047,866	10,128,392	5,728,485	5,262,667	216,519	249,299
岐阜	31,051,605	13,628,884	11,186,002	6,236,719	3,578,252	3,271,948	133,218	173,086
静岡	32,298,783	11,411,544	9,983,959	10,903,280	3,272,240	2,620,800	361,764	289,676
愛知	37,877,419	13,851,137	14,428,919	9,597,363	6,683,501	4,676,512	1,463,087	543,902
三重	25,291,661	10,060,349	8,788,295	6,443,017	2,370,517	1,836,741	317,241	216,535
滋賀	12,245,837	4,700,392	5,415,729	2,129,716	478,653	310,804	70,500	97,349
京都	11,413,380	4,404,805	3,477,218	3,531,357	1,760,874	1,655,007	48,442	57,425
大阪	6,050,785	1,598,401	1,776,617	2,675,767	244,587	225,295	8,103	11,189
兵庫	36,190,068	12,211,402	16,801,749	7,176,917	1,940,473	1,670,864	129,390	140,219
奈良	11,843,617	5,801,663	3,676,106	2,365,848	4,909,752	3,752,275	573,171	584,306
和歌山	21,240,132	10,646,067	5,950,486	4,643,579	4,173,095	3,310,292	484,971	377,832
鳥取	14,584,721	6,665,963	5,012,278	2,906,480	2,773,832	2,566,155	182,643	25,034
島根	32,830,460	15,061,968	12,557,058	5,211,434	6,262,483	5,670,787	417,922	173,774
岡山	27,846,137	8,805,978	8,849,205	10,190,954	1,830,917	1,712,771	53,573	64,573
広島	20,178,069	6,943,938	5,988,290	7,245,841	1,835,406	1,803,979	13,200	18,227
山口	23,143,894	9,999,617	8,352,238	4,792,039	849,626	826,556	9,690	13,380
徳島	22,679,494	12,827,942	6,104,563	3,746,989	8,304,966	6,904,891	1,177,727	222,348
香川	13,724,236	4,136,410	5,551,073	4,036,753	1,462,592	1,191,010	151,940	119,642
愛媛	24,787,329	10,848,590	6,098,731	7,840,008	2,241,733	2,121,646	106,149	13,938
高知	29,858,921	14,545,734	8,906,846	6,406,341	6,286,603	6,118,949	123,346	44,308
福岡	42,396,210	15,851,904	15,656,810	10,887,496	5,213,096	4,106,082	909,959	197,055
佐賀	27,838,715	14,085,137	9,518,807	4,234,771	9,075,432	7,069,499	1,374,057	631,876
長崎	39,087,792	17,486,392	14,001,822	7,599,578	1,072,353	929,725	97,061	45,567
熊本	51,658,133	22,966,233	18,872,591	9,819,309	3,133,945	2,838,527	124,745	170,673
大分	33,678,597	15,700,579	12,498,719	5,479,299	1,788,988	1,675,583	51,987	61,418
宮崎	46,578,794	25,689,081	15,402,028	5,487,685	15,279,518	13,449,035	1,286,529	543,954
鹿児島	74,390,482	38,769,925	23,675,344	11,945,213	17,680,191	15,704,079	1,150,149	825,963
沖縄	52,262,783	36,881,568	10,679,050	4,702,165	4,418,792	4,237,247	156,472	25,073
合計	1,522,881,057	719,298,704	511,537,119	292,045,234	290,867,865	245,979,522	32,286,194	12,602,149

(単位：千円)

(2) 投資主体別資金負担別投資実績								区 分
口 都道府県				ハ 市町村				
投 資 額	資金負担区分			投 資 額	資金負担区分			
	国 費	都道府県費	市町村費		国 費	都道府県費	市町村費	
								都道府県名
97,436,877	52,098,174	38,857,366	6,481,337	37,238,493	8,847,454	9,186,838	19,204,201	北 海 道
23,482,317	10,592,647	11,404,865	1,484,805	7,570,238	2,764,357	798,129	4,007,752	青 森
23,871,762	8,936,584	14,205,794	729,384	7,986,893	1,584,481	1,499,827	4,902,585	岩 手
14,852,616	6,002,842	8,159,445	690,329	5,617,732	1,178,592	942,336	3,496,804	宮 城
20,844,574	10,056,179	9,461,317	1,327,078	6,235,806	2,281,859	873,048	3,080,899	秋 田
8,916,669	3,419,010	5,107,043	390,616	5,395,522	1,609,560	1,270,000	2,515,962	山 形
13,425,676	5,194,421	7,416,090	815,165	7,345,175	1,091,026	583,944	5,670,205	福 島
13,063,839	5,764,853	5,911,306	1,387,680	4,432,807	1,057,569	600,945	2,774,293	茨 城
11,683,873	4,561,383	6,255,556	866,934	6,424,254	1,454,529	1,076,741	3,892,984	栃 木
14,551,718	5,449,827	7,833,458	1,268,433	5,876,256	714,951	1,327,144	3,834,161	群 馬
7,804,519	2,527,195	4,727,471	549,853	3,296,727	223,763	185,139	2,887,825	埼 玉
13,418,484	5,788,584	6,744,272	885,628	5,125,497	866,326	558,743	3,700,428	千 葉
9,207,177	4,785,450	4,421,727	-	2,624,673	425,588	1,008,021	1,191,064	東 京
10,357,490	2,475,813	7,518,175	363,502	4,075,658	656,734	1,091,165	2,327,759	神 奈 川
31,520,765	14,688,349	14,710,895	2,121,521	13,550,727	3,156,670	3,268,896	7,125,161	新 潟
13,151,602	5,574,050	6,577,418	1,000,134	6,511,573	2,183,712	804,959	3,522,902	富 山
13,617,933	4,097,917	8,969,867	550,149	4,704,568	1,496,603	748,014	2,459,951	石 川
14,861,450	6,702,231	7,132,067	1,027,152	6,073,541	1,083,056	1,808,664	3,181,821	福 井
17,412,961	6,721,445	8,851,539	1,839,977	4,687,813	939,994	287,857	3,459,962	山 梨
16,814,436	7,971,553	7,973,560	869,323	12,836,864	2,969,307	857,787	9,009,770	長 野
18,681,672	7,402,666	10,101,162	1,177,844	8,791,681	2,954,270	951,622	4,885,789	岐 阜
16,745,614	6,786,770	8,871,121	1,087,723	12,280,929	2,003,974	751,074	9,525,881	静 岡
21,509,986	8,579,457	11,496,660	1,433,869	9,683,932	595,168	1,469,172	7,619,592	愛 知
14,769,731	6,131,972	7,715,529	922,230	8,151,413	2,091,636	755,525	5,304,252	三 重
8,958,411	3,829,956	4,752,390	376,065	2,808,773	559,632	592,839	1,656,302	滋 賀
4,635,362	1,816,311	2,691,079	127,972	5,017,144	933,487	737,697	3,345,960	京 都
3,584,362	1,016,216	1,674,707	893,439	2,221,836	356,890	93,807	1,771,139	大 阪
24,661,074	8,126,531	15,659,323	875,220	9,588,521	2,414,007	1,013,036	6,161,478	兵 庫
4,072,933	1,494,042	2,422,190	156,701	2,860,932	555,346	680,745	1,624,841	奈 良
9,353,069	4,599,067	4,489,064	264,938	7,713,968	2,736,708	976,451	4,000,809	和 歌 山
7,089,718	3,344,898	3,290,061	454,759	4,721,171	754,910	1,539,574	2,426,687	鳥 取
19,375,930	7,181,365	11,404,172	790,393	7,192,047	2,209,816	734,964	4,247,267	島 根
14,346,413	5,449,943	7,649,036	1,247,434	11,668,807	1,643,264	1,146,596	8,878,947	岡 山
8,691,520	3,808,149	4,235,209	648,162	9,651,143	1,331,810	1,739,881	6,579,452	広 島
15,089,064	6,953,884	7,373,647	761,533	7,205,204	2,219,177	968,901	4,017,126	山 口
8,516,362	3,858,522	4,260,825	397,015	5,858,166	2,064,529	666,011	3,127,626	徳 島
7,524,487	2,044,239	4,908,763	571,485	4,737,157	901,161	490,370	3,345,626	香 川
9,784,935	4,420,499	4,597,202	767,234	12,760,661	4,306,445	1,395,380	7,058,836	愛 媛
12,099,320	5,301,045	6,593,101	205,174	11,472,998	3,125,740	2,190,399	6,156,859	高 知
22,196,828	9,106,638	12,075,191	1,014,999	14,986,286	2,639,184	2,671,660	9,675,442	福 岡
12,236,609	4,892,125	6,887,144	457,340	6,526,674	2,123,513	1,257,606	3,145,555	佐 賀
25,746,556	12,462,167	12,337,162	947,227	12,268,883	4,094,500	1,567,599	6,606,784	長 崎
32,079,992	14,274,468	16,101,249	1,704,275	16,444,196	5,853,238	2,646,597	7,944,361	熊 本
23,328,374	11,060,791	11,002,706	1,264,877	8,561,235	2,964,205	1,444,026	4,153,004	大 分
22,729,920	10,348,061	11,638,964	742,895	8,569,356	1,891,985	2,476,535	4,200,836	宮 崎
41,607,264	19,773,557	19,083,118	2,750,589	15,103,027	3,292,289	3,442,077	8,368,661	鹿 児 島
28,736,101	22,532,667	5,694,267	509,167	19,107,890	10,111,654	4,828,311	4,167,925	沖 縄
828,448,345	370,004,513	411,244,273	47,199,559	403,564,847	103,314,669	68,006,652	232,243,526	合 計

(1) 農業基盤整備

区分 都道府県名	(1) 資金負担別投資実績				(2) 投資主体別資金負担別投資実績			
	総投資額	資金負担区分			投資額	資金負担区分		
		国費	都道府県費	市町村費		国費	都道府県費	市町村費
北海道	121,504,473	75,412,906	30,258,268	15,833,299	55,165,995	44,577,847	8,807,709	1,780,439
青森	15,805,076	7,464,918	6,272,785	2,067,373	2,619,645	2,143,362	299,553	176,730
岩手	15,679,513	8,184,358	5,507,321	1,987,834	2,948,168	2,390,919	282,787	274,462
宮城	14,407,055	6,138,390	6,182,631	2,086,034	1,323,326	1,282,107	16,826	24,393
秋田	16,375,011	8,390,257	5,787,031	2,197,723	1,699,490	1,422,028	133,847	143,615
山形	9,557,920	4,779,269	3,202,423	1,576,228	2,411,568	1,897,871	313,327	200,370
福島	14,388,709	5,367,027	4,866,867	4,154,815	1,592,342	1,284,822	167,677	139,843
茨城	13,832,492	6,054,561	4,537,587	3,240,344	2,588,188	1,674,080	495,861	418,247
栃木	9,793,239	3,408,035	3,654,267	2,730,937	290,357	130,057	73,774	86,526
群馬	11,480,878	4,048,346	4,303,734	3,128,798	1,424,103	977,424	350,994	95,685
埼玉	9,806,794	4,532,450	2,498,176	2,776,168	3,395,778	2,543,431	421,388	430,959
千葉	15,776,648	7,306,115	5,420,138	3,050,395	4,490,966	3,206,423	846,027	438,516
東京	2,851,899	1,667,420	335,494	848,985	1,247,085	1,247,085	-	-
神奈川	4,146,390	989,257	1,797,857	1,359,276	236	236	-	-
新潟	40,798,036	19,477,490	15,698,345	5,622,201	9,009,803	6,694,159	1,471,250	844,394
富山	13,091,705	5,700,971	5,061,547	2,329,187	2,442,997	1,576,488	672,053	194,456
石川	10,600,985	3,995,402	5,026,041	1,579,542	993,572	797,153	82,500	113,919
福井	23,133,059	13,398,969	6,739,191	2,994,899	12,732,877	8,929,476	2,584,277	1,219,124
山梨	10,792,410	4,220,090	3,378,724	3,193,596	205,828	62,978	60,000	82,850
長野	16,174,150	5,980,270	4,642,563	5,551,317	1,256,720	790,902	216,519	249,299
岐阜	13,891,907	5,064,797	5,110,051	3,717,059	657,017	350,713	133,218	173,086
静岡	19,869,962	7,034,454	5,912,343	6,923,165	2,353,164	1,701,724	361,764	289,676
愛知	31,067,681	12,238,492	10,968,376	7,860,813	6,504,961	4,497,972	1,463,087	543,902
三重	14,292,562	5,561,527	5,060,285	3,670,750	1,611,152	1,077,376	317,241	216,535
滋賀	8,931,340	3,635,655	3,697,702	1,597,983	263,065	95,216	70,500	97,349
京都	5,549,360	2,300,476	1,032,096	2,216,788	1,318,380	1,212,513	48,442	57,425
大阪	4,206,558	982,604	1,184,139	2,039,815	85,924	66,632	8,103	11,189
兵庫	14,087,371	5,194,923	4,689,027	4,203,421	597,776	409,137	48,420	140,219
奈良	7,187,032	4,264,445	1,432,396	1,490,191	4,456,517	3,299,040	573,171	584,306
和歌山	10,853,239	5,361,992	3,161,616	2,329,631	3,632,199	2,769,396	484,971	377,832
鳥取	7,000,770	3,499,408	2,393,501	1,107,861	1,644,801	1,467,698	152,069	25,034
島根	13,670,491	7,554,805	4,255,137	1,860,549	4,121,539	3,599,663	367,780	154,096
岡山	17,931,262	5,360,848	4,482,448	8,087,966	991,833	873,687	53,573	64,573
広島	9,861,661	2,751,531	2,734,960	4,375,170	273,626	242,199	13,200	18,227
山口	11,510,914	4,849,786	4,804,087	1,857,041	59,692	36,622	9,690	13,380
徳島	12,662,922	7,647,769	3,047,084	1,968,069	7,222,551	5,822,476	1,177,727	222,348
香川	8,914,915	2,683,864	3,094,655	3,136,396	1,198,229	926,647	151,940	119,642
愛媛	10,223,747	3,385,700	3,327,345	3,510,702	425,628	305,541	106,149	13,938
高知	7,026,824	2,516,390	2,065,101	2,445,333	909,252	741,598	123,346	44,308
福岡	22,105,986	9,457,543	8,045,318	4,603,125	4,526,793	3,419,779	909,959	197,055
佐賀	19,642,143	11,071,211	5,804,197	2,766,735	8,592,737	6,586,804	1,374,057	631,876
長崎	10,219,783	3,632,849	4,179,611	2,407,323	201,318	122,751	33,000	45,567
熊本	19,956,553	8,100,410	6,699,509	5,156,634	1,243,666	948,248	124,745	170,673
大分	14,759,317	7,461,200	4,560,418	2,737,699	224,201	110,796	51,987	61,418
宮崎	22,390,743	13,256,749	6,080,463	3,053,531	11,176,609	9,346,126	1,286,529	543,954
鹿児島	46,532,154	25,769,648	14,678,049	6,084,457	14,564,285	12,588,173	1,150,149	825,963
沖縄	26,488,206	20,266,170	4,411,164	1,810,872	3,737,554	3,556,009	156,472	25,073
合計	800,831,845	387,421,747	252,082,068	161,328,030	190,433,513	149,803,384	28,047,658	12,582,471

(単位：千円)

(2) 投資主体別資金負担別投資実績									区 分 都道府県名
口 都道府県				ハ 市町村					
投 資 額	資 金 負 担 区 分			投 資 額	資 金 負 担 区 分				
	国 費	都道府県費	市町村費		国 費	都道府県費	市町村費		
53,540,898	28,272,093	19,629,056	5,639,749	12,797,580	2,562,966	1,821,503	8,413,111	北海道	
11,878,190	5,199,000	5,528,841	1,150,349	1,307,241	122,556	444,391	740,294	青森	
11,500,298	5,586,860	5,189,134	724,304	1,231,047	206,579	35,400	989,068	岩手	
11,407,066	4,732,413	6,064,785	609,868	1,676,663	123,870	101,020	1,451,773	宮城	
13,246,793	6,590,104	5,611,423	1,045,266	1,428,728	378,125	41,761	1,008,842	秋田	
5,376,748	2,444,323	2,560,109	372,316	1,769,604	437,075	328,987	1,003,542	山形	
9,092,405	3,779,960	4,591,010	721,435	3,703,962	302,245	108,180	3,293,537	福島	
9,308,821	4,285,048	3,872,667	1,151,106	1,935,483	95,433	169,059	1,670,991	茨城	
6,706,645	2,801,504	3,176,939	728,202	2,796,237	476,474	403,554	1,916,209	栃木	
7,365,802	2,612,050	3,630,987	1,122,765	2,690,973	458,872	321,753	1,910,348	群馬	
4,436,433	1,937,905	1,948,675	549,853	1,974,583	51,114	128,113	1,795,356	埼玉	
9,305,960	4,074,137	4,506,725	725,098	1,979,722	25,555	67,386	1,886,781	千葉	
241,175	58,561	182,614	-	1,363,639	361,774	152,880	848,985	東京	
2,655,347	872,536	1,580,540	202,271	1,490,807	116,485	217,317	1,157,005	神奈川	
26,476,743	12,014,957	12,363,575	2,098,211	5,311,490	768,374	1,863,520	2,679,596	新潟	
9,151,477	4,050,483	4,266,657	834,337	1,497,231	74,000	122,837	1,300,394	富山	
8,053,272	2,888,522	4,658,471	506,279	1,554,141	309,727	285,070	959,344	石川	
9,027,756	4,250,073	3,844,234	933,449	1,372,426	219,420	310,680	842,326	福井	
8,811,405	3,954,100	3,235,788	1,621,517	1,775,177	203,012	82,936	1,489,229	山梨	
9,756,235	4,503,837	4,409,454	842,944	5,161,195	685,531	16,590	4,459,074	長野	
10,254,778	4,374,958	4,705,113	1,174,707	2,980,112	339,126	271,720	2,369,266	岐阜	
11,337,773	5,167,171	5,356,200	814,402	6,179,025	165,559	194,379	5,819,087	静岡	
17,556,129	7,508,350	8,660,861	1,386,918	7,006,591	232,170	844,428	5,929,993	愛知	
9,825,217	4,276,531	4,679,050	869,636	2,856,193	207,620	63,994	2,584,579	三重	
7,159,015	3,201,712	3,585,914	371,389	1,509,260	338,727	41,288	1,129,245	滋賀	
1,672,010	788,572	795,031	88,407	2,558,970	299,391	188,623	2,070,956	京都	
2,845,728	824,161	1,134,538	887,029	1,274,906	91,811	41,498	1,141,597	大阪	
9,510,893	4,146,507	4,579,404	784,982	3,978,702	639,279	61,203	3,278,220	兵庫	
1,779,444	807,662	815,081	156,701	951,071	157,743	44,144	749,184	奈良	
4,289,371	2,067,636	1,956,797	264,938	2,931,669	524,960	719,848	1,686,861	和歌山	
4,240,321	1,934,217	1,985,384	320,720	1,115,648	97,493	256,048	762,107	鳥取	
8,215,759	3,786,059	3,766,460	663,240	1,333,193	169,083	120,897	1,043,213	島根	
8,862,080	3,900,109	3,822,080	1,139,891	8,077,349	587,052	606,795	6,883,502	岡山	
4,774,131	1,947,346	2,332,944	493,841	4,813,904	561,986	388,816	3,863,102	広島	
9,813,712	4,442,444	4,740,454	630,814	1,637,510	370,720	53,943	1,212,847	山口	
3,717,120	1,569,732	1,817,026	330,362	1,723,251	255,561	52,331	1,415,359	徳島	
4,947,999	1,671,988	2,704,526	571,485	2,768,687	85,229	238,189	2,445,269	香川	
6,533,478	2,686,118	3,112,722	734,638	3,264,641	394,041	108,474	2,762,126	愛媛	
2,767,770	1,127,527	1,581,269	58,974	3,349,802	647,265	360,486	2,342,051	高知	
13,683,335	5,884,793	6,841,855	956,687	3,895,858	152,971	293,504	3,449,383	福岡	
9,171,814	4,335,287	4,379,516	457,011	1,877,592	149,120	50,624	1,677,848	佐賀	
7,989,522	3,146,629	4,100,792	742,101	2,028,943	363,469	45,819	1,619,655	長崎	
14,598,023	6,681,680	6,281,587	1,634,756	4,114,864	470,482	293,177	3,351,205	熊本	
12,233,617	6,778,694	4,426,902	1,028,021	2,301,499	571,710	81,529	1,648,260	大分	
8,484,423	3,645,548	4,265,598	573,277	2,729,711	265,075	528,336	1,936,300	宮崎	
28,568,894	12,762,487	13,312,854	2,493,553	3,398,975	418,988	215,046	2,764,941	鹿児島	
16,356,118	11,735,441	4,148,036	472,641	6,394,534	4,974,720	106,656	1,313,158	沖縄	
468,527,943	216,107,825	210,739,678	41,680,440	141,870,389	21,510,538	13,294,732	107,065,119	合 計	

(2) 林道

区分 都道府県名	(1) 資金負担別投資実績				(2) 投資主体別資金負担別投資実績			
	総投資額	資金負担区分			投資額	資金負担区分		
		国費	都道府県費	市町村費		国費	都道府県費	市町村費
北海道	17,970,224	15,030,911	1,870,204	1,069,109	13,385,191	13,385,191	-	-
青森	4,057,123	3,490,328	364,839	201,956	3,213,608	3,213,608	-	-
岩手	7,361,071	4,887,881	2,082,306	390,884	3,166,641	3,166,641	-	-
宮城	1,898,498	1,304,162	243,204	351,132	1,025,824	1,025,824	-	-
秋田	6,823,633	5,192,771	823,166	807,696	3,158,297	3,158,297	-	-
山形	4,973,715	3,672,864	639,553	661,298	2,881,486	2,881,486	-	-
福島	6,470,374	4,431,805	1,005,924	1,032,645	3,330,974	3,330,974	-	-
茨城	1,086,534	398,289	408,720	279,525	340,859	340,859	-	-
栃木	3,375,203	1,891,546	1,068,717	414,940	951,069	951,069	-	-
群馬	5,684,374	2,815,020	2,209,184	660,170	1,463,158	1,463,158	-	-
埼玉	1,584,252	477,704	784,019	322,529	91,748	91,748	-	-
千葉	327,359	151,749	125,421	50,189	58,783	58,783	-	-
東京	1,965,468	883,517	1,018,549	63,402	553,557	553,557	-	-
神奈川	1,337,311	423,205	862,867	51,239	71,374	71,374	-	-
新潟	5,616,343	3,205,500	1,417,679	993,164	2,161,854	2,161,854	-	-
富山	4,861,904	2,648,050	1,636,043	577,811	1,330,971	1,330,971	-	-
石川	2,509,823	851,846	1,136,022	521,955	387,174	387,174	-	-
福井	2,701,277	1,218,205	883,365	599,707	422,557	422,557	-	-
山梨	5,875,323	1,729,949	3,601,142	544,232	28,530	28,530	-	-
長野	7,540,125	5,192,238	492,107	1,855,780	3,920,301	3,920,301	-	-
岐阜	6,991,306	3,324,557	2,394,290	1,272,459	1,951,953	1,951,953	-	-
静岡	4,485,244	1,473,352	1,161,270	1,850,622	659,708	659,708	-	-
愛知	2,186,729	645,835	925,262	615,632	116,433	116,433	-	-
三重	2,908,365	1,540,897	709,238	658,230	254,284	254,284	-	-
滋賀	801,318	421,429	192,611	187,278	197,610	197,610	-	-
京都	1,547,399	635,793	664,858	246,748	58,158	58,158	-	-
大阪	85,324	12,427	8,307	64,590	12,427	12,427	-	-
兵庫	2,546,191	1,094,908	1,139,310	311,973	292,675	292,675	-	-
奈良	1,844,711	739,459	600,550	504,702	134,652	134,652	-	-
和歌山	2,910,126	1,284,718	287,940	1,337,468	188,646	188,646	-	-
鳥取	2,096,967	990,777	587,100	519,090	346,270	346,270	-	-
島根	4,878,252	2,166,342	2,034,905	677,005	755,052	689,465	45,909	19,678
岡山	2,182,275	940,374	543,635	698,266	378,019	378,019	-	-
広島	3,774,128	1,660,304	722,138	1,391,686	519,833	519,833	-	-
山口	1,894,366	622,826	826,915	444,625	102,034	102,034	-	-
徳島	5,059,334	2,592,494	1,230,930	1,235,910	530,240	530,240	-	-
香川	673,692	395,697	139,513	138,482	244,794	244,794	-	-
愛媛	5,584,925	3,759,970	844,265	980,690	1,371,225	1,371,225	-	-
高知	10,132,482	6,750,176	1,442,098	1,940,208	4,387,040	4,387,040	-	-
福岡	3,923,245	1,410,673	1,894,133	618,439	433,588	433,588	-	-
佐賀	1,296,991	651,405	324,926	320,660	280,209	280,209	-	-
長崎	2,547,744	997,573	820,804	729,367	396,915	396,915	-	-
熊本	6,620,115	3,408,308	2,179,743	1,032,064	1,155,629	1,155,629	-	-
大分	4,429,055	2,174,174	1,318,389	936,492	802,218	802,218	-	-
宮崎	9,072,017	5,659,358	2,334,268	1,078,391	3,239,735	3,239,735	-	-
鹿児島	6,813,386	4,448,474	1,421,068	943,844	2,825,327	2,825,327	-	-
沖縄	688,599	680,732	4,441	3,426	676,899	676,899	-	-
合計	191,994,220	110,380,572	49,425,938	32,187,710	64,255,529	64,189,942	45,909	19,678

(単位：千円)

(2) 投資主体別資金負担別投資実績								区分
口 都道府県				ハ 市町村				
投資額	資金負担区分			投資額	資金負担区分			
	国費	都道府県費	市町村費		国費	都道府県費	市町村費	
2,534,518	1,232,509	1,193,287	108,722	2,050,515	413,211	676,917	960,387	北海道
483,001	136,835	337,683	8,483	360,514	139,885	27,156	193,473	青森
3,758,141	1,681,005	2,072,056	5,080	436,289	40,235	10,250	385,804	岩手
360,547	85,405	243,204	31,938	512,127	192,933	-	319,194	宮城
1,945,824	1,173,945	544,342	227,537	1,719,512	860,529	278,824	580,159	秋田
752,635	303,277	443,796	5,562	1,339,594	488,101	195,757	655,736	山形
1,523,625	496,139	945,196	82,290	1,615,775	604,692	60,728	950,355	福島
449,623	1,982	362,275	85,366	296,052	55,448	46,445	194,159	茨城
1,692,051	621,117	932,202	138,732	732,083	319,360	136,515	276,208	栃木
3,072,239	1,182,986	1,861,100	28,153	1,148,977	168,876	348,084	632,017	群馬
1,094,746	311,327	783,419	-	397,758	74,629	600	322,529	埼玉
195,557	77,680	117,877	-	73,019	15,286	7,544	50,189	千葉
910,124	286,404	623,720	-	501,787	43,556	394,829	63,402	東京
1,140,816	347,053	793,763	-	125,121	4,778	69,104	51,239	神奈川
1,782,751	653,905	1,105,617	23,229	1,671,738	389,741	312,062	969,935	新潟
2,650,327	1,055,522	1,491,948	102,857	880,606	261,557	144,095	474,954	富山
1,236,011	274,004	934,489	27,518	886,638	190,668	201,533	494,437	石川
1,208,060	512,542	647,856	47,662	1,070,660	283,106	235,509	552,045	福井
5,234,448	1,613,326	3,549,473	71,649	612,345	88,093	51,669	472,583	山梨
797,206	368,275	402,552	26,379	2,822,618	903,662	89,555	1,829,401	長野
3,073,202	927,411	2,142,654	3,137	1,966,151	445,193	251,636	1,269,322	岐阜
1,587,261	447,871	963,193	176,197	2,238,275	365,773	198,077	1,674,425	静岡
972,385	457,514	491,479	23,392	1,097,911	71,888	433,783	592,240	愛知
1,098,370	528,586	562,784	7,000	1,555,711	758,027	146,454	651,230	三重
268,656	112,119	151,861	4,676	335,052	111,700	40,750	182,602	滋賀
1,091,463	427,841	632,369	31,253	397,778	149,794	32,489	215,495	京都
-	-	-	-	72,897	-	8,307	64,590	大阪
1,830,105	672,845	1,114,263	42,997	423,411	129,388	25,047	268,976	兵庫
761,150	385,705	375,445	-	948,909	219,102	225,105	504,702	奈良
214,740	101,842	112,898	-	2,506,740	994,230	175,042	1,337,468	和歌山
1,002,734	343,496	542,517	116,721	747,963	301,011	44,583	402,369	鳥取
3,242,226	1,286,214	1,956,012	-	880,974	190,663	32,984	657,327	島根
658,150	280,103	378,047	-	1,146,106	282,252	165,588	698,266	岡山
1,297,836	663,367	622,097	12,372	1,956,459	477,104	100,041	1,379,314	広島
1,248,154	499,808	699,306	49,040	544,178	20,984	127,609	395,585	山口
1,631,022	756,352	830,593	44,077	2,898,072	1,305,902	400,337	1,191,833	徳島
203,656	93,416	110,240	-	225,242	57,487	29,273	138,482	香川
1,418,000	764,868	627,932	25,200	2,795,700	1,623,877	216,333	955,490	愛媛
2,529,890	1,330,836	1,147,532	51,522	3,215,552	1,032,300	294,566	1,888,686	高知
2,573,019	815,784	1,732,208	25,027	916,638	161,301	161,925	593,412	福岡
488,134	228,295	259,839	-	528,648	142,901	65,087	320,660	佐賀
941,290	447,911	485,001	8,378	1,209,539	152,747	335,803	720,989	長崎
3,182,109	1,305,311	1,870,262	6,536	2,282,377	947,368	309,481	1,025,528	熊本
2,109,127	978,730	1,073,632	56,765	1,517,710	393,226	244,757	879,727	大分
3,465,533	1,861,938	1,557,530	46,065	2,366,749	557,685	776,738	1,032,326	宮崎
2,422,346	1,101,717	1,320,629	-	1,565,713	521,430	100,439	943,844	鹿児島
8,274	3,833	4,441	-	3,426	-	-	3,426	沖縄
72,141,082	29,238,951	41,150,619	1,751,512	55,597,609	16,951,679	8,229,410	30,416,520	合計

(3) 造林

区分 都道府県名	(1) 資金負担別投資実績				(2) 投資主体別資金負担別投資実績			
	総投資額	資金負担区分			投資額	資金負担区分		
		国費	都道府県費	市町村費		国費	都道府県費	市町村費
北海道	14,807,500	8,318,178	4,517,815	1,971,507	1,296,516	1,296,516	-	-
青森	1,613,104	1,016,766	521,619	74,719	251,501	251,501	-	-
岩手	2,944,608	1,408,901	1,208,265	327,442	645,867	645,867	-	-
宮城	1,163,466	817,990	154,960	190,516	454,657	454,657	-	-
秋田	3,287,417	1,943,423	1,023,500	320,494	311,756	311,756	-	-
山形	1,847,317	316,739	1,426,082	104,496	130,194	130,194	-	-
福島	1,573,295	695,273	773,415	104,607	188,926	188,926	-	-
茨城	403,253	246,731	149,290	7,232	25,602	25,602	-	-
栃木	2,331,903	1,221,229	1,089,204	21,470	132,502	132,502	-	-
群馬	1,121,124	523,516	528,933	68,675	224,996	224,996	-	-
埼玉	1,687,389	277,315	1,382,925	27,149	16,079	16,079	-	-
千葉	136,546	42,034	69,787	24,725	6,086	6,086	-	-
東京	574,394	71,010	503,384	-	5,181	5,181	-	-
神奈川	590,020	119,376	450,045	20,599	8,318	8,318	-	-
新潟	1,181,029	841,125	209,467	130,437	158,665	158,665	-	-
富山	872,265	380,146	441,460	50,659	144,276	144,276	-	-
石川	3,600,537	901,941	2,379,436	319,160	271,217	271,217	-	-
福井	2,647,792	1,124,636	1,415,053	108,103	195,127	195,127	-	-
山梨	1,720,655	878,663	785,558	56,434	312,715	312,715	-	-
長野	5,841,295	3,483,387	1,684,477	673,431	551,464	551,464	-	-
岐阜	5,101,756	2,681,045	1,903,612	517,099	969,282	969,282	-	-
静岡	888,743	459,774	311,218	117,751	259,368	259,368	-	-
愛知	722,031	232,999	393,224	95,808	62,107	62,107	-	-
三重	1,773,571	983,887	617,910	171,774	505,081	505,081	-	-
滋賀	1,324,573	562,495	714,240	47,838	17,978	17,978	-	-
京都	1,282,060	843,569	219,953	218,538	384,336	384,336	-	-
大阪	377,243	85,361	291,572	310	39,321	39,321	-	-
兵庫	9,395,227	1,866,691	7,337,049	191,487	605,686	605,686	-	-
奈良	2,199,637	751,443	1,283,606	164,588	318,583	318,583	-	-
和歌山	1,511,521	1,125,298	348,460	37,763	352,250	352,250	-	-
鳥取	1,672,309	1,005,751	530,863	135,695	370,610	370,610	-	-
島根	2,258,270	1,693,177	267,015	298,078	1,328,810	1,328,810	-	-
岡山	1,588,717	1,135,348	372,920	80,449	461,065	461,065	-	-
広島	2,392,498	1,613,737	638,621	140,140	987,547	987,547	-	-
山口	2,274,461	1,537,409	457,460	279,592	612,605	612,605	-	-
徳島	2,218,167	1,720,309	369,026	128,832	546,375	546,375	-	-
香川	213,710	94,169	87,540	32,001	19,569	19,569	-	-
愛媛	2,239,893	1,552,202	629,956	57,735	444,880	444,880	-	-
高知	4,665,878	2,486,454	1,856,086	323,338	990,311	990,311	-	-
福岡	1,891,025	743,095	886,507	261,423	188,794	188,794	-	-
佐賀	868,891	202,486	478,179	188,226	202,486	202,486	-	-
長崎	1,237,924	646,454	490,486	100,984	94,509	94,509	-	-
熊本	5,671,033	2,758,351	2,479,757	432,925	731,754	731,754	-	-
大分	2,914,678	2,024,645	712,946	177,087	761,069	761,069	-	-
宮崎	5,027,681	2,904,159	1,928,153	195,369	863,174	863,174	-	-
鹿児島	2,671,837	1,454,131	942,969	274,737	290,579	290,579	-	-
沖縄	420,097	283,513	35,596	100,988	-	-	-	-
合計	114,748,340	58,076,331	47,299,599	9,372,410	17,739,774	17,739,774	-	-

(単位：千円)

(2) 投資主体別資金負担別投資実績								区分 都道府県名
口 都道府県				ハ 市町村				
投資額	資金負担区分			投資額	資金負担区分			
	国費	都道府県費	市町村費		国費	都道府県費	市町村費	
8,659,562	6,030,649	2,628,913	-	4,851,422	991,013	1,888,902	1,971,507	北海道
1,219,288	746,541	472,747	-	142,315	18,724	48,872	74,719	青森
1,706,463	626,473	1,079,990	-	592,278	136,561	128,275	327,442	岩手
258,753	179,724	78,944	85	450,056	183,609	76,016	190,431	宮城
2,313,223	1,317,312	995,911	-	662,438	314,355	27,589	320,494	秋田
1,465,913	136,840	1,329,073	-	251,210	49,705	97,009	104,496	山形
1,172,756	443,647	729,109	-	211,613	62,700	44,306	104,607	福島
210,141	121,157	88,984	-	167,510	99,972	60,306	7,232	茨城
2,163,633	1,084,486	1,079,147	-	35,768	4,241	10,057	21,470	栃木
740,981	294,289	446,692	-	155,147	4,231	82,241	68,675	群馬
1,638,577	260,786	1,377,791	-	32,733	450	5,134	27,149	埼玉
99,640	35,948	63,692	-	30,820	-	6,095	24,725	千葉
569,213	65,829	503,384	-	-	-	-	-	東京
366,651	101,935	264,716	-	215,051	9,123	185,329	20,599	神奈川
792,147	582,680	209,467	-	230,217	99,780	-	130,437	新潟
633,956	233,950	400,006	-	94,033	1,920	41,454	50,659	富山
2,826,594	546,699	2,279,895	-	502,726	84,025	99,541	319,160	石川
2,162,112	926,509	1,235,603	-	290,553	3,000	179,450	108,103	福井
1,277,444	505,478	769,811	2,155	130,496	60,470	15,747	54,279	山梨
3,903,572	2,423,496	1,480,076	-	1,386,259	508,427	204,401	673,431	長野
3,383,552	1,641,220	1,742,332	-	748,922	70,543	161,280	517,099	岐阜
406,858	174,001	232,857	-	222,517	26,405	78,361	117,751	静岡
549,578	170,892	378,686	-	110,346	-	14,538	95,808	愛知
900,204	373,458	526,746	-	368,286	105,348	91,164	171,774	三重
1,118,680	516,075	602,605	-	187,915	28,442	111,635	47,838	滋賀
486,923	339,560	147,363	-	410,801	119,673	72,590	218,538	京都
337,612	46,040	291,572	-	310	-	-	310	大阪
8,383,170	1,257,996	7,125,174	-	406,371	3,009	211,875	191,487	兵庫
1,230,013	295,533	934,480	-	651,041	137,327	349,126	164,588	奈良
1,096,218	770,841	325,377	-	63,053	2,207	23,083	37,763	和歌山
833,088	566,982	266,106	-	468,611	68,159	264,757	135,695	鳥取
332,986	227,664	105,322	-	596,474	136,703	161,693	298,078	島根
990,361	628,054	362,307	-	137,291	46,229	10,613	80,449	岡山
840,520	557,973	282,547	-	564,431	68,217	356,074	140,140	広島
1,084,021	666,910	417,111	-	577,835	257,894	40,349	279,592	山口
1,289,877	1,028,184	261,693	-	381,915	145,750	107,333	128,832	徳島
138,345	66,445	71,900	-	55,796	8,155	15,640	32,001	香川
1,197,231	750,410	446,821	-	597,782	356,912	183,135	57,735	愛媛
3,072,910	1,328,744	1,744,166	-	602,657	167,399	111,920	323,338	高知
941,997	508,669	433,328	-	760,234	45,632	453,179	261,423	福岡
-	-	-	-	666,405	-	478,179	188,226	佐賀
893,308	551,945	341,363	-	250,107	-	149,123	100,984	長崎
3,784,784	2,026,183	1,758,601	-	1,154,495	414	721,156	432,925	熊本
1,901,855	1,215,825	686,030	-	251,754	47,751	26,916	177,087	大分
3,263,774	2,040,985	1,222,789	-	900,733	-	705,364	195,369	宮崎
1,584,073	1,093,223	490,850	-	797,185	70,329	452,119	274,737	鹿児島
100,205	64,609	35,596	-	319,892	218,904	-	100,988	沖縄
74,322,762	35,572,849	38,747,673	2,240	22,685,804	4,763,708	8,551,926	9,370,170	合計

(4) 漁港

区分 都道府県名	(1) 資金負担別投資実績				(2) 投資主体別資金負担別投資実績			
	総投資額	資金負担区分			投資額	資金負担区分		
		国費	都道府県費	市町村費		国費	都道府県費	市町村費
北海道	32,305,268	21,504,046	9,802,985	998,237	16,160,583	12,147,794	4,012,789	-
青森	10,611,037	5,822,273	3,364,679	1,424,085	-	-	-	-
岩手	3,755,918	1,526,396	1,299,533	929,989	-	-	-	-
宮城	2,583,965	1,164,877	966,995	452,093	27,195	27,195	-	-
秋田	1,715,167	1,008,621	460,019	246,527	-	-	-	-
山形	570,879	254,628	293,175	23,076	-	-	-	-
福島	712,075	276,138	359,925	76,012	-	-	-	-
茨城	1,400,443	533,889	714,901	151,653	-	-	-	-
栃木	-	-	-	-	-	-	-	-
群馬	-	-	-	-	-	-	-	-
埼玉	-	-	-	-	-	-	-	-
千葉	3,065,300	1,633,888	1,138,592	292,820	-	-	-	-
東京	6,087,561	4,347,941	1,738,871	749	457,623	457,623	-	-
神奈川	3,563,398	1,442,023	1,529,487	591,888	125,428	125,428	-	-
新潟	4,710,441	2,758,581	1,120,047	831,813	59,974	59,974	-	-
富山	1,493,711	560,970	336,769	595,972	-	-	-	-
石川	1,898,982	844,669	594,458	459,855	-	-	-	-
福井	2,626,682	1,266,083	906,017	454,582	-	-	-	-
山梨	-	-	-	-	-	-	-	-
長野	-	-	-	-	-	-	-	-
岐阜	-	-	-	-	-	-	-	-
静岡	3,131,751	1,380,836	1,009,585	741,330	-	-	-	-
愛知	1,186,644	472,747	476,652	237,245	-	-	-	-
三重	1,591,242	659,095	540,582	391,565	-	-	-	-
滋賀	5,795	-	-	5,795	-	-	-	-
京都	889,369	360,207	308,342	220,820	-	-	-	-
大阪	470,836	239,560	224,135	7,141	106,915	106,915	-	-
兵庫	5,099,820	2,801,438	1,583,994	714,388	444,336	363,366	80,970	-
奈良	-	-	-	-	-	-	-	-
和歌山	2,592,492	1,395,744	707,084	489,664	-	-	-	-
鳥取	2,554,502	1,026,784	798,314	729,404	412,151	381,577	30,574	-
島根	4,513,568	1,445,436	2,051,663	1,016,469	57,082	52,849	4,233	-
岡山	1,406,500	649,602	459,240	297,658	-	-	-	-
広島	1,546,820	603,412	511,323	432,085	54,400	54,400	-	-
山口	4,461,372	2,496,818	1,007,428	957,126	75,295	75,295	-	-
徳島	715,054	408,040	219,049	87,965	5,800	5,800	-	-
香川	1,843,366	927,363	312,661	603,342	-	-	-	-
愛媛	3,347,216	1,534,915	297,952	1,514,349	-	-	-	-
高知	3,648,124	1,733,980	1,569,835	344,309	-	-	-	-
福岡	3,072,552	1,589,980	580,084	902,488	63,921	63,921	-	-
佐賀	1,162,602	432,779	181,423	548,400	-	-	-	-
長崎	13,635,493	8,311,176	3,441,638	1,882,679	379,611	315,550	64,061	-
熊本	3,418,095	1,589,287	1,177,327	651,481	2,896	2,896	-	-
大分	2,949,303	1,584,735	852,839	511,729	1,500	1,500	-	-
宮崎	2,465,045	898,436	1,478,382	88,227	-	-	-	-
鹿児島	8,176,164	5,164,745	2,255,988	755,431	-	-	-	-
沖縄	7,408,148	5,664,824	839,110	904,214	4,339	4,339	-	-
合計	158,392,700	88,316,962	47,511,083	22,564,655	18,439,049	14,246,422	4,192,627	-

(単位：千円)

(2) 投資主体別資金負担別投資実績								区 分
口 都道府県				ハ 市町村				
投 資 額	資金負担区分			投 資 額	資金負担区分			
	国 費	都道府県費	市町村費		国 費	都道府県費	市町村費	
15,799,545	9,356,252	5,785,871	657,422	345,140	-	4,325	340,815	北 海 道
7,194,315	3,724,210	3,144,132	325,973	3,416,722	2,098,063	220,547	1,098,112	青 森
2,285,347	986,462	1,298,885	-	1,470,571	539,934	648	929,989	岩 手
1,820,429	828,969	943,519	47,941	736,341	308,713	23,476	404,152	宮 城
872,934	410,676	411,211	51,047	842,233	597,945	48,808	195,480	秋 田
560,541	254,628	293,175	12,738	10,338	-	-	10,338	山 形
647,503	276,138	359,925	11,440	64,572	-	-	64,572	福 島
1,399,998	533,889	714,901	151,208	445	-	-	445	茨 城
-	-	-	-	-	-	-	-	栃 木
-	-	-	-	-	-	-	-	群 馬
-	-	-	-	-	-	-	-	埼 玉
2,557,335	1,346,982	1,106,232	104,121	507,965	286,906	32,360	188,699	千 葉
5,629,189	3,890,318	1,738,871	-	749	-	-	749	東 京
2,538,315	1,073,645	1,303,439	161,231	899,655	242,950	226,048	430,657	神 奈 川
1,764,787	1,257,779	506,927	81	2,885,680	1,440,828	613,120	831,732	新 潟
496,173	226,192	207,041	62,940	997,538	334,778	129,728	533,032	富 山
870,200	367,237	486,611	16,352	1,028,782	477,432	107,847	443,503	石 川
1,743,277	871,210	826,026	46,041	883,405	394,873	79,991	408,541	福 井
-	-	-	-	-	-	-	-	山 梨
-	-	-	-	-	-	-	-	長 野
-	-	-	-	-	-	-	-	岐 阜
1,726,357	833,640	797,199	95,518	1,405,394	547,196	212,386	645,812	静 岡
729,600	309,769	396,272	23,559	457,044	162,978	80,380	213,686	愛 知
366,262	169,400	167,267	29,595	1,224,980	489,695	373,315	361,970	三 重
-	-	-	-	5,795	-	-	5,795	滋 賀
362,526	115,807	238,407	8,312	526,843	244,400	69,935	212,508	京 都
362,459	132,645	223,404	6,410	1,462	-	731	731	大 阪
3,379,874	1,829,609	1,503,024	47,241	1,275,610	608,463	-	667,147	兵 庫
-	-	-	-	-	-	-	-	奈 良
1,259,737	553,053	706,684	-	1,332,755	842,691	400	489,664	和 歌 山
826,722	479,983	329,421	17,318	1,315,629	165,224	438,319	712,086	鳥 取
3,226,364	1,051,781	2,047,430	127,153	1,230,122	340,806	-	889,316	島 根
950,177	411,749	456,175	82,253	456,323	237,853	3,065	215,405	岡 山
969,322	501,546	363,378	104,398	523,098	47,466	147,945	327,687	広 島
1,929,172	1,259,998	592,357	76,817	2,456,905	1,161,525	415,071	880,309	山 口
616,230	379,086	214,568	22,576	93,024	23,154	4,481	65,389	徳 島
378,310	177,073	201,237	-	1,465,056	750,290	111,424	603,342	香 川
333,676	154,582	171,698	7,396	3,013,540	1,380,333	126,254	1,506,953	愛 媛
2,940,614	1,381,015	1,465,457	94,142	707,510	352,965	104,378	250,167	高 知
794,514	437,797	323,432	33,285	2,214,117	1,088,262	256,652	869,203	福 岡
38,915	6,130	32,785	-	1,123,687	426,649	148,638	548,400	佐 賀
8,815,897	5,629,487	3,031,293	155,117	4,439,985	2,366,139	346,284	1,727,562	長 崎
2,254,221	1,103,498	1,087,740	62,983	1,160,978	482,893	89,587	588,498	熊 本
1,970,954	1,041,362	754,067	175,525	976,849	541,873	98,772	336,204	大 分
2,414,896	898,436	1,431,607	84,853	50,149	-	46,775	3,374	宮 崎
6,553,515	4,073,404	2,223,075	257,036	1,622,649	1,091,341	32,913	498,395	鹿 児 島
4,357,396	3,561,272	796,124	-	3,046,413	2,099,213	42,986	904,214	沖 縄
93,737,598	51,896,709	38,680,867	3,160,022	46,216,053	22,173,831	4,637,589	19,404,633	合 計

(5) その他

区分 都道府県名	(1) 資金負担別投資実績				(2) 投資主体別資金負担別投資実績			
	総投資額	資金負担区分			投資額	資金負担区分		
		国費	都道府県費	市町村費		国費	都道府県費	市町村費
北海道	34,096,190	12,086,935	14,415,430	7,593,825	-	-	-	-
青森	5,050,969	1,171,190	1,978,625	1,901,154	-	-	-	-
岩手	8,878,221	716,956	5,890,983	2,270,282	-	-	-	-
宮城	3,248,366	545,798	1,570,817	1,131,751	-	-	-	-
秋田	4,048,695	695,047	2,374,496	979,152	-	-	-	-
山形	2,785,608	914,621	1,129,137	741,850	-	-	-	-
福島	2,738,640	319,926	1,161,580	1,257,134	-	-	-	-
茨城	3,728,573	1,629,493	1,197,614	901,466	-	-	-	-
栃木	3,981,710	708,730	1,593,883	1,679,097	-	-	-	-
群馬	5,253,855	1,443,474	2,469,745	1,340,636	-	-	-	-
埼玉	1,526,416	114,747	668,878	742,791	-	-	-	-
千葉	3,793,963	792,416	1,395,104	1,606,443	-	-	-	-
東京	2,615,974	504,596	1,833,450	277,928	-	-	-	-
神奈川	5,001,385	364,042	3,969,084	668,259	-	-	-	-
新潟	4,155,939	636,975	1,005,503	2,513,461	-	-	-	-
富山	3,261,834	1,519,360	578,611	1,163,863	-	-	-	-
石川	1,364,137	456,206	664,424	243,507	-	-	-	-
福井	3,176,742	324,554	1,581,382	1,270,806	-	-	-	-
山梨	4,259,459	1,236,960	1,433,972	1,588,527	-	-	-	-
長野	5,824,215	1,547,632	2,228,719	2,047,864	-	-	-	-
岐阜	5,066,636	2,558,485	1,778,049	730,102	-	-	-	-
静岡	3,923,083	1,063,128	1,589,543	1,270,412	-	-	-	-
愛知	2,714,334	261,064	1,665,405	787,865	-	-	-	-
三重	4,725,921	1,314,943	1,860,280	1,550,698	-	-	-	-
滋賀	1,182,811	80,813	811,176	290,822	-	-	-	-
京都	2,145,192	264,760	1,251,969	628,463	-	-	-	-
大阪	910,824	278,449	68,464	563,911	-	-	-	-
兵庫	5,061,459	1,253,442	2,052,369	1,755,648	-	-	-	-
奈良	612,237	46,316	359,554	206,367	-	-	-	-
和歌山	3,372,754	1,478,315	1,445,386	449,053	-	-	-	-
鳥取	1,260,173	143,243	702,500	414,430	-	-	-	-
島根	7,509,879	2,202,208	3,948,338	1,359,333	-	-	-	-
岡山	4,737,383	719,806	2,990,962	1,026,615	-	-	-	-
広島	2,602,962	314,954	1,381,248	906,760	-	-	-	-
山口	3,002,781	492,778	1,256,348	1,253,655	-	-	-	-
徳島	2,024,017	459,330	1,238,474	326,213	-	-	-	-
香川	2,078,553	35,317	1,916,704	126,532	-	-	-	-
愛媛	3,391,548	615,803	999,213	1,776,532	-	-	-	-
高知	4,385,613	1,058,734	1,973,726	1,353,153	-	-	-	-
福岡	11,403,402	2,650,613	4,250,768	4,502,021	-	-	-	-
佐賀	4,868,088	1,727,256	2,730,082	410,750	-	-	-	-
長崎	11,446,848	3,898,340	5,069,283	2,479,225	-	-	-	-
熊本	15,992,337	7,109,877	6,336,255	2,546,205	-	-	-	-
大分	8,626,244	2,455,825	5,054,127	1,116,292	-	-	-	-
宮崎	7,623,308	2,970,379	3,580,762	1,072,167	-	-	-	-
鹿児島	10,196,941	1,932,927	4,377,270	3,886,744	-	-	-	-
沖縄	17,257,733	9,986,329	5,388,739	1,882,665	-	-	-	-
合計	256,913,952	75,103,092	115,218,431	66,592,429	-	-	-	-

(単位：千円)

(2) 投資主体別資金負担別投資実績								区分 都道府県名
口 都道府県				八 市町村				
投資額	資金負担区分			投資額	資金負担区分			
	国費	都道府県費	市町村費		国費	都道府県費	市町村費	
16,902,354	7,206,671	9,620,239	75,444	17,193,836	4,880,264	4,795,191	7,518,381	北海道
2,707,523	786,061	1,921,462	-	2,343,446	385,129	57,163	1,901,154	青森
4,621,513	55,784	4,565,729	-	4,256,708	661,172	1,325,254	2,270,282	岩手
1,005,821	176,331	828,993	497	2,242,545	369,467	741,824	1,131,254	宮城
2,465,800	564,142	1,898,430	3,228	1,582,895	130,905	476,066	975,924	秋田
760,832	279,942	480,890	-	2,024,776	634,679	648,247	741,850	山形
989,387	198,537	790,850	-	1,749,253	121,389	370,730	1,257,134	福島
1,695,256	822,777	872,479	-	2,033,317	806,716	325,135	901,466	茨城
1,121,544	54,276	1,067,268	-	2,860,166	654,454	526,615	1,679,097	栃木
3,372,696	1,360,502	1,894,679	117,515	1,881,159	82,972	575,066	1,223,121	群馬
634,763	17,177	617,586	-	891,653	97,570	51,292	742,791	埼玉
1,259,992	253,837	949,746	56,409	2,533,971	538,579	445,358	1,550,034	千葉
1,857,476	484,338	1,373,138	-	758,498	20,258	460,312	277,928	東京
3,656,361	80,644	3,575,717	-	1,345,024	283,398	393,367	668,259	神奈川
704,337	179,028	525,309	-	3,451,602	457,947	480,194	2,513,461	新潟
219,669	7,903	211,766	-	3,042,165	1,511,457	366,845	1,163,863	富山
631,856	21,455	610,401	-	732,281	434,751	54,023	243,507	石川
720,245	141,897	578,348	-	2,456,497	182,657	1,003,034	1,270,806	福井
2,089,664	648,541	1,296,467	144,656	2,169,795	588,419	137,505	1,443,871	山梨
2,357,423	675,945	1,681,478	-	3,466,792	871,687	547,241	2,047,864	長野
1,970,140	459,077	1,511,063	-	3,096,496	2,099,408	266,986	730,102	岐阜
1,687,365	164,087	1,521,672	1,606	2,235,718	899,041	67,871	1,268,806	静岡
1,702,294	132,932	1,569,362	-	1,012,040	128,132	96,043	787,865	愛知
2,579,678	783,997	1,779,682	15,999	2,146,243	530,946	80,598	1,534,699	三重
412,060	50	412,010	-	770,751	80,763	399,166	290,822	滋賀
1,022,440	144,531	877,909	-	1,122,752	120,229	374,060	628,463	京都
38,563	13,370	25,193	-	872,261	265,079	43,271	563,911	大阪
1,557,032	219,574	1,337,458	-	3,504,427	1,033,868	714,911	1,755,648	兵庫
302,326	5,142	297,184	-	309,911	41,174	62,370	206,367	奈良
2,493,003	1,105,695	1,387,308	-	879,751	372,620	58,078	449,053	和歌山
186,853	20,220	166,633	-	1,073,320	123,023	535,867	414,430	鳥取
4,358,595	829,647	3,528,948	-	3,151,284	1,372,561	419,390	1,359,333	島根
2,885,645	229,928	2,630,427	25,290	1,851,738	489,878	360,535	1,001,325	岡山
809,711	137,917	634,243	37,551	1,793,251	177,037	747,005	869,209	広島
1,014,005	84,724	924,419	4,862	1,988,776	408,054	331,929	1,248,793	山口
1,262,113	125,168	1,136,945	-	761,904	334,162	101,529	326,213	徳島
1,856,177	35,317	1,820,860	-	222,376	-	95,844	126,532	香川
302,550	64,521	238,029	-	3,088,998	551,282	761,184	1,776,532	愛媛
788,136	132,923	654,677	536	3,597,477	925,811	1,319,049	1,352,617	高知
4,203,963	1,459,595	2,744,368	-	7,199,439	1,191,018	1,506,400	4,502,021	福岡
2,537,746	322,413	2,215,004	329	2,330,342	1,404,843	515,078	410,421	佐賀
7,106,539	2,686,195	4,378,713	41,631	4,340,309	1,212,145	690,570	2,437,594	長崎
8,260,855	3,157,796	5,103,059	-	7,731,482	3,952,081	1,233,196	2,546,205	熊本
5,112,821	1,046,180	4,062,075	4,566	3,513,423	1,409,645	992,052	1,111,726	大分
5,101,294	1,901,154	3,161,440	38,700	2,522,014	1,069,225	419,322	1,033,467	宮崎
2,478,436	742,726	1,735,710	-	7,718,505	1,190,201	2,641,560	3,886,744	鹿児島
7,914,108	7,167,512	710,070	36,526	9,343,625	2,818,817	4,678,669	1,846,139	沖縄
119,718,960	37,188,179	81,925,436	605,345	137,194,992	37,914,913	33,292,995	65,987,084	合計

6. 住宅

区 分 都道府県名	(1) 資金負担別投資実績				(2) 投資主体別資金負担別投資実績			
	総投資額	資金負担区分			投資額	資金負担区分		
		国 費	都道府県費	市町村費		国 費	都道府県費	市町村費
北海道	44,925,809	13,504,339	4,340,783	27,080,687	38,798	38,798	-	-
青森	3,470,368	940,365	725,917	1,804,086	52,854	52,854	-	-
岩手	6,666,595	4,161,674	1,294,228	1,210,693	3,148,703	3,148,703	-	-
宮城	8,251,884	4,241,034	687,139	3,323,711	3,059,301	3,059,301	-	-
秋田	3,250,211	516,772	462,418	2,271,021	46,574	46,574	-	-
山形	2,728,135	1,020,628	661,042	1,046,465	682,401	682,401	-	-
福島	5,070,251	981,778	987,886	3,100,587	202,881	202,881	-	-
茨城	20,907,985	16,238,116	2,496,845	2,173,024	15,836,992	15,836,992	-	-
栃木	4,696,542	2,376,266	646,308	1,673,968	1,787,896	1,787,896	-	-
群馬	5,782,870	1,319,508	1,712,158	2,751,204	-	-	-	-
埼玉	61,764,447	52,197,697	7,450,216	2,116,534	49,919,123	49,919,123	-	-
千葉	48,454,057	43,365,240	1,959,988	3,128,829	42,056,665	42,056,665	-	-
東京	201,520,171	133,984,386	61,152,568	6,383,217	110,505,731	110,505,731	-	-
神奈川	69,372,943	45,276,991	8,591,069	15,504,883	38,758,728	38,758,728	-	-
新潟	6,054,153	2,036,318	958,889	3,058,946	452,025	452,025	-	-
富山	2,186,944	641,519	420,617	1,124,808	-	-	-	-
石川	4,538,727	1,355,001	1,093,027	2,090,699	-	-	-	-
福井	1,549,989	454,655	170,307	925,027	-	-	-	-
山梨	3,057,536	778,566	996,229	1,282,741	-	-	-	-
長野	7,204,901	1,158,344	3,032,185	3,014,372	-	-	-	-
岐阜	3,306,360	600,205	1,168,165	1,537,990	10,199	10,199	-	-
静岡	13,478,465	5,344,027	4,741,648	3,392,790	3,472,576	3,472,576	-	-
愛知	29,395,808	11,526,728	3,588,933	14,280,147	4,656,058	4,656,058	-	-
三重	3,616,824	1,766,505	213,476	1,636,843	1,503,221	1,503,221	-	-
滋賀	2,457,351	1,244,369	326,879	886,103	890,199	890,199	-	-
京都	26,092,968	12,266,896	2,919,312	10,906,760	8,850,156	8,850,156	-	-
大阪	88,841,030	39,040,194	26,994,055	22,806,781	15,273,632	15,273,632	-	-
兵庫	35,433,216	15,691,464	10,675,075	9,066,677	8,948,297	8,948,297	-	-
奈良	6,237,481	3,832,687	849,854	1,554,940	2,263,028	2,263,028	-	-
和歌山	4,347,526	2,316,960	288,872	1,741,694	1,393,658	1,393,658	-	-
鳥取	3,452,709	1,150,929	1,354,571	947,209	-	-	-	-
島根	4,760,811	1,260,098	1,546,186	1,954,527	-	-	-	-
岡山	3,181,811	440,060	776,609	1,965,142	-	-	-	-
広島	7,275,865	2,140,133	1,925,043	3,210,689	331,707	331,707	-	-
山口	8,441,982	2,890,242	2,578,460	2,973,280	-	-	-	-
徳島	3,847,807	1,764,043	628,636	1,455,128	-	-	-	-
香川	1,895,286	314,893	337,016	1,243,377	-	-	-	-
愛媛	4,240,508	1,646,938	370,441	2,223,129	635,795	635,795	-	-
高知	2,693,346	721,155	452,555	1,519,636	-	-	-	-
福岡	42,632,007	17,813,764	5,783,156	19,035,087	7,541,467	7,541,467	-	-
佐賀	3,923,581	1,255,066	1,227,849	1,440,666	3,875	3,875	-	-
長崎	8,091,717	2,167,943	2,018,866	3,904,908	-	-	-	-
熊本	5,418,210	1,762,390	1,048,581	2,607,239	-	-	-	-
大分	3,782,522	1,005,755	752,345	2,024,422	-	-	-	-
宮崎	6,307,044	1,824,780	1,726,211	2,756,053	-	-	-	-
鹿児島	10,710,200	3,473,990	2,022,589	5,213,621	-	-	-	-
沖縄	16,351,153	10,289,822	1,500,552	4,560,779	-	-	-	-
合計	861,668,106	472,101,233	177,655,754	211,911,119	322,322,540	322,322,540	-	-

(単位：千円)

(2) 投資主体別資金負担別投資実績								区分 都道府県名
口 都道府県				ハ 市町村				
投資額	資金負担区分			投資額	資金負担区分			
	国費	都道府県費	市町村費		国費	都道府県費	市町村費	
6,731,030	2,749,975	3,981,055	-	38,155,981	10,715,566	359,728	27,080,687	北海道
1,052,070	320,307	725,917	5,846	2,365,444	567,204	-	1,798,240	青森
1,665,400	376,643	1,288,757	-	1,852,492	636,328	5,471	1,210,693	岩手
830,216	145,641	683,366	1,209	4,362,367	1,036,092	3,773	3,322,502	宮城
543,731	85,403	458,328	-	2,659,906	384,795	4,090	2,271,021	秋田
771,101	112,907	658,194	-	1,274,633	225,320	2,848	1,046,465	山形
1,320,997	333,171	987,826	-	3,546,373	445,726	60	3,100,587	福島
2,496,353	-	2,496,353	-	2,574,640	401,124	492	2,173,024	茨城
790,174	165,550	624,624	-	2,118,472	422,820	21,684	1,673,968	栃木
2,084,874	397,716	1,687,158	-	3,697,996	921,792	25,000	2,751,204	群馬
8,874,847	1,424,631	7,450,216	-	2,970,477	853,943	-	2,116,534	埼玉
2,395,996	439,306	1,956,690	-	4,001,396	869,269	3,298	3,128,829	千葉
81,478,702	20,970,234	60,221,814	286,654	9,535,738	2,508,421	930,754	6,096,563	東京
9,813,119	1,251,084	8,562,035	-	20,801,096	5,267,179	29,034	15,504,883	神奈川
1,161,510	313,230	848,280	-	4,440,618	1,271,063	110,609	3,058,946	新潟
491,280	72,463	418,817	-	1,695,664	569,056	1,800	1,124,808	富山
1,490,651	397,624	1,093,027	-	3,048,076	957,377	-	2,090,699	石川
270,491	110,365	160,126	-	1,279,498	344,290	10,181	925,027	福井
1,402,487	432,780	969,707	-	1,655,049	345,786	26,522	1,282,741	山梨
3,277,397	382,913	2,889,571	4,913	3,927,504	775,431	142,614	3,009,459	長野
1,429,687	319,003	1,110,684	-	1,866,474	271,003	57,481	1,537,990	岐阜
5,267,385	804,316	4,463,069	-	4,738,504	1,067,135	278,579	3,392,790	静岡
6,184,178	2,708,951	3,475,227	-	18,555,572	4,161,719	113,706	14,280,147	愛知
240,770	27,444	213,326	-	1,872,833	235,840	150	1,636,843	三重
438,147	121,513	316,634	-	1,129,005	232,657	10,245	886,103	滋賀
3,528,572	629,304	2,899,268	-	13,714,240	2,787,436	20,044	10,906,760	京都
39,986,399	13,015,025	26,971,374	-	33,580,999	10,751,537	22,681	22,806,781	大阪
12,404,819	1,735,115	10,669,704	-	14,080,100	5,008,052	5,371	9,066,677	兵庫
1,624,973	790,292	834,681	-	2,349,480	779,367	15,173	1,554,940	奈良
563,407	275,566	287,841	-	2,390,461	647,736	1,031	1,741,694	和歌山
2,055,777	704,075	1,351,702	-	1,396,932	446,854	2,869	947,209	鳥取
2,186,335	641,370	1,544,965	-	2,574,476	618,728	1,221	1,954,527	島根
981,800	205,854	775,946	-	2,200,011	234,206	663	1,965,142	岡山
2,594,514	669,471	1,925,043	-	4,349,644	1,138,955	-	3,210,689	広島
4,255,010	1,683,450	2,571,560	-	4,186,972	1,206,792	6,900	2,973,280	山口
1,792,044	1,192,703	599,341	-	2,055,763	571,340	29,295	1,455,128	徳島
345,669	78,907	266,762	-	1,549,617	235,986	70,254	1,243,377	香川
569,034	198,593	370,441	-	3,035,679	812,550	-	2,223,129	愛媛
549,544	107,136	442,408	-	2,143,802	614,019	10,147	1,519,636	高知
8,113,193	2,432,316	5,680,877	-	26,977,347	7,839,981	102,279	19,035,087	福岡
1,799,823	639,916	1,159,907	-	2,119,883	611,275	67,942	1,440,666	佐賀
2,691,142	702,085	1,989,057	-	5,400,575	1,465,858	29,809	3,904,908	長崎
1,715,390	689,898	1,025,492	-	3,702,820	1,072,492	23,089	2,607,239	熊本
1,076,023	323,796	752,227	-	2,706,499	681,959	118	2,024,422	大分
2,303,212	588,983	1,714,229	-	4,003,832	1,235,797	11,982	2,756,053	宮崎
3,228,959	1,230,266	1,998,693	-	7,481,241	2,243,724	23,896	5,213,621	鹿児島
3,944,230	2,443,678	1,500,552	-	12,406,923	7,846,144	-	4,560,779	沖縄
240,812,462	65,440,969	175,072,871	298,622	298,533,104	84,337,724	2,582,883	211,612,497	合計

7. 環境衛生

区分 都道府県名	(1) 資金負担別投資実績				(2) 投資主体別資金負担別投資実績			
	総投資額	資金負担区分			投資額	資金負担区分		
		国費	都道府県費	市町村費		国	イ	
							都道府県費	市町村費
北海道	19,180,429	3,868,528	351,278	14,960,623	662,979	662,979	-	-
青森	15,208,976	2,796,160	7,939,040	4,473,776	2,780	2,780	-	-
岩手	15,734,763	3,899,961	2,420,757	9,414,045	-	-	-	-
宮城	6,053,595	173,910	309,617	5,570,068	-	-	-	-
秋田	5,752,654	691,097	406,333	4,655,224	-	-	-	-
山形	3,497,019	310,014	83,419	3,103,586	-	-	-	-
福島	6,950,256	867,510	684,442	5,398,304	-	-	-	-
茨城	22,754,260	5,227,756	1,133,672	16,392,832	83,862	83,862	-	-
栃木	8,839,637	1,022,076	1,270,554	6,547,007	-	-	-	-
群馬	6,498,272	519,603	301,578	5,677,091	-	-	-	-
埼玉	18,013,180	344,352	1,166,558	16,502,270	-	-	-	-
千葉	16,888,582	1,674,706	1,180,628	14,033,248	-	-	-	-
東京	54,851,967	5,171,855	13,911,155	35,768,957	1,535,019	1,535,019	-	-
神奈川	26,236,390	4,111,818	534,249	21,590,323	-	-	-	-
新潟	21,842,329	4,777,156	531,842	16,533,331	52,975	52,975	-	-
富山	2,724,182	152,139	135,340	2,436,703	-	-	-	-
石川	10,254,611	2,739,648	456,351	7,058,612	-	-	-	-
福井	5,846,730	395,303	2,376,185	3,075,242	-	-	-	-
山梨	3,294,846	281,345	862,140	2,151,361	7,432	7,432	-	-
長野	6,704,347	284,107	464,039	5,956,201	-	-	-	-
岐阜	10,410,785	1,735,614	434,506	8,240,665	-	-	-	-
静岡	18,821,277	3,030,512	480,723	15,310,042	-	-	-	-
愛知	34,717,210	3,848,646	1,421,177	29,447,387	246,743	246,743	-	-
三重	13,430,130	1,624,820	3,190,638	8,614,672	218,657	218,657	-	-
滋賀	3,754,346	124,108	463,131	3,167,107	-	-	-	-
京都	6,450,899	365,154	253,010	5,832,735	-	-	-	-
大阪	21,819,136	2,346,343	177,350	19,295,443	-	-	-	-
兵庫	16,992,815	2,530,502	36,261	14,426,052	-	-	-	-
奈良	4,371,808	259,122	146,552	3,966,134	-	-	-	-
和歌山	6,479,158	795,966	514,400	5,168,792	-	-	-	-
鳥取	1,665,580	27,797	110,908	1,526,875	-	-	-	-
島根	13,137,354	2,629,136	456,141	10,052,077	-	-	-	-
岡山	7,331,796	575,471	435,734	6,320,591	-	-	-	-
広島	16,968,729	3,946,306	555,658	12,466,765	8,400	8,400	-	-
山口	9,635,601	2,307,330	662,731	6,665,540	-	-	-	-
徳島	5,161,942	555,459	700,753	3,905,730	-	-	-	-
香川	4,526,733	767,505	553,488	3,205,740	-	-	-	-
愛媛	9,957,820	3,202,461	716,441	6,038,918	-	-	-	-
高知	3,032,327	350,549	727,503	1,954,275	177,851	177,851	-	-
福岡	17,408,051	5,010,352	939,977	11,457,722	4,139,792	4,139,792	-	-
佐賀	4,141,021	107,423	1,114,339	2,919,259	-	-	-	-
長崎	7,336,659	1,141,996	650,001	5,544,662	-	-	-	-
熊本	9,312,043	1,550,859	256,318	7,504,866	-	-	-	-
大分	5,190,948	713,967	527,375	3,949,606	-	-	-	-
宮崎	3,882,826	467,115	519,015	2,896,696	-	-	-	-
鹿児島	13,450,600	2,814,374	1,850,425	8,785,801	6,221	6,221	-	-
沖縄	4,250,174	1,457,589	53,780	2,738,805	172,239	172,239	-	-
合計	550,764,793	83,595,520	54,467,512	412,701,761	7,314,950	7,314,950	-	-

(単位：千円)

(2) 投資主体別資金負担別投資実績								区 分 都道府県名
口 都道府県				ハ 市 町 村				
投 資 額	資金負担区分			投 資 額	資金負担区分			
	国 費	都道府県費	市町村費		国 費	都道府県費	市町村費	
37,875	10,623	27,252	-	18,479,575	3,194,926	324,026	14,960,623	北 海 道
9,807,039	1,975,523	7,831,516	-	5,399,157	817,857	107,524	4,473,776	青 森
3,329,088	998,384	2,330,704	-	12,405,675	2,901,577	90,053	9,414,045	岩 手
284,228	14,578	269,650	-	5,769,367	159,332	39,967	5,570,068	宮 城
212,545	12,951	199,594	-	5,540,109	678,146	206,739	4,655,224	秋 田
6,970	-	6,970	-	3,490,049	310,014	76,449	3,103,586	山 形
664,266	14,662	649,604	-	6,285,990	852,848	34,838	5,398,304	福 島
1,631,631	523,461	389,267	718,903	21,038,767	4,620,433	744,405	15,673,929	茨 城
921,203	8,879	912,324	-	7,918,434	1,013,197	358,230	6,547,007	栃 木
106,248	100	106,148	-	6,392,024	519,503	195,430	5,677,091	群 馬
1,004,238	-	1,004,238	-	17,008,942	344,352	162,320	16,502,270	埼 玉
761,291	4,652	756,639	-	16,127,291	1,670,054	423,989	14,033,248	千 葉
12,718,556	1,166,054	11,338,077	214,425	40,598,392	2,470,782	2,573,078	35,554,532	東 京
326,172	-	326,172	-	25,910,218	4,111,818	208,077	21,590,323	神 奈 川
384,744	-	384,744	-	21,404,610	4,724,181	147,098	16,533,331	新 潟
50,478	-	50,478	-	2,673,704	152,139	84,862	2,436,703	富 山
376,436	18,915	357,521	-	9,878,175	2,720,733	98,830	7,058,612	石 川
2,558,655	283,019	2,275,636	-	3,288,075	112,284	100,549	3,075,242	福 井
818,438	175,978	642,460	-	2,468,976	97,935	219,680	2,151,361	山 梨
247,894	10,322	237,572	-	6,456,453	273,785	226,467	5,956,201	長 野
27,552	-	27,552	-	10,383,233	1,735,614	406,954	8,240,665	岐 阜
217,900	-	217,900	-	18,603,377	3,030,512	262,823	15,310,042	静 岡
954,809	5,030	949,779	-	33,515,658	3,596,873	471,398	29,447,387	愛 知
1,928,293	16,968	1,911,325	-	11,283,180	1,389,195	1,279,313	8,614,672	三 重
360,302	-	360,302	-	3,394,044	124,108	102,829	3,167,107	滋 賀
238,941	136,384	102,557	-	6,211,958	228,770	150,453	5,832,735	京 都
350,958	279,575	71,383	-	21,468,178	2,066,768	105,967	19,295,443	大 阪
-	-	-	-	16,992,815	2,530,502	36,261	14,426,052	兵 庫
38,144	3,757	34,387	-	4,333,664	255,365	112,165	3,966,134	奈 良
195,565	9,000	186,565	-	6,283,593	786,966	327,835	5,168,792	和 歌 山
23,756	7,685	16,071	-	1,641,824	20,112	94,837	1,526,875	鳥 取
387,897	12,373	375,524	-	12,749,457	2,616,763	80,617	10,052,077	島 根
239,599	-	239,599	-	7,092,197	575,471	196,135	6,320,591	岡 山
381,160	106,039	275,121	-	16,579,169	3,831,867	280,537	12,466,765	広 島
216,200	7,845	208,355	-	9,419,401	2,299,485	454,376	6,665,540	山 口
720,113	33,629	686,484	-	4,441,829	521,830	14,269	3,905,730	徳 島
353,851	8,511	345,340	-	4,172,882	758,994	208,148	3,205,740	香 川
663,944	2,048	661,896	-	9,293,876	3,200,413	54,545	6,038,918	愛 媛
439,792	8,004	431,788	-	2,414,684	164,694	295,715	1,954,275	高 知
588,124	-	588,124	-	12,680,135	870,560	351,853	11,457,722	福 岡
1,042,188	14,478	1,027,710	-	3,098,833	92,945	86,629	2,919,259	佐 賀
311,166	16,185	294,981	-	7,025,493	1,125,811	355,020	5,544,662	長 崎
61,944	10,338	51,606	-	9,250,099	1,540,521	204,712	7,504,866	熊 本
418,150	-	418,150	-	4,772,798	713,967	109,225	3,949,606	大 分
134,585	-	134,585	-	3,748,241	467,115	384,430	2,896,696	宮 崎
647,568	4,886	642,682	-	12,796,811	2,803,267	1,207,743	8,785,801	鹿 児 島
39,973	2,500	37,473	-	4,037,962	1,282,850	16,307	2,738,805	沖 縄
47,230,469	5,903,336	40,393,805	933,328	496,219,374	70,377,234	14,073,707	411,768,433	合 計

8. 厚生福祉

区分 都道府県名	(1) 資金負担別投資実績				(2) 投資主体別資金負担別投資実績			
	総投資額	資金負担区分			投資額	資金負担区分		
		国費	都道府県費	市町村費		国費	都道府県費	市町村費
北海道	34,098,077	4,898,152	14,193,810	15,006,115	1,574,393	1,574,393	-	-
青森	9,003,313	1,416,950	4,941,057	2,645,306	780,441	780,441	-	-
岩手	9,329,426	1,102,557	4,613,046	3,613,823	83,882	83,882	-	-
宮城	9,889,394	989,319	4,833,272	4,066,803	291,198	291,198	-	-
秋田	17,799,229	4,206,759	8,197,558	5,394,912	3,355,418	3,355,418	-	-
山形	8,971,144	514,607	5,419,024	3,037,513	172,728	172,728	-	-
福島	11,251,816	1,226,564	5,508,267	4,516,985	246,264	246,264	-	-
茨城	12,282,795	1,193,403	6,944,410	4,144,982	10,243	10,243	-	-
栃木	15,374,800	2,092,557	8,368,835	4,913,408	1,130,349	1,130,349	-	-
群馬	17,141,369	1,757,243	6,958,464	8,425,662	446,337	446,337	-	-
埼玉	35,842,772	6,912,727	12,240,652	16,689,393	4,986,321	4,986,321	-	-
千葉	23,417,739	1,192,364	7,870,608	14,354,767	142,103	142,103	-	-
東京	127,634,465	11,520,228	58,620,748	57,493,489	6,901,927	6,901,927	-	-
神奈川	43,930,983	3,039,309	7,986,974	32,904,700	394,452	394,452	-	-
新潟	20,751,316	2,042,770	7,622,877	11,085,669	800,721	800,721	-	-
富山	10,825,628	613,707	5,272,797	4,939,124	280,374	280,374	-	-
石川	10,939,896	1,086,396	5,194,543	4,658,957	601,726	601,726	-	-
福井	8,368,413	639,777	5,283,710	2,444,926	26,617	26,617	-	-
山梨	7,252,310	683,727	4,337,434	2,231,149	197,432	197,432	-	-
長野	23,983,451	3,045,327	8,479,678	12,458,446	456,602	456,602	-	-
岐阜	10,288,818	966,744	3,615,864	5,706,210	90,869	90,869	-	-
静岡	27,173,002	2,405,776	12,732,967	12,034,259	937,822	937,822	-	-
愛知	30,863,773	3,098,240	7,710,779	20,054,754	159,893	159,893	-	-
三重	13,103,003	2,394,651	5,036,014	5,672,338	323,394	323,394	-	-
滋賀	9,307,927	947,271	4,608,895	3,751,761	-	-	-	-
京都	12,825,306	1,433,139	5,503,281	5,888,886	232,733	232,733	-	-
大阪	28,850,696	2,965,136	11,082,679	14,802,881	68,400	68,400	-	-
兵庫	31,530,593	2,077,991	13,934,646	15,517,956	199,302	199,302	-	-
奈良	12,076,115	805,028	5,119,932	6,151,155	170,994	170,994	-	-
和歌山	8,273,013	967,492	5,243,598	2,061,923	104,082	104,082	-	-
鳥取	4,563,606	415,461	2,238,590	1,909,555	155,224	155,224	-	-
島根	13,104,679	1,295,404	8,724,776	3,084,499	31,679	31,679	-	-
岡山	12,389,032	2,673,896	5,959,817	3,755,319	1,341,589	1,341,589	-	-
広島	16,355,944	2,794,266	5,609,440	7,952,238	396,543	396,543	-	-
山口	9,434,764	3,103,705	4,017,817	2,313,242	2,575,700	2,575,700	-	-
徳島	3,730,535	502,460	2,020,615	1,207,460	9	9	-	-
香川	7,218,342	1,173,727	3,340,908	2,703,707	590,170	590,170	-	-
愛媛	9,111,588	1,298,343	3,543,630	4,269,615	354,833	354,833	-	-
高知	6,180,007	1,223,022	2,485,775	2,471,210	411,911	411,911	-	-
福岡	30,213,947	3,022,492	16,551,757	10,639,698	153,159	153,159	-	-
佐賀	7,139,989	835,767	4,983,386	1,320,836	21,185	21,185	-	-
長崎	8,400,482	1,175,875	5,171,729	2,052,878	350,873	350,873	-	-
熊本	17,453,364	6,305,728	7,425,792	3,721,844	4,970,488	4,970,488	-	-
大分	10,032,457	797,796	6,490,379	2,744,282	43,430	43,430	-	-
宮崎	5,971,391	717,311	3,357,907	1,896,173	15,958	15,958	-	-
鹿児島	14,931,268	2,991,203	8,656,357	3,283,708	1,035,598	1,035,598	-	-
沖縄	11,408,179	3,665,065	4,896,377	2,846,737	1,382,843	1,382,843	-	-
合計	830,020,156	102,227,432	362,951,471	364,841,253	38,998,209	38,998,209	-	-

(単位:千円)

(2) 投資主体別資金負担別投資実績								区分 都道府県名
口 都道府県				ハ 市町村				
投資額	資金負担区分			投資額	資金負担区分			
	国費	都道府県費	市町村費		国費	都道府県費	市町村費	
5,648,342	304,132	5,344,210	-	26,875,342	3,019,627	8,849,600	15,006,115	北海道
3,564,376	221,202	3,343,174	-	4,658,496	415,307	1,597,883	2,645,306	青森
3,552,224	216,989	3,335,235	-	5,693,320	801,686	1,277,811	3,613,823	岩手
2,619,265	144,880	2,474,385	-	6,978,931	553,241	2,358,887	4,066,803	宮城
6,092,023	389,781	5,701,416	826	8,351,788	461,560	2,496,142	5,394,086	秋田
3,034,821	47,517	2,987,304	-	5,763,595	294,362	2,431,720	3,037,513	山形
3,450,811	534,772	2,916,039	-	7,554,741	445,528	2,592,228	4,516,985	福島
5,157,359	299,691	4,857,668	-	7,115,193	883,469	2,086,742	4,144,982	茨城
5,639,656	545,311	5,094,345	-	8,604,795	416,897	3,274,490	4,913,408	栃木
4,948,037	493,077	4,454,960	-	11,746,995	817,829	2,503,504	8,425,662	群馬
6,921,083	732,564	6,188,519	-	23,935,368	1,193,842	6,052,133	16,689,393	埼玉
4,259,368	36,708	4,222,660	-	19,016,268	1,013,553	3,647,948	14,354,767	千葉
41,197,073	2,630,241	38,566,832	-	79,535,465	1,988,060	20,053,916	57,493,489	東京
3,192,635	370,991	2,821,644	-	40,343,896	2,273,866	5,165,330	32,904,700	神奈川
4,582,810	711,958	3,860,895	9,957	15,367,785	530,091	3,761,982	11,075,712	新潟
2,321,745	119,068	2,202,677	-	8,223,509	214,265	3,070,120	4,939,124	富山
3,050,875	85,171	2,965,299	405	7,287,295	399,499	2,229,244	4,658,552	石川
3,400,664	344,120	3,056,544	-	4,941,132	269,040	2,227,166	2,444,926	福井
3,870,086	285,236	3,584,850	-	3,184,792	201,059	752,584	2,231,149	山梨
6,208,891	670,063	5,538,828	-	17,317,958	1,918,662	2,940,850	12,458,446	長野
2,643,721	263,849	2,379,872	-	7,554,228	612,026	1,235,992	5,706,210	岐阜
7,992,853	289,198	7,703,655	-	18,242,327	1,178,756	5,029,312	12,034,259	静岡
4,184,813	451,669	3,733,144	-	26,519,067	2,486,678	3,977,635	20,054,754	愛知
4,704,431	1,481,150	3,223,281	-	8,075,178	590,107	1,812,733	5,672,338	三重
2,404,450	181,643	2,222,807	-	6,903,477	765,628	2,386,088	3,751,761	滋賀
2,393,160	243,549	2,149,611	-	10,199,413	956,857	3,353,670	5,888,886	京都
5,165,964	1,254,129	3,911,835	-	23,616,532	1,642,607	7,170,844	14,802,881	大阪
8,036,757	575,647	7,461,110	-	23,294,534	1,303,042	6,473,536	15,517,956	兵庫
3,651,907	339,724	3,312,183	-	8,253,214	294,310	1,807,749	6,151,155	奈良
4,856,972	535,651	4,321,321	-	3,311,959	327,759	922,277	2,061,923	和歌山
1,273,903	163,255	1,110,648	-	3,134,479	96,982	1,127,942	1,909,555	鳥取
7,288,454	809,087	6,479,367	-	5,784,546	454,638	2,245,409	3,084,499	島根
3,842,717	412,274	3,430,443	-	7,204,726	920,033	2,529,374	3,755,319	岡山
3,242,512	1,556,635	1,684,054	1,823	12,716,889	841,088	3,925,386	7,950,415	広島
1,912,929	174,894	1,738,035	-	4,946,135	353,111	2,279,782	2,313,242	山口
1,548,538	215,550	1,332,988	-	2,181,988	286,901	687,627	1,207,460	徳島
2,779,922	300,034	2,479,888	-	3,848,250	283,523	861,020	2,703,707	香川
1,729,281	467,735	1,261,546	-	7,027,474	475,775	2,282,084	4,269,615	愛媛
1,901,096	157,149	1,743,947	-	3,867,000	653,962	741,828	2,471,210	高知
11,085,191	1,012,605	10,072,586	-	18,975,597	1,856,728	6,479,171	10,639,698	福岡
4,111,113	559,886	3,551,227	-	3,007,691	254,696	1,432,159	1,320,836	佐賀
3,256,539	283,365	2,969,832	3,342	4,793,070	541,637	2,201,897	2,049,536	長崎
4,773,238	681,390	4,091,848	-	7,709,638	653,850	3,333,944	3,721,844	熊本
4,712,924	423,644	4,289,280	-	5,276,103	330,722	2,201,099	2,744,282	大分
1,806,817	43,545	1,763,272	-	4,148,616	657,808	1,594,635	1,896,173	宮崎
6,828,488	1,087,557	5,740,931	-	7,067,182	868,048	2,915,426	3,283,708	鹿児島
1,782,889	1,135,123	647,766	-	8,242,447	1,147,099	4,248,611	2,846,737	沖縄
232,623,723	24,283,409	208,323,961	16,353	558,398,224	38,945,814	154,627,510	364,824,900	合計

(1) 保健医療

区分 都道府県名	(1) 資金負担別投資実績				(2) 投資主体別資金負担別投資実績			
	総投資額	資金負担区分			投資額	資金負担区分		
		イ 国				国		
		国費	都道府県費	市町村費		国費	都道府県費	市町村費
北海道	4,466,743	129,570	1,670,282	2,666,891	69,670	69,670	-	-
青森	2,310,621	764,432	511,517	1,034,672	730,550	730,550	-	-
岩手	1,356,145	118,947	817,149	420,049	6,133	6,133	-	-
宮城	1,335,726	321,050	327,222	687,454	286,454	286,454	-	-
秋田	7,149,892	3,433,371	1,616,006	2,100,515	3,301,683	3,301,683	-	-
山形	440,436	30,131	188,793	221,512	9,368	9,368	-	-
福島	1,983,783	625,534	910,626	447,623	5,350	5,350	-	-
茨城	1,345,390	98,150	421,975	825,265	10,243	10,243	-	-
栃木	3,652,328	527,443	2,344,507	780,378	-	-	-	-
群馬	6,532,747	651,009	475,858	5,405,880	236,992	236,992	-	-
埼玉	8,857,663	3,992,118	604,822	4,260,723	3,614,341	3,614,341	-	-
千葉	6,857,908	140,557	2,031,097	4,686,254	113,753	113,753	-	-
東京	27,166,518	5,417,435	15,525,286	6,223,797	3,485,824	3,485,824	-	-
神奈川	6,466,782	890,263	1,002,056	4,574,463	247,800	247,800	-	-
新潟	5,525,977	716,232	1,386,929	3,422,816	503,946	503,946	-	-
富山	1,255,695	82,324	1,088,876	84,495	28,029	28,029	-	-
石川	883,578	277,993	269,420	336,165	185,022	185,022	-	-
福井	2,691,831	60,152	2,438,428	193,251	12,419	12,419	-	-
山梨	1,826,441	179,414	1,137,259	509,768	127,885	127,885	-	-
長野	3,399,340	449,394	642,179	2,307,767	208,707	208,707	-	-
岐阜	2,328,160	243,622	325,147	1,759,391	36,810	36,810	-	-
静岡	5,236,464	1,251,791	223,014	3,761,659	757,863	757,863	-	-
愛知	6,062,867	553,377	1,275,617	4,233,873	158,414	158,414	-	-
三重	2,032,219	1,054,471	549,989	427,759	181,682	181,682	-	-
滋賀	1,232,966	11,094	546,266	675,606	-	-	-	-
京都	975,419	17,425	347,085	610,909	-	-	-	-
大阪	5,894,373	817,092	420,816	4,656,465	66,450	66,450	-	-
兵庫	5,771,014	233,119	1,069,655	4,468,240	2,892	2,892	-	-
奈良	4,239,276	60,905	162,928	4,015,443	-	-	-	-
和歌山	3,062,430	371,362	2,403,496	287,572	76,912	76,912	-	-
鳥取	408,783	-	353,745	55,038	-	-	-	-
島根	2,988,030	540,147	2,067,341	380,542	31,669	31,669	-	-
岡山	3,314,336	1,722,613	1,321,255	270,468	1,337,085	1,337,085	-	-
広島	4,139,900	1,227,566	524,381	2,387,953	10,541	10,541	-	-
山口	3,104,808	2,578,935	180,280	345,593	2,575,700	2,575,700	-	-
徳島	1,125,302	210,641	882,406	32,255	-	-	-	-
香川	2,885,870	936,169	1,556,691	393,010	571,819	571,819	-	-
愛媛	1,761,249	365,939	526,541	868,769	122,124	122,124	-	-
高知	1,108,245	111,963	599,595	396,687	11,231	11,231	-	-
福岡	6,523,949	723,779	4,004,659	1,795,511	115,077	115,077	-	-
佐賀	2,313,282	432,243	1,672,858	208,181	21,185	21,185	-	-
長崎	1,922,070	180,189	1,090,078	651,803	52,637	52,637	-	-
熊本	6,500,240	5,362,901	382,604	754,735	4,821,711	4,821,711	-	-
大分	3,223,200	236,974	1,858,759	1,127,467	9,770	9,770	-	-
宮崎	1,650,920	12,633	1,277,971	360,316	2,160	2,160	-	-
鹿児島	2,809,370	1,921,311	576,776	311,283	920,297	920,297	-	-
沖縄	3,838,234	2,752,175	278,686	807,373	1,171,980	1,171,980	-	-
合計	181,958,520	42,835,955	61,888,926	77,233,639	26,240,178	26,240,178	-	-

(単位：千円)

(2) 投資主体別資金負担別投資実績								区分 都道府県名
口 都道府県				ハ 市町村				
投資額	資金負担区分			投資額	資金負担区分			
	国費	都道府県費	市町村費		国費	都道府県費	市町村費	
1,529,250	2,540	1,526,710	-	2,867,823	57,360	143,572	2,666,891	北海道
528,546	20,840	507,706	-	1,051,525	13,042	3,811	1,034,672	青森
855,904	67,903	788,001	-	494,108	44,911	29,148	420,049	岩手
333,155	12,656	320,499	-	716,117	21,940	6,723	687,454	宮城
1,614,056	102,748	1,511,308	-	2,234,153	28,940	104,698	2,100,515	秋田
159,334	20,256	139,078	-	271,734	507	49,715	221,512	山形
1,310,002	489,862	820,140	-	668,431	130,322	90,486	447,623	福島
476,693	55,692	421,001	-	858,454	32,215	974	825,265	茨城
2,765,356	449,651	2,315,705	-	886,972	77,792	28,802	780,378	栃木
500,081	72,302	427,779	-	5,795,674	341,715	48,079	5,405,880	群馬
703,541	330,975	372,566	-	4,539,781	46,802	232,256	4,260,723	埼玉
2,030,537	-	2,030,537	-	4,713,618	26,804	560	4,686,254	千葉
16,536,708	1,775,291	14,761,417	-	7,143,986	156,320	763,869	6,223,797	東京
1,039,961	179,098	860,863	-	5,179,021	463,365	141,193	4,574,463	神奈川
1,397,441	172,540	1,224,901	-	3,624,590	39,746	162,028	3,422,816	新潟
946,173	54,061	892,112	-	281,493	234	196,764	84,495	富山
287,347	28,369	258,978	-	411,209	64,602	10,442	336,165	石川
2,446,271	47,733	2,398,538	-	233,141	-	39,890	193,251	福井
1,141,282	25,029	1,116,253	-	557,274	26,500	21,006	509,768	山梨
842,151	224,768	617,383	-	2,348,482	15,919	24,796	2,307,767	長野
531,180	206,812	324,368	-	1,760,170	-	779	1,759,391	岐阜
200,673	103,034	97,639	-	4,277,928	390,894	125,375	3,761,659	静岡
1,347,485	157,953	1,189,532	-	4,556,968	237,010	86,085	4,233,873	愛知
1,345,517	840,687	504,830	-	505,020	32,102	45,159	427,759	三重
522,455	10,928	511,527	-	710,511	166	34,739	675,606	滋賀
349,015	9,452	339,563	-	626,404	7,973	7,522	610,909	京都
995,581	635,256	360,325	-	4,832,342	115,386	60,491	4,656,465	大阪
745,937	210,002	535,935	-	5,022,185	20,225	533,720	4,468,240	兵庫
117,782	6,489	111,293	-	4,121,494	54,416	51,635	4,015,443	奈良
2,590,743	218,197	2,372,546	-	394,775	76,253	30,950	287,572	和歌山
331,359	-	331,359	-	77,424	-	22,386	55,038	鳥取
2,541,649	493,596	2,048,053	-	414,712	14,882	19,288	380,542	島根
1,674,861	353,606	1,321,255	-	302,390	31,922	-	270,468	岡山
1,548,364	1,137,153	411,211	-	2,580,995	79,872	113,170	2,387,953	広島
105,102	835	104,267	-	424,006	2,400	76,013	345,593	山口
1,081,547	210,641	870,906	-	43,755	-	11,500	32,255	徳島
1,641,707	141,928	1,499,779	-	672,344	222,422	56,912	393,010	香川
762,719	243,265	519,454	-	876,406	550	7,087	868,769	愛媛
606,545	80,343	526,202	-	490,469	20,389	73,393	396,687	高知
4,490,488	533,283	3,957,205	-	1,918,384	75,419	47,454	1,795,511	福岡
2,038,461	407,436	1,631,025	-	253,636	3,622	41,833	208,181	佐賀
1,107,872	92,904	1,014,968	-	761,561	34,648	75,110	651,803	長崎
805,606	474,043	331,563	-	872,923	67,147	51,041	754,735	熊本
1,841,183	225,283	1,615,900	-	1,372,247	1,921	242,859	1,127,467	大分
1,185,340	10,473	1,174,867	-	463,420	-	103,104	360,316	宮崎
1,444,970	1,000,414	444,556	-	444,103	600	132,220	311,283	鹿児島
1,344,539	1,073,779	270,760	-	1,321,715	506,416	7,926	807,373	沖縄
70,742,469	13,010,106	57,732,363	-	84,975,873	3,585,671	4,156,563	77,233,639	合計

(2) 国立公園

区分 都道府県名	(1) 資金負担別投資実績				(2) 投資主体別資金負担別投資実績			
	総投資額	資金負担区分			投資額	資金負担区分		
		国費	都道府県費	市町村費		国費	都道府県費	市町村費
北海道	1,790,921	1,525,239	79,002	186,680	1,504,723	1,504,723	-	-
青森	152,894	81,883	63,229	7,782	49,891	49,891	-	-
岩手	408,306	98,538	117,447	192,321	77,749	77,749	-	-
宮城	14,801	4,744	-	10,057	4,744	4,744	-	-
秋田	145,038	83,214	58,695	3,129	53,735	53,735	-	-
山形	216,340	167,121	46,768	2,451	163,360	163,360	-	-
福島	445,379	246,774	191,491	7,114	240,914	240,914	-	-
茨城	37,160	2,135	2,611	32,414	-	-	-	-
栃木	1,338,503	1,101,565	234,759	2,179	1,096,264	1,096,264	-	-
群馬	252,582	215,164	37,418	-	209,345	209,345	-	-
埼玉	34,668	556	34,112	-	556	556	-	-
千葉	180,416	65,058	110,212	5,146	28,350	28,350	-	-
東京	4,710,762	3,004,840	1,672,300	33,622	2,952,595	2,952,595	-	-
神奈川	452,399	207,183	245,216	-	146,652	146,652	-	-
新潟	337,135	315,041	22,094	-	296,775	296,775	-	-
富山	258,521	252,345	-	6,176	252,345	252,345	-	-
石川	429,889	416,704	4,500	8,685	416,704	416,704	-	-
福井	15,115	14,198	-	917	14,198	14,198	-	-
山梨	704,484	105,547	598,937	-	69,547	69,547	-	-
長野	363,450	297,323	5,946	60,181	247,895	247,895	-	-
岐阜	74,312	56,582	16,480	1,250	54,059	54,059	-	-
静岡	831,241	153,241	662,940	15,060	145,591	145,591	-	-
愛知	15,967	6,528	7,759	1,680	1,128	1,128	-	-
三重	194,720	146,084	47,500	1,136	141,712	141,712	-	-
滋賀	70	-	-	70	-	-	-	-
京都	319,567	270,974	46,849	1,744	232,733	232,733	-	-
大阪	1,950	1,950	-	-	1,950	1,950	-	-
兵庫	1,149,538	737,860	-	411,678	191,615	191,615	-	-
奈良	900,619	176,979	723,640	-	170,994	170,994	-	-
和歌山	126,010	46,844	77,524	1,642	27,170	27,170	-	-
鳥取	161,445	155,224	6,221	-	155,224	155,224	-	-
島根	121,644	41,344	80,300	-	10	10	-	-
岡山	37,895	4,504	4,375	29,016	4,504	4,504	-	-
広島	839,853	443,662	393,302	2,889	386,002	386,002	-	-
山口	32,468	8,550	23,918	-	-	-	-	-
徳島	18,475	3,609	4,400	10,466	9	9	-	-
香川	24,951	18,351	3,900	2,700	18,351	18,351	-	-
愛媛	239,036	232,709	-	6,327	232,709	232,709	-	-
高知	401,278	400,680	-	598	400,680	400,680	-	-
福岡	197,186	82,632	104,539	10,015	38,082	38,082	-	-
佐賀	183,793	28,881	154,891	21	-	-	-	-
長崎	669,425	388,873	238,258	42,294	298,236	298,236	-	-
熊本	189,149	148,777	40,372	-	148,777	148,777	-	-
大分	26,802	17,042	-	9,760	17,042	17,042	-	-
宮崎	61,733	33,531	-	28,202	13,798	13,798	-	-
鹿児島	116,554	115,301	-	1,253	115,301	115,301	-	-
沖縄	232,176	218,329	13,847	-	210,863	210,863	-	-
合計	19,456,620	12,144,213	6,175,752	1,136,655	10,832,882	10,832,882	-	-

(単位：千円)

(2) 投資主体別資金負担別投資実績								区 分
口 都道府県				ハ 市町村				
投 資 額	資金負担区分			投 資 額	資金負担区分			
	国 費	都道府県費	市町村費		国 費	都道府県費	市町村費	
69,518	20,516	49,002	-	216,680	-	30,000	186,680	北 海 道
94,179	31,992	62,187	-	8,824	-	1,042	7,782	青 森
138,236	20,789	117,447	-	192,321	-	-	192,321	岩 手
-	-	-	-	10,057	-	-	10,057	宮 城
89,000	29,479	58,695	826	2,303	-	-	2,303	秋 田
50,529	3,761	46,768	-	2,451	-	-	2,451	山 形
196,351	5,860	190,491	-	8,114	-	1,000	7,114	福 島
4,746	2,135	2,611	-	32,414	-	-	32,414	茨 城
240,060	5,301	234,759	-	2,179	-	-	2,179	栃 木
43,237	5,819	37,418	-	-	-	-	-	群 馬
34,112	-	34,112	-	-	-	-	-	埼 玉
146,920	36,708	110,212	-	5,146	-	-	5,146	千 葉
1,720,945	52,245	1,668,700	-	37,222	-	3,600	33,622	東 京
305,747	60,531	245,216	-	-	-	-	-	神 奈 川
40,360	18,266	22,094	-	-	-	-	-	新 潟
-	-	-	-	6,176	-	-	6,176	富 山
-	-	-	-	13,185	-	4,500	8,685	石 川
-	-	-	-	917	-	-	917	福 井
634,937	36,000	598,937	-	-	-	-	-	山 梨
51,747	45,801	5,946	-	63,808	3,627	-	60,181	長 野
19,003	2,523	16,480	-	1,250	-	-	1,250	岐 阜
655,590	7,650	647,940	-	30,060	-	15,000	15,060	静 岡
13,159	5,400	7,759	-	1,680	-	-	1,680	愛 知
51,872	4,372	47,500	-	1,136	-	-	1,136	三 重
-	-	-	-	70	-	-	70	滋 賀
85,090	38,241	46,849	-	1,744	-	-	1,744	京 都
-	-	-	-	-	-	-	-	大 阪
-	-	-	-	957,923	546,245	-	411,678	兵 庫
729,625	5,985	723,640	-	-	-	-	-	奈 良
93,866	19,674	74,192	-	4,974	-	3,332	1,642	和 歌 山
6,221	-	6,221	-	-	-	-	-	鳥 取
121,634	41,334	80,300	-	-	-	-	-	島 根
4,375	-	4,375	-	29,016	-	-	29,016	岡 山
452,785	57,660	393,302	1,823	1,066	-	-	1,066	広 島
32,468	8,550	23,918	-	-	-	-	-	山 口
8,000	3,600	4,400	-	10,466	-	-	10,466	徳 島
3,900	-	3,900	-	2,700	-	-	2,700	香 川
-	-	-	-	6,327	-	-	6,327	愛 媛
-	-	-	-	598	-	-	598	高 知
149,089	44,550	104,539	-	10,015	-	-	10,015	福 岡
183,772	28,881	154,891	-	21	-	-	21	佐 賀
332,237	90,637	238,258	3,342	38,952	-	-	38,952	長 崎
40,372	-	40,372	-	-	-	-	-	熊 本
-	-	-	-	9,760	-	-	9,760	大 分
-	-	-	-	47,935	19,733	-	28,202	宮 崎
-	-	-	-	1,253	-	-	1,253	鹿 児 島
21,313	7,466	13,847	-	-	-	-	-	沖 縄
6,864,995	741,726	6,117,278	5,991	1,758,743	569,605	58,474	1,130,664	合 計

(3) 社会福祉

区分 都道府県名	(1) 資金負担別投資実績				(2) 投資主体別資金負担別投資実績			
	総投資額	資金負担区分			投資額	資金負担区分		
		国費	都道府県費	市町村費		国費	都道府県費	市町村費
北海道	27,840,413	3,243,343	12,444,526	12,152,544	-	-	-	-
青森	6,539,798	570,635	4,366,311	1,602,852	-	-	-	-
岩手	7,564,975	885,072	3,678,450	3,001,453	-	-	-	-
宮城	8,538,867	663,525	4,506,050	3,369,292	-	-	-	-
秋田	10,504,299	690,174	6,522,857	3,291,268	-	-	-	-
山形	8,314,368	317,355	5,183,463	2,813,550	-	-	-	-
福島	8,822,654	354,256	4,406,150	4,062,248	-	-	-	-
茨城	10,900,245	1,093,118	6,519,824	3,287,303	-	-	-	-
栃木	10,383,969	463,549	5,789,569	4,130,851	34,085	34,085	-	-
群馬	10,356,040	891,070	6,445,188	3,019,782	-	-	-	-
埼玉	26,950,441	2,920,053	11,601,718	12,428,670	1,371,424	1,371,424	-	-
千葉	16,379,415	986,749	5,729,299	9,663,367	-	-	-	-
東京	95,757,185	3,097,953	41,423,162	51,236,070	463,508	463,508	-	-
神奈川	37,011,802	1,941,863	6,739,702	28,330,237	-	-	-	-
新潟	14,888,204	1,011,497	6,213,854	7,662,853	-	-	-	-
富山	9,311,412	279,038	4,183,921	4,848,453	-	-	-	-
石川	9,626,429	391,699	4,920,623	4,314,107	-	-	-	-
福井	5,661,467	565,427	2,845,282	2,250,758	-	-	-	-
山梨	4,721,385	398,766	2,601,238	1,721,381	-	-	-	-
長野	20,220,661	2,298,610	7,831,553	10,090,498	-	-	-	-
岐阜	7,886,346	666,540	3,274,237	3,945,569	-	-	-	-
静岡	21,105,297	1,000,744	11,847,013	8,257,540	34,368	34,368	-	-
愛知	24,784,939	2,538,335	6,427,403	15,819,201	351	351	-	-
三重	10,876,064	1,194,096	4,438,525	5,243,443	-	-	-	-
滋賀	8,074,891	936,177	4,062,629	3,076,085	-	-	-	-
京都	11,530,320	1,144,740	5,109,347	5,276,233	-	-	-	-
大阪	22,954,373	2,146,094	10,661,863	10,146,416	-	-	-	-
兵庫	24,610,041	1,107,012	12,864,991	10,638,038	4,795	4,795	-	-
奈良	6,936,220	567,144	4,233,364	2,135,712	-	-	-	-
和歌山	5,084,573	549,286	2,762,578	1,772,709	-	-	-	-
鳥取	3,993,378	260,237	1,878,624	1,854,517	-	-	-	-
島根	9,995,005	713,913	6,577,135	2,703,957	-	-	-	-
岡山	9,036,801	946,779	4,634,187	3,455,835	-	-	-	-
広島	11,376,191	1,123,038	4,691,757	5,561,396	-	-	-	-
山口	6,297,488	516,220	3,813,619	1,967,649	-	-	-	-
徳島	2,586,758	288,210	1,133,809	1,164,739	-	-	-	-
香川	4,307,521	219,207	1,780,317	2,307,997	-	-	-	-
愛媛	7,111,303	699,695	3,017,089	3,394,519	-	-	-	-
高知	4,670,484	710,379	1,886,180	2,073,925	-	-	-	-
福岡	23,492,812	2,216,081	12,442,559	8,834,172	-	-	-	-
佐賀	4,642,914	374,643	3,155,637	1,112,634	-	-	-	-
長崎	5,808,987	606,813	3,843,393	1,358,781	-	-	-	-
熊本	10,763,975	794,050	7,002,816	2,967,109	-	-	-	-
大分	6,782,455	543,780	4,631,620	1,607,055	16,618	16,618	-	-
宮崎	4,258,738	671,147	2,079,936	1,507,655	-	-	-	-
鹿児島	12,005,344	954,591	8,079,581	2,971,172	-	-	-	-
沖縄	7,337,769	694,561	4,603,844	2,039,364	-	-	-	-
合計	628,605,016	47,247,264	294,886,793	286,470,959	1,925,149	1,925,149	-	-

(単位：千円)

(2) 投資主体別資金負担別投資実績								区分 都道府県名
口 都道府県				ハ 市町村				
投資額	資金負担区分			投資額	資金負担区分			
	国費	都道府県費	市町村費		国費	都道府県費	市町村費	
4,049,574	281,076	3,768,498	-	23,790,839	2,962,267	8,676,028	12,152,544	北海道
2,941,651	168,370	2,773,281	-	3,598,147	402,265	1,593,030	1,602,852	青森
2,558,084	128,297	2,429,787	-	5,006,891	756,775	1,248,663	3,001,453	岩手
2,286,110	132,224	2,153,886	-	6,252,757	531,301	2,352,164	3,369,292	宮城
4,388,967	257,554	4,131,413	-	6,115,332	432,620	2,391,444	3,291,268	秋田
2,824,958	23,500	2,801,458	-	5,489,410	293,855	2,382,005	2,813,550	山形
1,944,458	39,050	1,905,408	-	6,878,196	315,206	2,500,742	4,062,248	福島
4,675,920	241,864	4,434,056	-	6,224,325	851,254	2,085,768	3,287,303	茨城
2,634,240	90,359	2,543,881	-	7,715,644	339,105	3,245,688	4,130,851	栃木
4,404,719	414,956	3,989,763	-	5,951,321	476,114	2,455,425	3,019,782	群馬
6,183,430	401,589	5,781,841	-	19,395,587	1,147,040	5,819,877	12,428,670	埼玉
2,081,911	-	2,081,911	-	14,297,504	986,749	3,647,388	9,663,367	千葉
22,939,420	802,705	22,136,715	-	72,354,257	1,831,740	19,286,447	51,236,070	東京
1,846,927	131,362	1,715,565	-	35,164,875	1,810,501	5,024,137	28,330,237	神奈川
3,145,009	521,152	2,613,900	9,957	11,743,195	490,345	3,599,954	7,652,896	新潟
1,375,572	65,007	1,310,565	-	7,935,840	214,031	2,873,356	4,848,453	富山
2,763,528	56,802	2,706,321	405	6,862,901	334,897	2,214,302	4,313,702	石川
954,393	296,387	658,006	-	4,707,074	269,040	2,187,276	2,250,758	福井
2,093,867	224,207	1,869,660	-	2,627,518	174,559	731,578	1,721,381	山梨
5,314,993	399,494	4,915,499	-	14,905,668	1,899,116	2,916,054	10,090,498	長野
2,093,538	54,514	2,039,024	-	5,792,808	612,026	1,235,213	3,945,569	岐阜
7,136,590	178,514	6,958,076	-	13,934,339	787,862	4,888,937	8,257,540	静岡
2,824,169	288,316	2,535,853	-	21,960,419	2,249,668	3,891,550	15,819,201	愛知
3,307,042	636,091	2,670,951	-	7,569,022	558,005	1,767,574	5,243,443	三重
1,881,995	170,715	1,711,280	-	6,192,896	765,462	2,351,349	3,076,085	滋賀
1,959,055	195,856	1,763,199	-	9,571,265	948,884	3,346,148	5,276,233	京都
4,170,383	618,873	3,551,510	-	18,783,990	1,527,221	7,110,353	10,146,416	大阪
7,290,820	365,645	6,925,175	-	17,314,426	736,572	5,939,816	10,638,038	兵庫
2,804,500	327,250	2,477,250	-	4,131,720	239,894	1,756,114	2,135,712	奈良
2,172,363	297,780	1,874,583	-	2,912,210	251,506	887,995	1,772,709	和歌山
936,323	163,255	773,068	-	3,057,055	96,982	1,105,556	1,854,517	鳥取
4,625,171	274,157	4,351,014	-	5,369,834	439,756	2,226,121	2,703,957	島根
2,163,481	58,668	2,104,813	-	6,873,320	888,111	2,529,374	3,455,835	岡山
1,241,363	361,822	879,541	-	10,134,828	761,216	3,812,216	5,561,396	広島
1,775,359	165,509	1,609,850	-	4,522,129	350,711	2,203,769	1,967,649	山口
458,991	1,309	457,682	-	2,127,767	286,901	676,127	1,164,739	徳島
1,134,315	158,106	976,209	-	3,173,206	61,101	804,108	2,307,997	香川
966,562	224,470	742,092	-	6,144,741	475,225	2,274,997	3,394,519	愛媛
1,294,551	76,806	1,217,745	-	3,375,933	633,573	668,435	2,073,925	高知
6,445,614	434,772	6,010,842	-	17,047,198	1,781,309	6,431,717	8,834,172	福岡
1,888,880	123,569	1,765,311	-	2,754,034	251,074	1,390,326	1,112,634	佐賀
1,816,430	99,824	1,716,606	-	3,992,557	506,989	2,126,787	1,358,781	長崎
3,927,260	207,347	3,719,913	-	6,836,715	586,703	3,282,903	2,967,109	熊本
2,871,741	198,361	2,673,380	-	3,894,096	328,801	1,958,240	1,607,055	大分
621,477	33,072	588,405	-	3,637,261	638,075	1,491,531	1,507,655	宮崎
5,383,518	87,143	5,296,375	-	6,621,826	867,448	2,783,206	2,971,172	鹿児島
417,037	53,878	363,159	-	6,920,732	640,683	4,240,685	2,039,364	沖縄
155,016,259	10,531,577	144,474,320	10,362	471,663,608	34,790,538	150,412,473	286,460,597	合計

9. 治山治水

区分 都道府県名	(1) 資金負担別投資実績				(2) 投資主体別資金負担別投資実績			
	総投資額	資金負担区分			投資額	資金負担区分		
		国費	都道府県費	市町村費		国費	都道府県費	市町村費
北海道	190,650,758	124,944,640	57,959,807	7,746,311	107,509,065	89,948,144	16,803,454	757,467
青森	27,253,581	15,719,168	10,501,342	1,033,071	13,839,040	11,251,755	2,394,294	192,991
岩手	37,646,283	24,912,574	11,180,673	1,553,036	26,371,260	21,091,197	4,577,716	702,347
宮城	28,602,384	17,053,478	10,714,074	834,832	15,399,024	11,504,500	3,549,611	344,913
秋田	34,152,516	18,441,442	15,048,970	662,104	16,019,550	13,473,564	2,314,615	231,371
山形	30,504,646	19,240,546	10,574,430	689,670	20,491,067	16,544,113	3,726,406	220,548
福島	19,686,016	9,331,375	8,867,520	1,487,121	6,842,305	5,322,913	1,257,684	261,708
茨城	36,649,137	20,118,981	15,226,337	1,303,819	25,112,794	18,623,086	6,489,708	-
栃木	38,429,126	16,114,584	11,440,001	10,874,541	25,706,224	12,248,351	4,311,508	9,146,365
群馬	39,462,576	15,255,030	14,038,778	10,168,768	21,567,840	9,411,421	3,153,415	9,003,004
埼玉	63,395,465	29,552,725	26,823,104	7,019,636	31,489,130	22,922,702	8,112,530	453,898
千葉	39,092,056	20,933,574	13,767,628	4,390,854	21,573,992	15,252,249	5,801,438	520,305
東京	48,833,318	22,643,440	23,253,627	2,936,251	24,537,883	18,148,782	6,389,101	-
神奈川	41,583,216	13,373,377	21,557,778	6,652,061	5,688,544	3,954,622	1,231,980	501,942
新潟	72,626,153	41,502,542	29,722,818	1,400,793	35,687,680	26,604,666	9,051,684	31,330
富山	32,427,702	17,815,670	12,916,224	1,695,808	16,274,142	12,369,000	3,843,638	61,504
石川	21,212,037	10,756,753	9,316,661	1,138,623	6,692,133	5,096,664	1,398,632	196,837
福井	24,410,424	12,163,007	10,812,911	1,434,506	6,655,757	5,395,529	1,133,056	127,172
山梨	27,920,379	13,732,178	13,365,528	822,673	7,992,173	6,004,282	1,987,891	-
長野	61,636,187	34,663,112	24,319,368	2,653,707	30,083,432	22,559,160	7,358,530	165,742
岐阜	47,716,324	25,042,717	18,821,537	3,852,070	22,235,852	16,492,600	5,255,210	488,042
静岡	64,509,552	29,015,390	27,601,323	7,892,839	23,727,087	18,714,748	4,806,186	206,153
愛知	61,487,838	23,208,479	26,193,833	12,085,526	16,072,631	11,847,367	3,673,436	551,828
三重	36,083,473	18,754,449	15,138,357	2,190,667	17,758,090	13,127,221	4,488,033	142,836
滋賀	16,211,869	5,790,287	9,457,290	964,292	1,945,533	1,528,504	417,029	-
京都	33,410,893	14,726,924	15,507,049	3,176,920	14,201,615	10,389,856	3,624,467	187,292
大阪	59,498,798	27,455,983	28,514,594	3,528,221	20,394,658	14,875,644	5,519,014	-
兵庫	78,121,232	36,175,170	38,554,320	3,391,742	24,389,050	17,160,893	7,088,654	139,503
奈良	19,509,487	7,770,369	8,863,359	2,875,759	6,718,788	3,544,158	1,219,253	1,955,377
和歌山	26,002,605	12,802,256	11,288,700	1,911,649	10,536,553	7,719,466	1,611,550	1,205,537
鳥取	34,357,457	21,184,513	11,936,988	1,235,956	19,076,540	15,858,161	2,578,136	640,243
島根	44,956,883	26,781,519	16,408,760	1,766,604	24,553,146	21,008,806	3,040,627	503,713
岡山	21,114,507	8,501,060	9,989,076	2,624,371	6,218,562	4,680,994	1,296,578	240,990
広島	39,952,851	17,957,010	16,947,646	5,048,195	15,239,606	11,060,989	3,270,400	908,217
山口	27,165,612	11,666,356	13,524,705	1,974,551	2,385,491	1,676,408	549,677	159,406
徳島	26,426,715	15,657,915	9,338,104	1,430,696	13,680,364	11,036,756	2,643,608	-
香川	14,647,607	4,748,389	8,550,606	1,348,612	1,298,468	1,025,341	273,127	-
愛媛	27,874,162	12,366,965	12,677,933	2,829,264	9,327,555	7,022,528	2,118,929	186,098
高知	31,522,421	18,660,756	11,701,230	1,160,435	16,580,120	13,996,122	2,473,376	110,622
福岡	81,345,841	34,143,236	38,474,576	8,728,029	23,789,943	17,614,688	5,841,176	334,079
佐賀	40,054,223	24,088,635	14,432,889	1,532,699	25,193,616	19,737,046	5,087,582	368,988
長崎	24,985,757	11,321,816	11,949,272	1,714,669	5,133,516	4,256,232	877,284	-
熊本	37,004,845	19,583,627	15,833,318	1,587,900	16,420,419	12,812,467	3,398,289	209,663
大分	24,767,789	13,382,989	9,822,020	1,562,780	8,624,364	6,683,982	1,486,645	453,737
宮崎	30,876,905	16,780,620	13,092,502	1,003,783	11,568,835	9,632,942	1,935,893	-
鹿児島	50,361,372	28,680,866	18,899,905	2,780,601	21,126,957	17,079,318	3,886,500	161,139
沖縄	18,690,153	12,687,316	2,676,211	3,326,626	9,418,353	6,007,693	201,843	3,208,817
合計	1,934,831,131	997,203,808	787,603,682	150,023,641	853,148,747	644,317,630	173,549,393	35,281,724

(単位：千円)

(2) 投資主体別資金負担別投資実績								区 分
口 都道府県				ハ 市 町 村				
投 資 額	資金負担区分			投 資 額	資金負担区分			
	国 費	都道府県費	市町村費		国 費	都道府県費	市町村費	
76,685,098	33,494,085	40,377,732	2,813,281	6,456,595	1,502,411	778,621	4,175,563	北 海 道
12,184,577	4,156,524	7,913,575	114,478	1,229,964	310,889	193,473	725,602	青 森
10,228,721	3,716,567	6,504,073	8,081	1,046,302	104,810	98,884	842,608	岩 手
12,755,976	5,531,272	7,160,635	64,069	447,384	17,706	3,828	425,850	宮 城
17,711,427	4,887,742	12,719,300	104,385	421,539	80,136	15,055	326,348	秋 田
9,669,660	2,696,433	6,848,014	125,213	343,919	-	10	343,909	山 形
11,348,332	3,803,740	7,490,856	53,736	1,495,379	204,722	118,980	1,171,677	福 島
10,330,906	1,394,660	8,672,871	263,375	1,205,437	101,235	63,758	1,040,444	茨 城
11,145,069	3,705,127	7,019,471	420,471	1,577,833	161,106	109,022	1,307,705	栃 木
17,046,428	5,830,609	10,871,065	344,754	848,308	13,000	14,298	821,010	群 馬
25,275,967	6,353,503	18,602,311	320,153	6,630,368	276,520	108,263	6,245,585	埼 玉
13,640,563	5,392,638	7,798,568	449,357	3,877,501	288,687	167,622	3,421,192	千 葉
21,080,496	4,489,373	16,560,224	30,899	3,214,939	5,285	304,302	2,905,352	東 京
27,800,142	7,736,277	18,967,855	1,096,010	8,094,530	1,682,478	1,357,943	5,054,109	神 奈 川
35,621,953	14,796,698	20,530,206	295,049	1,316,520	101,178	140,928	1,074,414	新 潟
14,354,962	5,329,119	8,960,098	65,745	1,798,598	117,551	112,488	1,568,559	富 山
13,289,888	5,459,418	7,755,254	75,216	1,230,016	200,671	162,775	866,570	石 川
16,671,296	6,707,978	9,604,396	358,922	1,083,371	59,500	75,459	948,412	福 井
19,182,382	7,714,402	11,376,202	91,778	745,824	13,494	1,435	730,895	山 梨
28,991,838	11,999,459	16,934,612	57,767	2,560,917	104,493	26,226	2,430,198	長 野
21,962,225	8,373,994	13,329,148	259,083	3,518,247	176,123	237,179	3,104,945	岐 阜
32,502,116	10,028,050	22,220,745	253,321	8,280,349	272,592	574,392	7,433,365	静 岡
31,192,851	9,241,481	21,178,767	772,603	14,222,356	2,119,631	1,341,630	10,761,095	愛 知
16,197,638	5,384,622	10,643,357	169,659	2,127,745	242,606	6,967	1,878,172	三 重
13,338,834	4,259,383	8,935,626	143,825	927,502	2,400	104,635	820,467	滋 賀
15,565,954	3,817,834	11,447,739	300,381	3,643,324	519,234	434,843	2,689,247	京 都
35,300,105	12,173,611	22,873,249	253,245	3,804,035	406,728	122,331	3,274,976	大 阪
49,428,447	18,465,292	30,641,209	321,946	4,303,735	548,985	824,457	2,930,293	兵 庫
11,911,389	4,223,232	7,625,691	62,466	879,310	2,979	18,415	857,916	奈 良
14,771,606	5,058,090	9,610,812	102,704	694,446	24,700	66,338	603,408	和 歌 山
14,764,513	5,292,721	9,343,208	128,584	516,404	33,631	15,644	467,129	鳥 取
18,874,531	5,583,868	13,060,848	229,815	1,529,206	188,845	307,285	1,033,076	島 根
12,905,956	3,651,457	8,665,233	589,266	1,989,989	168,609	27,265	1,794,115	岡 山
20,064,685	6,782,394	13,003,107	279,184	4,648,560	113,627	674,139	3,860,794	広 島
22,915,237	9,762,106	12,854,598	298,533	1,864,884	227,842	120,430	1,516,612	山 口
11,278,113	4,609,159	6,593,018	75,936	1,468,238	12,000	101,478	1,354,760	徳 島
12,227,745	3,715,446	8,253,934	258,365	1,121,394	7,602	23,545	1,090,247	香 川
16,101,531	5,341,750	10,276,885	482,896	2,445,076	2,687	282,119	2,160,270	愛 媛
13,861,651	4,663,760	9,004,385	193,506	1,080,650	874	223,469	856,307	高 知
47,034,288	14,230,872	31,107,295	1,696,121	10,521,610	2,297,676	1,526,105	6,697,829	福 岡
13,745,833	4,277,868	9,236,064	231,901	1,114,774	73,721	109,243	931,810	佐 賀
17,633,340	6,961,796	10,605,392	66,152	2,218,901	103,788	466,596	1,648,517	長 崎
19,048,037	6,590,510	12,253,128	204,399	1,536,389	180,650	181,901	1,173,838	熊 本
15,285,535	6,696,607	8,300,532	288,396	857,890	2,400	34,843	820,647	大 分
18,108,041	7,147,678	10,869,078	91,285	1,200,029	-	287,531	912,498	宮 崎
25,919,536	11,215,489	14,350,496	353,551	3,314,879	386,059	662,909	2,265,911	鹿 児 島
8,724,581	6,250,213	2,474,368	-	547,219	429,410	-	117,809	沖 縄
955,679,999	338,994,907	601,425,230	15,259,862	126,002,385	13,891,271	12,629,059	99,482,055	合 計

(1) 河川

区分 都道府県名	(1) 資金負担別投資実績				(2) 投資主体別資金負担別投資実績			
	総投資額	資金負担区分			投資額	資金負担区分		
		国費	都道府県費	市町村費		国費	都道府県費	市町村費
北海道	153,597,548	106,514,173	39,565,010	7,518,365	98,395,921	82,334,151	15,304,303	757,467
青森	20,695,457	13,086,492	6,697,852	911,113	13,182,866	10,595,581	2,394,294	192,991
岩手	30,588,687	21,004,884	8,038,848	1,544,955	23,847,440	18,968,158	4,176,935	702,347
宮城	19,748,834	11,834,737	7,128,491	785,606	11,777,068	8,807,214	2,624,941	344,913
秋田	27,166,057	15,172,255	11,426,625	567,177	14,752,715	12,307,703	2,213,641	231,371
山形	19,385,977	12,127,084	6,634,123	624,770	13,134,827	10,691,621	2,222,658	220,548
福島	13,122,798	6,044,961	5,690,080	1,387,757	4,981,154	3,837,510	881,936	261,708
茨城	33,903,793	19,437,983	13,223,518	1,242,292	24,779,999	18,378,964	6,401,035	-
栃木	29,596,957	11,237,826	7,579,757	10,779,374	21,415,127	9,217,218	3,051,544	9,146,365
群馬	23,823,790	7,614,044	6,216,935	9,992,811	16,807,123	5,951,860	1,852,259	9,003,004
埼玉	60,583,182	28,366,868	25,219,683	6,996,631	30,618,392	22,319,419	7,845,075	453,898
千葉	35,611,505	19,441,684	11,888,835	4,280,986	21,237,890	15,023,645	5,693,940	520,305
東京	43,859,802	20,589,102	20,365,348	2,905,352	23,575,289	17,444,117	6,131,172	-
神奈川	29,935,397	9,552,062	14,823,992	5,559,343	5,671,341	3,937,419	1,231,980	501,942
新潟	46,102,351	26,143,255	18,648,581	1,310,515	22,157,894	16,952,298	5,174,266	31,330
富山	17,352,138	9,546,342	6,144,006	1,661,790	9,049,395	7,396,778	1,591,113	61,504
石川	13,499,537	6,778,183	5,659,097	1,062,257	4,292,184	3,400,767	694,580	196,837
福井	17,081,625	8,878,731	6,904,608	1,298,286	6,170,170	5,016,436	1,026,562	127,172
山梨	9,821,316	4,537,305	4,561,716	722,295	3,298,941	2,723,258	575,683	-
長野	23,044,287	11,745,628	8,692,270	2,606,389	11,416,343	8,540,776	2,709,825	165,742
岐阜	29,422,759	15,031,088	10,664,072	3,727,599	15,254,982	11,320,937	3,446,003	488,042
静岡	38,964,802	13,754,113	17,797,965	7,412,724	10,440,847	7,801,573	2,433,121	206,153
愛知	53,310,097	20,387,567	20,915,815	12,006,715	15,726,589	11,575,026	3,599,735	551,828
三重	26,216,743	15,064,782	9,019,589	2,132,372	17,351,227	12,794,894	4,413,497	142,836
滋賀	10,677,913	3,353,794	6,487,641	836,478	1,636,699	1,255,841	380,858	-
京都	28,158,003	12,967,565	12,095,530	3,094,908	14,018,427	10,251,432	3,579,703	187,292
大阪	54,270,451	24,713,793	26,251,873	3,304,785	18,025,058	13,256,389	4,768,669	-
兵庫	54,283,485	25,299,656	25,910,835	3,072,994	19,110,482	13,576,139	5,394,840	139,503
奈良	14,608,718	5,698,502	6,090,310	2,819,906	6,302,064	3,213,053	1,133,634	1,955,377
和歌山	18,794,611	9,622,001	7,357,176	1,815,434	10,306,026	7,488,939	1,611,550	1,205,537
鳥取	23,205,815	15,946,675	6,114,291	1,144,849	17,518,714	14,533,459	2,345,012	640,243
島根	35,911,945	24,207,106	10,063,946	1,640,893	24,450,646	20,906,306	3,040,627	503,713
岡山	16,810,961	6,755,075	7,525,575	2,530,311	6,116,171	4,578,603	1,296,578	240,990
広島	24,899,772	11,564,824	9,226,604	4,108,344	11,585,993	8,557,265	2,120,511	908,217
山口	15,846,626	6,203,191	7,896,383	1,747,052	1,686,161	1,165,648	361,107	159,406
徳島	17,142,534	10,535,491	5,461,856	1,145,187	10,233,475	8,319,310	1,914,165	-
香川	11,671,881	3,682,429	6,683,155	1,306,297	1,244,424	971,297	273,127	-
愛媛	16,957,167	7,937,773	6,341,991	2,677,403	8,791,842	6,587,376	2,018,368	186,098
高知	19,734,638	11,587,443	7,147,555	999,640	11,938,156	9,900,213	1,927,321	110,622
福岡	69,032,207	29,447,721	31,038,663	8,545,823	23,653,846	17,478,591	5,841,176	334,079
佐賀	36,158,538	22,482,495	12,232,808	1,443,235	25,130,011	19,673,441	5,087,582	368,988
長崎	11,522,038	4,487,703	5,653,567	1,380,768	1,920,150	1,670,092	250,058	-
熊本	25,162,861	13,870,332	9,849,513	1,443,016	15,139,167	11,758,203	3,171,301	209,663
大分	16,156,296	9,471,989	5,393,846	1,290,461	8,300,965	6,360,583	1,486,645	453,737
宮崎	21,324,527	11,842,411	8,620,601	861,515	9,721,340	8,017,145	1,704,195	-
鹿児島	28,555,544	16,764,698	9,530,728	2,260,118	15,612,321	12,655,917	2,795,265	161,139
沖縄	16,158,716	11,069,720	1,762,370	3,326,626	9,379,110	5,968,450	201,843	3,208,817
合計	1,403,480,686	733,403,536	528,243,633	141,833,517	711,156,972	535,481,015	140,394,233	35,281,724

(単位：千円)

(2) 投資主体別資金負担別投資実績								区 分
口 都道府県				ハ 市 町 村				
投 資 額	資金負担区分			投 資 額	資金負担区分			
	国 費	都道府県費	市町村費		国 費	都道府県費	市町村費	
49,196,582	22,691,504	23,691,797	2,813,281	6,005,045	1,488,518	568,910	3,947,617	北 海 道
6,298,865	2,180,022	4,117,835	1,008	1,213,726	310,889	185,723	717,114	青 森
5,694,945	1,931,916	3,763,029	-	1,046,302	104,810	98,884	842,608	岩 手
7,524,382	3,009,817	4,499,722	14,843	447,384	17,706	3,828	425,850	宮 城
12,010,900	2,784,416	9,210,824	15,660	402,442	80,136	2,160	320,146	秋 田
5,913,801	1,435,463	4,411,455	66,883	337,349	-	10	337,339	山 形
6,712,540	2,002,729	4,709,811	-	1,429,104	204,722	98,333	1,126,049	福 島
7,973,194	957,784	6,813,289	202,121	1,150,600	101,235	9,194	1,040,171	茨 城
6,605,508	1,859,502	4,419,191	326,815	1,576,322	161,106	109,022	1,306,194	栃 木
6,196,764	1,649,184	4,364,676	182,904	819,903	13,000	-	806,903	群 馬
23,343,977	5,770,929	17,270,845	302,203	6,620,813	276,520	103,763	6,240,530	埼 玉
10,541,971	4,129,352	6,050,606	362,013	3,831,644	288,687	144,289	3,398,668	千 葉
17,069,574	3,139,700	13,929,874	-	3,214,939	5,285	304,302	2,905,352	東 京
16,169,526	3,932,165	12,234,069	3,292	8,094,530	1,682,478	1,357,943	5,054,109	神 奈 川
22,715,087	9,089,779	13,375,840	249,468	1,229,370	101,178	98,475	1,029,717	新 潟
6,566,361	2,032,013	4,468,603	65,745	1,736,382	117,551	84,290	1,534,541	富 山
7,983,597	3,176,745	4,802,310	4,542	1,223,756	200,671	162,207	860,878	石 川
9,937,346	3,802,795	5,832,996	301,555	974,109	59,500	45,050	869,559	福 井
5,819,460	1,800,553	3,984,598	34,309	702,915	13,494	1,435	687,986	山 梨
9,075,571	3,100,359	5,956,219	18,993	2,552,373	104,493	26,226	2,421,654	長 野
10,721,319	3,554,928	7,002,982	163,409	3,446,458	155,223	215,087	3,076,148	岐 阜
20,685,101	5,679,948	14,942,354	62,799	7,838,854	272,592	422,490	7,143,772	静 岡
23,385,841	6,692,910	15,974,450	718,481	14,197,667	2,119,631	1,341,630	10,736,406	愛 知
6,750,254	2,027,282	4,603,425	119,547	2,115,262	242,606	2,667	1,869,989	三 重
8,267,101	2,095,553	6,070,001	101,547	774,113	2,400	36,782	734,931	滋 賀
10,553,270	2,196,899	8,119,467	236,904	3,586,306	519,234	396,360	2,670,712	京 都
32,441,358	11,050,676	21,360,873	29,809	3,804,033	406,728	122,331	3,274,976	大 阪
31,306,710	11,174,532	19,899,406	232,772	3,866,293	548,985	616,589	2,700,719	兵 庫
7,443,775	2,482,470	4,946,073	15,232	862,879	2,979	10,603	849,297	奈 良
7,829,463	2,108,362	5,689,735	31,366	659,122	24,700	55,891	578,531	和 歌 山
5,189,168	1,379,585	3,761,579	48,004	497,933	33,631	7,700	456,602	鳥 取
10,091,565	3,111,955	6,817,749	161,861	1,369,734	188,845	205,570	975,319	島 根
8,767,160	2,007,863	6,222,043	537,254	1,927,630	168,609	6,954	1,752,067	岡 山
9,917,840	2,900,361	6,880,014	137,465	3,395,939	107,198	226,079	3,062,662	広 島
12,492,909	4,837,741	7,476,772	178,396	1,667,556	199,802	58,504	1,409,250	山 口
5,739,688	2,204,181	3,523,957	11,550	1,169,371	12,000	23,734	1,133,637	徳 島
9,366,291	2,711,132	6,410,028	245,131	1,061,166	-	-	1,061,166	香 川
6,124,935	1,347,710	4,313,256	463,969	2,040,390	2,687	10,367	2,027,336	愛 媛
6,844,968	1,686,356	5,056,224	102,388	951,514	874	164,010	786,630	高 知
35,128,477	9,680,984	23,764,184	1,683,309	10,249,884	2,288,146	1,433,303	6,528,435	福 岡
10,030,909	2,735,333	7,089,578	205,998	997,618	73,721	55,648	868,249	佐 賀
7,888,527	2,713,823	5,166,348	8,356	1,713,361	103,788	237,161	1,372,412	長 崎
8,558,476	1,931,479	6,538,152	88,845	1,465,218	180,650	140,060	1,144,508	熊 本
7,141,310	3,109,006	3,899,361	132,943	714,021	2,400	7,840	703,781	大 分
10,539,582	3,825,266	6,713,110	1,206	1,063,605	-	203,296	860,309	宮 崎
10,285,536	3,722,722	6,425,037	137,777	2,657,687	386,059	310,426	1,961,202	鹿 児 島
6,232,387	4,671,860	1,560,527	-	547,219	429,410	-	117,809	沖 縄
573,073,871	184,117,644	378,134,274	10,821,953	119,249,843	13,804,877	9,715,126	95,729,840	合 計

(2) 砂防

区分 都道府県名	(1) 資金負担別投資実績				(2) 投資主体別資金負担別投資実績			
	総投資額	資金負担区分			投資額	資金負担区分		
		国費	都道府県費	市町村費		国費	都道府県費	市町村費
北海道	19,522,535	9,665,618	9,856,917	-	5,328,874	3,829,723	1,499,151	-
青森	3,496,182	1,031,513	2,351,199	113,470	-	-	-	-
岩手	2,923,827	1,570,771	1,347,375	5,681	1,165,181	911,358	253,823	-
宮城	4,859,807	2,593,204	2,241,157	25,446	1,828,451	1,221,803	606,648	-
秋田	3,414,165	1,206,495	2,118,945	88,725	509,679	408,705	100,974	-
山形	8,023,992	4,883,561	3,080,887	59,544	5,288,144	4,064,773	1,223,371	-
福島	4,045,175	1,858,629	2,132,910	53,636	1,162,907	787,159	375,748	-
茨城	1,821,910	344,240	1,416,144	61,526	325,966	237,293	88,673	-
栃木	6,701,768	3,704,393	2,903,719	93,656	3,787,929	2,547,216	1,240,713	-
群馬	8,448,203	4,615,718	3,802,357	30,128	3,997,707	2,696,551	1,301,156	-
埼玉	2,087,067	901,666	1,167,451	17,950	822,116	554,661	267,455	-
千葉	2,588,257	1,093,687	1,396,105	98,465	330,759	223,261	107,498	-
東京	4,046,821	1,590,202	2,425,720	30,899	793,603	535,674	257,929	-
神奈川	10,071,581	3,285,770	5,693,093	1,092,718	-	-	-	-
新潟	18,540,447	10,908,104	7,583,059	49,284	11,200,225	7,756,321	3,443,904	-
富山	11,693,476	6,635,922	5,057,554	-	6,638,191	4,450,624	2,187,567	-
石川	5,633,745	2,859,903	2,702,433	71,409	1,973,402	1,325,748	647,654	-
福井	4,826,427	2,141,702	2,587,383	97,342	352,821	246,327	106,494	-
山梨	11,312,378	5,962,876	5,292,033	57,469	4,231,192	2,953,907	1,277,285	-
長野	28,698,226	16,885,158	11,774,294	38,774	15,128,976	10,890,986	4,237,990	-
岐阜	11,196,033	5,935,509	5,158,488	102,036	5,299,845	3,553,533	1,746,312	-
静岡	18,513,426	11,700,658	6,573,243	239,525	11,363,084	9,230,881	2,132,203	-
愛知	4,894,026	1,705,256	3,109,959	78,811	225,245	151,544	73,701	-
三重	5,302,821	2,113,519	3,139,190	50,112	225,488	150,952	74,536	-
滋賀	3,961,501	1,698,419	2,173,587	89,495	111,889	75,718	36,171	-
京都	3,489,199	1,223,143	2,202,579	63,477	137,673	92,909	44,764	-
大阪	4,413,128	2,361,727	1,827,965	223,436	2,270,168	1,519,823	750,345	-
兵庫	16,534,848	7,886,872	8,558,802	89,174	5,138,557	3,444,743	1,693,814	-
奈良	3,804,494	1,437,013	2,320,247	47,234	13,413	9,255	4,158	-
和歌山	5,032,535	2,105,352	2,854,147	73,036	-	-	-	-
鳥取	8,240,915	3,675,858	4,484,039	81,018	1,257,410	1,024,286	233,124	-
島根	5,779,613	1,539,784	4,160,570	79,259	-	-	-	-
岡山	2,886,559	1,081,959	1,750,388	54,212	-	-	-	-
広島	11,572,997	4,931,022	6,006,905	635,070	3,473,618	2,323,729	1,149,889	-
山口	8,540,350	4,077,237	4,329,663	133,450	576,317	387,747	188,570	-
徳島	5,571,363	2,929,843	2,404,978	236,542	1,976,639	1,539,030	437,609	-
香川	2,155,165	760,999	1,362,641	31,525	-	-	-	-
愛媛	7,002,433	2,709,772	4,141,209	151,452	338,957	238,396	100,561	-
高知	6,053,570	3,568,504	2,333,621	151,445	2,722,930	2,272,587	450,343	-
福岡	7,460,460	2,705,839	4,699,783	54,838	-	-	-	-
佐賀	2,023,912	811,976	1,131,935	80,001	-	-	-	-
長崎	9,233,478	5,066,363	3,907,110	260,005	3,096,264	2,469,038	627,226	-
熊本	6,739,588	3,029,098	3,594,726	115,764	685,021	499,887	185,134	-
大分	5,001,644	2,075,445	2,663,363	262,836	-	-	-	-
宮崎	5,483,847	2,689,024	2,687,287	107,536	1,088,934	857,236	231,698	-
鹿児島	16,124,323	8,672,583	7,102,946	348,794	3,503,964	2,698,135	805,829	-
沖縄	1,443,779	799,971	643,808	-	1,856	1,856	-	-
合計	351,211,996	173,031,877	172,253,914	5,926,205	108,373,395	78,183,375	30,190,020	-

(単位：千円)

(2) 投資主体別資金負担別投資実績								区 分
口 都道府県				ハ 市町村				
投 資 額	資金負担区分			投 資 額	資金負担区分			
	国 費	都道府県費	市町村費		国 費	都道府県費	市町村費	
14,193,661	5,835,895	8,357,766	-	-	-	-	-	北 海 道
3,496,182	1,031,513	2,351,199	113,470	-	-	-	-	青 森
1,758,646	659,413	1,093,552	5,681	-	-	-	-	岩 手
3,031,356	1,371,401	1,634,509	25,446	-	-	-	-	宮 城
2,904,486	797,790	2,017,971	88,725	-	-	-	-	秋 田
2,734,634	818,788	1,857,516	58,330	1,214	-	-	1,214	山 形
2,882,268	1,071,470	1,757,162	53,636	-	-	-	-	福 島
1,495,672	106,947	1,327,471	61,254	272	-	-	272	茨 城
2,913,839	1,157,177	1,663,006	93,656	-	-	-	-	栃 木
4,450,496	1,919,167	2,501,201	30,128	-	-	-	-	群 馬
1,264,951	347,005	899,996	17,950	-	-	-	-	埼 玉
2,227,041	870,426	1,269,271	87,344	30,457	-	19,336	11,121	千 葉
3,253,218	1,054,528	2,167,791	30,899	-	-	-	-	東 京
10,071,581	3,285,770	5,693,093	1,092,718	-	-	-	-	神 奈 川
7,333,218	3,151,783	4,135,854	45,581	7,004	-	3,301	3,703	新 潟
5,055,285	2,185,298	2,869,987	-	-	-	-	-	富 山
3,659,608	1,534,155	2,054,779	70,674	735	-	-	735	石 川
4,427,631	1,895,375	2,474,889	57,367	45,975	-	6,000	39,975	福 井
7,081,186	3,008,969	4,014,748	57,469	-	-	-	-	山 梨
13,569,250	5,994,172	7,536,304	38,774	-	-	-	-	長 野
5,880,826	2,381,976	3,403,176	95,674	15,362	-	9,000	6,362	岐 阜
7,018,843	2,469,777	4,398,542	150,524	131,499	-	42,498	89,001	静 岡
4,644,092	1,553,712	3,036,258	54,122	24,689	-	-	24,689	愛 知
5,077,333	1,962,567	3,064,654	50,112	-	-	-	-	三 重
3,741,742	1,622,701	2,076,763	42,278	107,870	-	60,653	47,217	滋 賀
3,351,526	1,130,234	2,157,815	63,477	-	-	-	-	京 都
2,142,960	841,904	1,077,620	223,436	-	-	-	-	大 阪
11,396,291	4,442,129	6,864,988	89,174	-	-	-	-	兵 庫
3,791,081	1,427,758	2,316,089	47,234	-	-	-	-	奈 良
5,030,837	2,105,352	2,854,147	71,338	1,698	-	-	1,698	和 歌 山
6,983,067	2,651,572	4,250,915	80,580	438	-	-	438	鳥 取
5,698,560	1,539,784	4,090,822	67,954	81,053	-	69,748	11,305	島 根
2,884,359	1,081,959	1,750,388	52,012	2,200	-	-	2,200	岡 山
7,343,915	2,607,293	4,594,903	141,719	755,464	-	262,113	493,351	広 島
7,935,211	3,684,450	4,130,624	120,137	28,822	5,040	10,469	13,313	山 口
3,395,397	1,390,813	1,940,198	64,386	199,327	-	27,171	172,156	徳 島
2,113,796	753,397	1,347,165	13,234	41,369	7,602	15,476	18,291	香 川
6,428,927	2,471,376	3,938,624	18,927	234,549	-	102,024	132,525	愛 媛
3,219,082	1,295,917	1,832,047	91,118	111,558	-	51,231	60,327	高 知
7,384,367	2,705,839	4,665,716	12,812	76,093	-	34,067	42,026	福 岡
1,921,907	811,976	1,087,203	22,728	102,005	-	44,732	57,273	佐 賀
5,742,567	2,597,325	3,089,315	55,927	394,647	-	190,569	204,078	長 崎
6,054,357	2,529,211	3,409,592	115,554	210	-	-	210	熊 本
4,874,311	2,075,445	2,643,413	155,453	127,333	-	19,950	107,383	大 分
4,339,646	1,831,788	2,417,779	90,079	55,267	-	37,810	17,457	宮 崎
12,345,372	5,974,448	6,174,490	196,434	274,987	-	122,627	152,360	鹿 児 島
1,441,923	798,115	643,808	-	-	-	-	-	沖 縄
239,986,504	94,835,860	140,935,119	4,215,525	2,852,097	12,642	1,128,775	1,710,680	合 計

(3) 治山

区分 都道府県名	(1) 資金負担別投資実績				(2) 投資主体別資金負担別投資実績			
	総投資額	資金負担区分			投資額	資金負担区分		
		国費	都道府県費	市町村費		国費	都道府県費	市町村費
北海道	17,530,675	8,764,849	8,537,880	227,946	3,784,270	3,784,270	-	-
青森	3,061,942	1,601,163	1,452,291	8,488	656,174	656,174	-	-
岩手	4,133,769	2,336,919	1,794,450	2,400	1,358,639	1,211,681	146,958	-
宮城	3,993,743	2,625,537	1,344,426	23,780	1,793,505	1,475,483	318,022	-
秋田	3,572,294	2,062,692	1,503,400	6,202	757,156	757,156	-	-
山形	3,094,677	2,229,901	859,420	5,356	2,068,096	1,787,719	280,377	-
福島	2,518,043	1,427,785	1,044,530	45,728	698,244	698,244	-	-
茨城	923,434	336,758	586,675	1	6,829	6,829	-	-
栃木	2,130,401	1,172,365	956,525	1,511	503,168	483,917	19,251	-
群馬	7,190,583	3,025,268	4,019,486	145,829	763,010	763,010	-	-
埼玉	725,216	284,191	435,970	5,055	48,622	48,622	-	-
千葉	892,294	398,203	482,688	11,403	5,343	5,343	-	-
東京	926,695	464,136	462,559	-	168,991	168,991	-	-
神奈川	1,576,238	535,545	1,040,693	-	17,203	17,203	-	-
新潟	7,983,355	4,451,183	3,491,178	40,994	2,329,561	1,896,047	433,514	-
富山	3,382,088	1,633,406	1,714,664	34,018	586,556	521,598	64,958	-
石川	2,078,755	1,118,667	955,131	4,957	426,547	370,149	56,398	-
福井	2,502,372	1,142,574	1,320,920	38,878	132,766	132,766	-	-
山梨	6,786,685	3,231,997	3,511,779	42,909	462,040	327,117	134,923	-
長野	9,893,674	6,032,326	3,852,804	8,544	3,538,113	3,127,398	410,715	-
岐阜	7,097,532	4,076,120	2,998,977	22,435	1,681,025	1,618,130	62,895	-
静岡	7,031,324	3,560,619	3,230,115	240,590	1,923,156	1,682,294	240,862	-
愛知	3,283,715	1,115,656	2,168,059	-	120,797	120,797	-	-
三重	4,563,909	1,576,148	2,979,578	8,183	181,375	181,375	-	-
滋賀	1,572,455	738,074	796,062	38,319	196,945	196,945	-	-
京都	1,763,691	536,216	1,208,940	18,535	45,515	45,515	-	-
大阪	815,219	380,463	434,756	-	99,432	99,432	-	-
兵庫	7,302,899	2,988,642	4,084,683	229,574	140,011	140,011	-	-
奈良	1,096,275	634,854	452,802	8,619	403,311	321,850	81,461	-
和歌山	2,175,459	1,074,903	1,077,377	23,179	230,527	230,527	-	-
鳥取	2,910,727	1,561,980	1,338,658	10,089	300,416	300,416	-	-
島根	3,265,325	1,034,629	2,184,244	46,452	102,500	102,500	-	-
岡山	1,416,987	664,026	713,113	39,848	102,391	102,391	-	-
広島	3,480,082	1,461,164	1,714,137	304,781	179,995	179,995	-	-
山口	2,778,636	1,385,928	1,298,659	94,049	123,013	123,013	-	-
徳島	3,712,818	2,192,581	1,471,270	48,967	1,470,250	1,178,416	291,834	-
香川	820,561	304,961	504,810	10,790	54,044	54,044	-	-
愛媛	3,914,562	1,719,420	2,194,733	409	196,756	196,756	-	-
高知	5,734,213	3,504,809	2,220,054	9,350	1,919,034	1,823,322	95,712	-
福岡	4,853,174	1,989,676	2,736,130	127,368	136,097	136,097	-	-
佐賀	1,871,773	794,164	1,068,146	9,463	63,605	63,605	-	-
長崎	4,230,241	1,767,750	2,388,595	73,896	117,102	117,102	-	-
熊本	5,102,396	2,684,197	2,389,079	29,120	596,231	554,377	41,854	-
大分	3,609,849	1,835,555	1,764,811	9,483	323,399	323,399	-	-
宮崎	4,068,531	2,249,185	1,784,614	34,732	758,561	758,561	-	-
鹿児島	5,681,505	3,243,585	2,266,231	171,689	2,010,672	1,725,266	285,406	-
沖縄	1,087,658	817,625	270,033	-	37,387	37,387	-	-
合計	180,138,449	90,768,395	87,106,135	2,263,919	33,618,380	30,653,240	2,965,140	-

(単位：千円)

(2) 投資主体別資金負担別投資実績								区分
口 都道府県				ハ 市町村				
投資額	資金負担区分			投資額	資金負担区分			
	国費	都道府県費	市町村費		国費	都道府県費	市町村費	
13,294,855	4,966,686	8,328,169	-	451,550	13,893	209,711	227,946	北海道
2,389,530	944,989	1,444,541	-	16,238	-	7,750	8,488	青森
2,775,130	1,125,238	1,647,492	2,400	-	-	-	-	岩手
2,200,238	1,150,054	1,026,404	23,780	-	-	-	-	宮城
2,796,041	1,305,536	1,490,505	-	19,097	-	12,895	6,202	秋田
1,021,225	442,182	579,043	-	5,356	-	-	5,356	山形
1,753,524	729,541	1,023,883	100	66,275	-	20,647	45,628	福島
862,040	329,929	532,111	-	54,565	-	54,564	1	茨城
1,625,722	688,448	937,274	-	1,511	-	-	1,511	栃木
6,399,168	2,262,258	4,005,188	131,722	28,405	-	14,298	14,107	群馬
667,039	235,569	431,470	-	9,555	-	4,500	5,055	埼玉
871,551	392,860	478,691	-	15,400	-	3,997	11,403	千葉
757,704	295,145	462,559	-	-	-	-	-	東京
1,559,035	518,342	1,040,693	-	-	-	-	-	神奈川
5,573,648	2,555,136	3,018,512	-	80,146	-	39,152	40,994	新潟
2,733,316	1,111,808	1,621,508	-	62,216	-	28,198	34,018	富山
1,646,683	748,518	898,165	-	5,525	-	568	4,957	石川
2,306,319	1,009,808	1,296,511	-	63,287	-	24,409	38,878	福井
6,281,736	2,904,880	3,376,856	-	42,909	-	-	42,909	山梨
6,347,017	2,904,928	3,442,089	-	8,544	-	-	8,544	長野
5,360,080	2,437,090	2,922,990	-	56,427	20,900	13,092	22,435	岐阜
4,798,172	1,878,325	2,879,849	39,998	309,996	-	109,404	200,592	静岡
3,162,918	994,859	2,168,059	-	-	-	-	-	愛知
4,370,051	1,394,773	2,975,278	-	12,483	-	4,300	8,183	三重
1,329,991	541,129	788,862	-	45,519	-	7,200	38,319	滋賀
1,661,158	490,701	1,170,457	-	57,018	-	38,483	18,535	京都
715,787	281,031	434,756	-	-	-	-	-	大阪
6,725,446	2,848,631	3,876,815	-	437,442	-	207,868	229,574	兵庫
676,533	313,004	363,529	-	16,431	-	7,812	8,619	奈良
1,911,306	844,376	1,066,930	-	33,626	-	10,447	23,179	和歌山
2,592,278	1,261,564	1,330,714	-	18,033	-	7,944	10,089	鳥取
3,084,406	932,129	2,152,277	-	78,419	-	31,967	46,452	島根
1,254,437	561,635	692,802	-	60,159	-	20,311	39,848	岡山
2,802,930	1,274,740	1,528,190	-	497,157	6,429	185,947	304,781	広島
2,487,117	1,239,915	1,247,202	-	168,506	23,000	51,457	94,049	山口
2,143,028	1,014,165	1,128,863	-	99,540	-	50,573	48,967	徳島
747,658	250,917	496,741	-	18,859	-	8,069	10,790	香川
3,547,669	1,522,664	2,025,005	-	170,137	-	169,728	409	愛媛
3,797,601	1,681,487	2,116,114	-	17,578	-	8,228	9,350	高知
4,521,444	1,844,049	2,677,395	-	195,633	9,530	58,735	127,368	福岡
1,793,017	730,559	1,059,283	3,175	15,151	-	8,863	6,288	佐賀
4,002,246	1,650,648	2,349,729	1,869	110,893	-	38,866	72,027	長崎
4,435,204	2,129,820	2,305,384	-	70,961	-	41,841	29,120	熊本
3,269,914	1,512,156	1,757,758	-	16,536	-	7,053	9,483	大分
3,228,813	1,490,624	1,738,189	-	81,157	-	46,425	34,732	宮崎
3,288,628	1,518,319	1,750,969	19,340	382,205	-	229,856	152,349	鹿児島
1,050,271	780,238	270,033	-	-	-	-	-	沖縄
142,619,624	60,041,403	82,355,837	222,384	3,900,445	73,752	1,785,158	2,041,535	合計

10. 海岸保全

区分 都道府県名	(1) 資金負担別投資実績				(2) 投資主体別資金負担別投資実績			
	総投資額	資金負担区分			投資額	資金負担区分		
		国費	都道府県費	市町村費		国費	都道府県費	市町村費
北海道	10,661,510	4,425,953	5,955,760	279,797	633,836	489,033	144,803	-
青森	2,449,546	885,026	1,562,111	2,409	-	-	-	-
岩手	217,168	91,675	121,719	3,774	-	-	-	-
宮城	1,795,884	1,047,691	713,700	34,493	1,196,332	861,300	335,032	-
秋田	220,054	96,962	123,092	-	-	-	-	-
山形	194,534	88,557	105,977	-	-	-	-	-
福島	888,730	361,838	526,892	-	-	-	-	-
茨城	1,274,263	293,963	980,300	-	75,581	75,581	-	-
栃木	-	-	-	-	-	-	-	-
群馬	-	-	-	-	-	-	-	-
埼玉	8,000	8,000	-	-	8,000	8,000	-	-
千葉	2,014,842	600,280	1,375,588	38,974	-	-	-	-
東京	10,316,028	4,002,868	6,313,160	-	262,914	262,914	-	-
神奈川	2,023,783	252,455	1,768,755	2,573	-	-	-	-
新潟	7,260,364	4,214,653	2,972,096	73,615	3,464,054	2,571,501	892,553	-
富山	6,309,228	4,163,479	2,140,285	5,464	5,094,009	3,713,752	1,380,257	-
石川	2,606,827	1,724,262	771,222	111,343	1,958,071	1,427,214	530,857	-
福井	492,124	126,430	324,942	40,752	-	-	-	-
山梨	-	-	-	-	-	-	-	-
長野	-	-	-	-	-	-	-	-
岐阜	-	-	-	-	-	-	-	-
静岡	9,725,799	6,185,476	3,217,838	322,485	7,301,857	5,249,586	2,052,271	-
愛知	4,196,880	1,754,976	2,376,449	65,455	112	112	-	-
三重	6,112,005	2,937,276	3,124,141	50,588	3,504,650	2,509,770	994,880	-
滋賀	-	-	-	-	-	-	-	-
京都	199,969	55,784	127,345	16,840	-	-	-	-
大阪	1,014,370	280,467	733,903	-	7,000	7,000	-	-
兵庫	2,746,920	1,267,173	1,162,835	316,912	1,334,656	957,450	377,206	-
奈良	-	-	-	-	-	-	-	-
和歌山	1,252,008	534,264	623,215	94,529	86	86	-	-
鳥取	2,251,902	1,629,502	594,322	28,078	1,773,087	1,472,735	300,352	-
島根	351,594	173,549	169,984	8,061	-	-	-	-
岡山	1,739,585	769,859	852,672	117,054	203	203	-	-
広島	1,260,772	522,380	550,688	187,704	-	-	-	-
山口	4,688,437	2,071,433	1,672,960	944,044	-	-	-	-
徳島	896,607	432,164	464,090	353	-	-	-	-
香川	163,338	55,727	100,094	7,517	-	-	-	-
愛媛	2,162,328	829,965	1,057,491	274,872	-	-	-	-
高知	3,373,183	2,733,567	574,161	65,455	3,046,620	2,590,748	455,872	-
福岡	3,189,375	1,474,183	1,661,715	53,477	1,487,259	1,035,788	451,471	-
佐賀	1,226,186	714,242	508,527	3,417	759,080	599,053	160,027	-
長崎	1,592,577	439,616	1,031,740	121,221	-	-	-	-
熊本	3,722,105	2,008,172	1,580,982	132,951	1,120,841	848,058	272,783	-
大分	1,247,771	535,601	600,831	111,339	-	-	-	-
宮崎	1,490,900	1,153,714	337,186	-	1,299,997	1,070,229	229,768	-
鹿児島	1,243,629	599,669	544,196	99,764	-	-	-	-
沖縄	1,880,099	1,285,508	540,050	54,541	9,825	9,825	-	-
合計	106,461,224	52,828,359	49,963,014	3,669,851	34,338,070	25,759,938	8,578,132	-

(単位：千円)

(2) 投資主体別資金負担別投資実績								区 分
口 都道府県				ハ 市町村				
投 資 額	資金負担区分			投 資 額	資金負担区分			
	国 費	都道府県費	市町村費		国 費	都道府県費	市町村費	
9,436,722	3,625,765	5,810,957	-	590,952	311,155	-	279,797	北 海 道
2,447,137	885,026	1,562,111	-	2,409	-	-	2,409	青 森
213,394	91,675	121,719	-	3,774	-	-	3,774	岩 手
535,564	156,896	378,668	-	63,988	29,495	-	34,493	宮 城
220,054	96,962	123,092	-	-	-	-	-	秋 田
194,534	88,557	105,977	-	-	-	-	-	山 形
888,730	361,838	526,892	-	-	-	-	-	福 島
1,198,682	218,382	980,300	-	-	-	-	-	茨 城
-	-	-	-	-	-	-	-	栃 木
-	-	-	-	-	-	-	-	群 馬
-	-	-	-	-	-	-	-	埼 玉
2,014,842	600,280	1,375,588	38,974	-	-	-	-	千 葉
10,053,114	3,739,954	6,313,160	-	-	-	-	-	東 京
2,021,210	252,455	1,768,755	-	2,573	-	-	2,573	神 奈 川
3,649,083	1,569,540	2,079,543	-	147,227	73,612	-	73,615	新 潟
1,215,219	449,727	760,028	5,464	-	-	-	-	富 山
437,780	197,415	240,365	-	210,976	99,633	-	111,343	石 川
451,372	126,430	324,942	-	40,752	-	-	40,752	福 井
-	-	-	-	-	-	-	-	山 梨
-	-	-	-	-	-	-	-	長 野
-	-	-	-	-	-	-	-	岐 阜
1,828,806	666,740	1,136,847	25,219	595,136	269,150	28,720	297,266	静 岡
4,065,317	1,754,864	2,310,453	-	131,451	-	65,996	65,455	愛 知
2,409,462	354,406	2,055,056	-	197,893	73,100	74,205	50,588	三 重
-	-	-	-	-	-	-	-	滋 賀
163,129	40,784	122,345	-	36,840	15,000	5,000	16,840	京 都
1,007,370	273,467	733,903	-	-	-	-	-	大 阪
993,563	208,353	785,210	-	418,701	101,370	419	316,912	兵 庫
-	-	-	-	-	-	-	-	奈 良
1,000,892	445,828	555,064	-	251,030	88,350	68,151	94,529	和 歌 山
422,659	128,689	293,970	-	56,156	28,078	-	28,078	鳥 取
252,573	82,589	169,984	-	99,021	90,960	-	8,061	島 根
1,699,253	753,644	849,957	95,652	40,129	16,012	2,715	21,402	岡 山
1,024,757	415,549	550,688	58,520	236,015	106,831	-	129,184	広 島
3,009,905	1,395,600	1,385,225	229,080	1,678,532	675,833	287,735	714,964	山 口
894,984	432,164	462,820	-	1,623	-	1,270	353	徳 島
163,338	55,727	100,094	7,517	-	-	-	-	香 川
1,510,946	523,869	963,863	23,214	651,382	306,096	93,628	251,658	愛 媛
47,288	21,869	25,419	-	279,275	120,950	92,870	65,455	高 知
1,570,249	379,895	1,190,354	-	131,867	58,500	19,890	53,477	福 岡
467,106	115,189	348,500	3,417	-	-	-	-	佐 賀
1,474,747	386,873	1,007,643	80,231	117,830	52,743	24,097	40,990	長 崎
2,559,670	1,146,018	1,308,199	105,453	41,594	14,096	-	27,498	熊 本
1,090,573	460,851	570,931	58,791	157,198	74,750	29,900	52,548	大 分
190,903	83,485	107,418	-	-	-	-	-	宮 崎
1,227,221	599,669	544,196	83,356	16,408	-	-	16,408	鹿 児 島
1,696,388	1,258,047	438,341	-	173,886	17,636	101,709	54,541	沖 縄
65,748,536	24,445,071	40,488,577	814,888	6,374,618	2,623,350	896,305	2,854,963	合 計

1 1. 文教施設

区分 都道府県名	(1) 資金負担別投資実績				(2) 投資主体別資金負担別投資実績			
	総投資額	資金負担区分			投資額	資金負担区分		
		国費	都道府県費	市町村費		国費	都道府県費	市町村費
北海道	98,871,245	34,001,485	9,369,298	55,500,462	5,229,499	5,229,499	-	-
青森	32,747,658	10,601,847	7,047,198	15,098,613	1,420,071	1,420,071	-	-
岩手	29,353,064	7,123,971	4,703,804	17,525,289	333,147	333,147	-	-
宮城	30,893,972	9,139,998	3,828,280	17,925,694	3,877,202	3,877,202	-	-
秋田	31,896,825	9,796,480	8,301,784	13,798,561	2,648,575	2,648,575	-	-
山形	39,378,657	15,346,400	4,866,626	19,165,631	4,748,384	4,748,384	-	-
福島	43,468,016	15,035,987	5,409,939	23,022,090	694,926	694,926	-	-
茨城	59,270,530	22,274,681	3,560,903	33,434,946	5,862,174	5,862,174	-	-
栃木	42,792,715	9,315,524	13,289,294	20,187,897	201,276	201,276	-	-
群馬	36,172,666	10,605,262	3,334,902	22,232,502	1,539,406	1,539,406	-	-
埼玉	83,112,907	21,299,740	10,439,099	51,374,068	687,635	687,635	-	-
千葉	86,544,635	25,941,628	7,394,510	53,208,497	3,859,850	3,859,850	-	-
東京	231,463,026	48,080,757	42,745,463	140,636,806	25,491,837	25,491,837	-	-
神奈川	94,120,100	18,838,808	13,261,954	62,019,338	1,388,844	1,388,844	-	-
新潟	69,813,239	22,999,819	8,785,183	38,028,237	3,567,161	3,567,161	-	-
富山	33,446,326	11,990,392	2,867,856	18,588,078	5,358,709	5,358,709	-	-
石川	36,000,684	12,530,469	2,233,397	21,236,818	2,299,818	2,299,818	-	-
福井	24,460,012	7,294,036	4,305,931	12,860,045	910,438	910,438	-	-
山梨	26,770,678	6,560,532	5,566,936	14,643,210	254,148	254,148	-	-
長野	44,785,604	11,597,221	3,549,531	29,638,852	1,766,668	1,766,668	-	-
岐阜	43,852,540	11,922,890	7,743,418	24,186,232	248,619	248,619	-	-
静岡	52,771,545	15,477,129	8,251,195	29,043,221	1,074,117	1,074,117	-	-
愛知	92,949,398	24,348,416	6,892,469	61,708,513	8,264,091	8,264,091	-	-
三重	32,458,926	13,170,828	3,937,380	15,350,718	8,336,538	8,336,538	-	-
滋賀	33,337,945	12,817,670	3,185,885	17,334,390	2,290,329	2,290,329	-	-
京都	56,827,052	20,058,235	11,282,403	25,486,414	9,731,211	9,731,211	-	-
大阪	108,943,276	46,943,238	9,881,453	52,118,585	10,181,942	10,181,942	-	-
兵庫	103,409,310	39,089,700	15,056,575	49,263,035	2,192,026	2,192,026	-	-
奈良	17,951,938	6,788,726	1,989,755	9,173,457	602,067	602,067	-	-
和歌山	28,492,932	9,170,024	5,563,811	13,759,097	77,070	77,070	-	-
鳥取	19,765,140	5,165,477	6,327,287	8,272,376	880,674	880,674	-	-
島根	28,992,730	9,742,104	7,123,137	12,127,489	4,249,329	4,249,329	-	-
岡山	33,976,871	11,488,846	5,607,119	16,880,906	2,765,128	2,765,128	-	-
広島	46,570,784	13,519,401	6,091,880	26,959,503	2,942,786	2,942,786	-	-
山口	30,154,060	10,470,221	4,669,897	15,013,942	2,477,034	2,477,034	-	-
徳島	25,977,229	11,166,784	4,771,191	10,039,254	2,566,168	2,566,168	-	-
香川	25,574,453	9,022,259	3,368,838	13,183,356	1,501,055	1,501,055	-	-
愛媛	27,226,310	8,130,566	3,966,041	15,129,703	1,304,512	1,304,512	-	-
高知	22,656,861	7,807,277	5,269,906	9,579,678	1,472,026	1,472,026	-	-
福岡	82,984,544	27,950,338	11,082,072	43,952,134	8,308,872	8,308,872	-	-
佐賀	16,221,357	3,451,492	3,585,574	9,184,291	661,202	661,202	-	-
長崎	34,058,266	9,804,044	8,505,044	15,749,178	2,664,415	2,664,415	-	-
熊本	43,698,873	20,032,620	4,847,464	18,818,789	1,386,116	1,386,116	-	-
大分	27,239,552	8,548,056	5,429,458	13,262,038	1,961,061	1,961,061	-	-
宮崎	22,306,979	7,967,439	3,704,592	10,634,948	1,635,081	1,635,081	-	-
鹿児島	44,069,763	14,455,197	8,747,817	20,866,749	4,070,837	4,070,837	-	-
沖縄	45,682,183	18,356,016	5,916,777	21,409,390	609,300	609,300	-	-
合計	2,323,513,376	727,240,030	337,660,326	1,258,613,020	156,593,374	156,593,374	-	-

(単位：千円)

(2) 投資主体別資金負担別投資実績								区分 都道府県名
口 都道府県				ハ 市町村				
投資額	資金負担区分			投資額	資金負担区分			
	国費	都道府県費	市町村費		国費	都道府県費	市町村費	
10,917,919	2,285,225	8,632,694	-	82,723,827	26,486,761	736,604	55,500,462	北海道
7,040,831	166,916	6,873,915	-	24,286,756	9,014,860	173,283	15,098,613	青森
4,858,204	452,990	4,405,214	-	24,161,713	6,337,834	298,590	17,525,289	岩手
4,006,332	233,687	3,772,645	-	23,010,438	5,029,109	55,635	17,925,694	宮城
8,732,481	630,864	8,101,617	-	20,515,769	6,517,041	200,167	13,798,561	秋田
5,355,127	605,508	4,749,619	-	29,275,146	9,992,508	117,007	19,165,631	山形
5,344,496	424,389	4,920,107	-	37,428,594	13,916,672	489,832	23,022,090	福島
3,206,867	21,889	3,184,978	-	50,201,489	16,390,618	375,925	33,434,946	茨城
14,386,286	1,214,541	13,171,745	-	28,205,153	7,899,707	117,549	20,187,897	栃木
4,337,120	1,205,122	3,131,998	-	30,296,140	7,860,734	202,904	22,232,502	群馬
10,874,498	581,789	10,292,709	-	71,550,774	20,030,316	146,390	51,374,068	埼玉
7,895,854	922,592	6,973,262	-	74,788,931	21,159,186	421,248	53,208,497	千葉
33,633,243	900,471	32,732,772	-	172,337,946	21,688,449	10,012,691	140,636,806	東京
14,865,695	1,894,859	12,970,836	-	77,865,561	15,555,105	291,118	62,019,338	神奈川
10,158,415	2,351,164	7,807,251	-	56,087,663	17,081,494	977,932	38,028,237	新潟
3,124,329	299,210	2,825,119	-	24,963,288	6,332,473	42,737	18,588,078	富山
2,395,525	283,065	2,112,460	-	31,305,341	9,947,586	120,937	21,236,818	石川
3,889,183	97,541	3,791,642	-	19,660,391	6,286,057	514,289	12,860,045	福井
5,651,445	276,418	5,375,027	-	20,865,085	6,029,966	191,909	14,643,210	山梨
3,523,957	208,747	3,315,210	-	39,494,979	9,621,806	234,321	29,638,852	長野
8,744,867	1,388,697	7,356,170	-	34,859,054	10,285,574	387,248	24,186,232	岐阜
7,855,537	364,913	7,490,624	-	43,841,891	14,038,099	760,571	29,043,221	静岡
7,286,954	544,468	6,742,486	-	77,398,353	15,539,857	149,983	61,708,513	愛知
3,491,508	9,169	3,482,339	-	20,630,880	4,825,121	455,041	15,350,718	三重
3,312,173	220,197	3,091,976	-	27,735,443	10,307,144	93,909	17,334,390	滋賀
12,346,096	1,345,434	11,000,662	-	34,749,745	8,981,590	281,741	25,486,414	京都
9,648,900	308,024	9,340,876	-	89,112,434	36,453,272	540,577	52,118,585	大阪
21,786,604	7,192,045	14,594,559	-	79,430,680	29,705,629	462,016	49,263,035	兵庫
1,861,488	157,926	1,703,562	-	15,488,383	6,028,733	286,193	9,173,457	奈良
5,657,159	200,964	5,456,195	-	22,758,703	8,891,990	107,616	13,759,097	和歌山
6,572,274	425,261	6,147,013	-	12,312,192	3,859,542	180,274	8,272,376	鳥取
7,076,476	65,065	7,010,723	688	17,666,925	5,427,710	112,414	12,126,801	島根
6,332,970	799,806	5,533,164	-	24,878,773	7,923,912	73,955	16,880,906	岡山
6,479,299	460,347	6,018,952	-	37,148,699	10,116,268	72,928	26,959,503	広島
4,968,947	804,228	4,164,719	-	22,708,079	7,188,959	505,178	15,013,942	山口
4,919,202	284,163	4,635,039	-	18,491,859	8,316,453	136,152	10,039,254	徳島
3,437,972	122,671	3,315,301	-	20,635,426	7,398,533	53,537	13,183,356	香川
3,974,313	93,944	3,880,369	-	21,947,485	6,732,110	85,672	15,129,703	愛媛
5,025,064	156,825	4,868,239	-	16,159,771	6,178,426	401,667	9,579,678	高知
11,217,604	691,164	10,526,440	-	63,458,068	18,950,302	555,632	43,952,134	福岡
3,795,017	458,485	3,336,532	-	11,765,138	2,331,805	249,042	9,184,291	佐賀
8,292,528	162,987	8,129,541	-	23,101,323	6,976,642	375,503	15,749,178	長崎
5,611,637	910,042	4,701,595	-	36,701,120	17,736,462	145,869	18,818,789	熊本
5,893,282	615,491	5,277,791	-	19,385,209	5,971,504	151,667	13,262,038	大分
3,965,428	300,685	3,664,743	-	16,706,470	6,031,673	39,849	10,634,948	宮崎
9,612,307	1,030,366	8,581,941	-	30,386,619	9,353,994	165,876	20,866,749	鹿児島
9,613,143	3,800,833	5,812,310	-	35,459,740	13,945,883	104,467	21,409,390	沖縄
352,976,556	37,971,187	315,004,681	688	1,813,943,446	532,675,469	22,655,645	1,258,612,332	合計

1 2. 失業対策

区分 都道府県名	(1) 資金負担別投資実績				(2) 投資主体別資金負担別投資実績			
	総投資額	資金負担区分			投資額	資金負担区分		
		国費	都道府県費	市町村費		国	都道府県費	市町村費
北海道	355,899	-	261,776	94,123	-	-	-	-
青森	-	-	-	-	-	-	-	-
岩手	-	-	-	-	-	-	-	-
宮城	-	-	-	-	-	-	-	-
秋田	-	-	-	-	-	-	-	-
山形	-	-	-	-	-	-	-	-
福島	-	-	-	-	-	-	-	-
茨城	-	-	-	-	-	-	-	-
栃木	-	-	-	-	-	-	-	-
群馬	-	-	-	-	-	-	-	-
埼玉	-	-	-	-	-	-	-	-
千葉	-	-	-	-	-	-	-	-
東京都	-	-	-	-	-	-	-	-
神奈川県	-	-	-	-	-	-	-	-
新潟	-	-	-	-	-	-	-	-
富山	-	-	-	-	-	-	-	-
石川	-	-	-	-	-	-	-	-
福井	-	-	-	-	-	-	-	-
山梨	-	-	-	-	-	-	-	-
長野	12,867	-	12,867	-	-	-	-	-
岐阜	-	-	-	-	-	-	-	-
静岡県	-	-	-	-	-	-	-	-
愛知	-	-	-	-	-	-	-	-
三重	-	-	-	-	-	-	-	-
滋賀	-	-	-	-	-	-	-	-
京都	-	-	-	-	-	-	-	-
大阪	-	-	-	-	-	-	-	-
兵庫県	-	-	-	-	-	-	-	-
奈良	-	-	-	-	-	-	-	-
和歌山	-	-	-	-	-	-	-	-
鳥取	-	-	-	-	-	-	-	-
島根	-	-	-	-	-	-	-	-
岡山	-	-	-	-	-	-	-	-
広島	-	-	-	-	-	-	-	-
山口	-	-	-	-	-	-	-	-
徳島	-	-	-	-	-	-	-	-
香川	-	-	-	-	-	-	-	-
愛媛	-	-	-	-	-	-	-	-
高知	-	-	-	-	-	-	-	-
福岡	2,460,526	1,115,116	2,273	1,343,137	-	-	-	-
佐賀	-	-	-	-	-	-	-	-
長崎	-	-	-	-	-	-	-	-
熊本	-	-	-	-	-	-	-	-
大分	-	-	-	-	-	-	-	-
宮崎	-	-	-	-	-	-	-	-
鹿児島	-	-	-	-	-	-	-	-
沖縄	-	-	-	-	-	-	-	-
合計	2,829,292	1,115,116	276,916	1,437,260	-	-	-	-

(単位：千円)

(2) 投資主体別資金負担別投資実績								区 分
口 都道府県				ハ 市町村				
投資額	資金負担区分			投資額	資金負担区分			
	国費	都道府県費	市町村費		国費	都道府県費	市町村費	
-	-	-	-	355,899	-	261,776	94,123	北海道
-	-	-	-	-	-	-	-	青森
-	-	-	-	-	-	-	-	岩手
-	-	-	-	-	-	-	-	宮城
-	-	-	-	-	-	-	-	秋田
-	-	-	-	-	-	-	-	山形
-	-	-	-	-	-	-	-	福島
-	-	-	-	-	-	-	-	茨城
-	-	-	-	-	-	-	-	栃木
-	-	-	-	-	-	-	-	群馬
-	-	-	-	-	-	-	-	埼玉
-	-	-	-	-	-	-	-	千葉
-	-	-	-	-	-	-	-	東京都
-	-	-	-	-	-	-	-	神奈川県
-	-	-	-	-	-	-	-	新潟
-	-	-	-	-	-	-	-	富山
-	-	-	-	-	-	-	-	石川
-	-	-	-	-	-	-	-	福井
-	-	-	-	-	-	-	-	山梨
-	-	-	-	12,867	-	12,867	-	長野
-	-	-	-	-	-	-	-	岐阜
-	-	-	-	-	-	-	-	静岡県
-	-	-	-	-	-	-	-	愛知県
-	-	-	-	-	-	-	-	三重
-	-	-	-	-	-	-	-	滋賀
-	-	-	-	-	-	-	-	京都
-	-	-	-	-	-	-	-	大阪
-	-	-	-	-	-	-	-	兵庫県
-	-	-	-	-	-	-	-	奈良
-	-	-	-	-	-	-	-	和歌山
-	-	-	-	-	-	-	-	鳥取
-	-	-	-	-	-	-	-	島根
-	-	-	-	-	-	-	-	岡山
-	-	-	-	-	-	-	-	広島
-	-	-	-	-	-	-	-	山口
-	-	-	-	-	-	-	-	徳島
-	-	-	-	-	-	-	-	香川
-	-	-	-	-	-	-	-	愛媛
-	-	-	-	-	-	-	-	高知
-	-	-	-	2,460,526	1,115,116	2,273	1,343,137	福岡
-	-	-	-	-	-	-	-	佐賀
-	-	-	-	-	-	-	-	長崎
-	-	-	-	-	-	-	-	熊本
-	-	-	-	-	-	-	-	大分
-	-	-	-	-	-	-	-	宮崎
-	-	-	-	-	-	-	-	鹿児島
-	-	-	-	-	-	-	-	沖縄
-	-	-	-	2,829,292	1,115,116	276,916	1,437,260	合計

13. 災害復旧

区分 都道府県名	(1) 資金負担別投資実績				(2) 投資主体別資金負担別投資実績			
	総投資額	資金負担区分			投資額	資金負担区分		
		国費	都道府県費	市町村費		国費	都道府県費	市町村費
北海道	9,324,402	4,311,106	1,063,905	3,949,391	784,263	671,742	112,521	-
青森	1,686,912	938,060	489,174	259,678	306,116	272,096	34,020	-
岩手	3,994,581	2,389,433	554,768	1,050,380	785,628	781,627	4,001	-
宮城	9,379,616	7,248,437	739,619	1,391,560	5,450,748	5,417,292	20,074	13,382
秋田	4,267,755	2,306,421	1,129,390	831,944	866,200	597,015	269,185	-
山形	1,629,028	801,236	302,006	525,786	610,107	484,223	125,884	-
福島	1,855,157	619,338	170,541	1,065,278	178,930	176,474	2,456	-
茨城	2,089,926	260,701	400,394	1,428,831	271,439	181,402	90,037	-
栃木	764,030	344,763	233,059	186,208	398,370	266,758	131,612	-
群馬	596,624	175,469	171,149	250,006	67,252	67,252	-	-
埼玉	216,892	50,597	28,464	137,831	303	303	-	-
千葉	1,700,248	172,920	196,993	1,330,335	274	274	-	-
東京	3,063,215	1,339,049	1,009,473	714,693	542,601	542,601	-	-
神奈川	870,505	225,757	136,656	508,092	79,709	79,709	-	-
新潟	7,570,904	5,418,065	1,317,384	835,455	2,670,691	2,137,527	533,164	-
富山	1,350,075	814,875	332,330	202,870	417,111	280,626	136,485	-
石川	1,949,237	1,144,073	404,333	400,831	634,269	438,261	196,008	-
福井	1,827,301	1,315,185	456,896	55,220	1,576,017	1,216,761	359,256	-
山梨	98,578	50,495	30,241	17,842	89	89	-	-
長野	5,264,625	2,308,956	663,056	2,292,613	364,855	345,864	18,991	-
岐阜	5,174,074	2,930,133	1,007,479	1,236,462	226,964	187,940	39,024	-
静岡	5,522,214	2,958,493	807,331	1,756,390	214,101	144,469	69,632	-
愛知	535,543	288,840	102,894	143,809	8,121	8,121	-	-
三重	6,827,326	4,346,020	1,662,091	819,215	2,169,822	1,527,583	642,239	-
滋賀	130,140	15,657	10,846	103,637	906	906	-	-
京都	2,353,311	1,036,347	430,210	886,754	23,996	23,996	-	-
大阪	471,847	195,755	74,351	201,741	55	55	-	-
兵庫	17,892,051	11,454,733	4,471,876	1,965,442	1,191,788	795,426	396,362	-
奈良	1,298,425	698,501	212,192	387,732	19,123	19,123	-	-
和歌山	3,429,707	2,229,329	586,030	614,348	1,258,189	984,418	273,771	-
鳥取	649,271	202,602	172,670	273,999	40,888	37,738	1,575	1,575
島根	3,242,667	1,931,989	344,119	966,559	39,427	26,808	12,619	-
岡山	4,797,739	2,907,423	962,704	927,612	1,702	1,702	-	-
広島	13,096,972	6,282,994	2,842,998	3,970,980	1,582,767	1,261,024	321,743	-
山口	18,049,926	9,439,355	3,183,761	5,426,810	1,657,835	1,210,425	297,474	149,936
徳島	4,392,980	3,053,730	831,445	507,805	2,733,682	2,097,114	542,282	94,286
香川	1,232,193	1,050,363	147,804	34,026	1,010,051	895,892	112,368	1,791
愛媛	796,508	445,937	186,564	164,007	44,841	44,841	-	-
高知	3,757,605	2,639,627	473,132	644,846	722,539	718,360	4,179	-
福岡	10,591,046	4,639,920	1,111,366	4,839,760	404,794	336,698	67,547	549
佐賀	4,305,247	2,504,177	390,017	1,411,053	253,759	210,836	38,293	4,630
長崎	2,168,848	1,285,955	103,527	779,366	26,852	26,852	-	-
熊本	2,501,067	1,287,854	422,785	790,428	141,471	118,079	23,392	-
大分	2,215,281	1,811,222	240,038	164,021	1,652,070	1,474,765	177,305	-
宮崎	6,610,189	3,206,979	1,178,936	2,224,274	504,562	487,571	16,991	-
鹿児島	9,055,278	4,291,335	1,376,630	3,387,313	299,593	278,901	20,692	-
沖縄	736,950	310,772	150,806	275,372	10,284	10,284	-	-
合計	191,334,016	105,680,978	33,314,433	52,338,605	32,245,154	26,887,823	5,091,182	266,149

(単位：千円)

(2) 投資主体別資金負担別投資実績								区分 都道府県名
口 都道府県				ハ 市町村				
投資額	資金負担区分			投資額	資金負担区分			
	国費	都道府県費	市町村費		国費	都道府県費	市町村費	
3,543,302	2,602,074	941,042	186	4,996,837	1,037,290	10,342	3,949,205	北海道
958,361	505,456	452,905	-	422,435	160,508	2,249	259,678	青森
1,508,423	957,656	550,767	-	1,700,530	650,150	-	1,050,380	岩手
1,676,443	960,036	716,345	62	2,252,425	871,109	3,200	1,378,116	宮城
1,859,704	1,133,699	726,005	-	1,541,851	575,707	134,200	831,944	秋田
362,839	186,240	176,122	477	656,082	130,773	-	525,309	山形
439,635	272,092	167,543	-	1,236,592	170,772	542	1,065,278	福島
380,218	69,861	310,357	-	1,438,269	9,438	-	1,428,831	茨城
171,497	74,875	94,919	1,703	194,163	3,130	6,528	184,505	栃木
188,727	24,682	164,045	-	340,645	83,535	7,104	250,006	群馬
67,641	39,585	28,056	-	148,948	10,709	408	137,831	埼玉
273,054	81,680	191,374	-	1,426,920	90,966	5,619	1,330,335	千葉
1,530,230	533,169	981,364	15,697	990,384	263,279	28,109	698,996	東京
230,108	140,057	90,051	-	560,688	5,991	46,605	508,092	神奈川
2,940,864	2,164,709	776,155	-	1,959,349	1,115,829	8,065	835,455	新潟
370,627	182,587	188,040	-	562,337	351,662	7,805	202,870	富山
513,982	319,716	194,266	-	800,986	386,096	14,059	400,831	石川
154,830	67,689	86,665	476	96,454	30,735	10,975	54,744	福井
76,442	46,697	29,745	-	22,047	3,709	496	17,842	山梨
1,620,532	979,355	641,177	-	3,279,238	983,737	2,888	2,292,613	長野
2,713,158	1,744,703	968,455	-	2,233,952	997,490	-	1,236,462	岐阜
2,192,954	1,456,086	736,862	6	3,115,159	1,357,938	837	1,756,384	静岡
326,969	224,075	102,894	-	200,453	56,644	-	143,809	愛知
2,808,295	1,784,705	1,014,938	8,652	1,849,209	1,033,732	4,914	810,563	三重
7,870	4,894	2,976	-	121,364	9,857	7,870	103,637	滋賀
912,428	484,984	427,444	-	1,416,887	527,367	2,766	886,754	京都
165,666	87,629	74,351	3,686	306,126	108,071	-	198,055	大阪
10,714,143	6,677,270	4,036,873	-	5,986,120	3,982,037	38,641	1,965,442	兵庫
507,732	304,110	203,622	-	771,570	375,268	8,570	387,732	奈良
733,623	421,364	312,259	-	1,437,895	823,547	-	614,348	和歌山
241,890	110,722	131,168	-	366,493	54,142	39,927	272,424	鳥取
875,965	545,415	330,550	-	2,327,275	1,359,766	950	966,559	島根
2,493,651	1,547,684	945,967	-	2,302,386	1,358,037	16,737	927,612	岡山
5,124,462	2,612,570	2,511,892	-	6,389,743	2,409,400	9,363	3,970,980	広島
6,331,101	3,467,675	2,862,615	811	10,060,990	4,761,255	23,672	5,276,063	山口
717,483	428,320	289,163	-	941,815	528,296	-	413,519	徳島
104,004	68,568	35,436	-	118,138	85,903	-	32,235	香川
456,453	269,889	186,564	-	295,214	131,207	-	164,007	愛媛
1,339,285	870,332	468,953	-	1,695,781	1,050,935	-	644,846	高知
2,260,276	1,264,541	995,735	-	7,925,976	3,038,681	48,084	4,839,211	福岡
741,541	402,288	339,253	-	3,309,947	1,891,053	12,471	1,406,423	佐賀
301,205	198,976	102,229	-	1,840,791	1,060,127	1,298	779,366	長崎
954,735	565,766	388,969	-	1,404,861	604,009	10,424	790,428	熊本
155,633	92,900	62,733	-	407,578	243,557	-	164,021	大分
2,364,553	1,206,116	1,158,362	75	3,741,074	1,513,292	3,583	2,224,199	宮崎
2,893,712	1,556,966	1,336,746	-	5,861,973	2,455,468	19,192	3,387,313	鹿児島
236,729	86,223	150,506	-	489,937	214,265	300	275,372	沖縄
67,542,975	39,826,686	27,684,458	31,831	91,545,887	38,966,469	538,793	52,040,625	合計

14. 官庁営繕

区分 都道府県名	(1) 資金負担別投資実績				(2) 投資主体別資金負担別投資実績			
	総投資額	資金負担区分			投資額	資金負担区分		
		国費	都道府県費	市町村費		国費	都道府県費	市町村費
北海道	18,260,403	10,541,950	673,560	7,044,893	9,836,863	9,836,863	-	-
青森	5,866,655	936,591	583,934	4,346,130	501,482	501,482	-	-
岩手	2,292,488	414,555	592,719	1,285,214	414,555	414,555	-	-
宮城	11,404,387	6,669,725	231,623	4,503,039	6,620,798	6,620,798	-	-
秋田	1,590,974	798,910	270,266	521,798	378,108	378,108	-	-
山形	4,203,743	532,078	1,291,308	2,380,357	528,078	528,078	-	-
福島	10,779,926	2,248,891	825,251	7,705,784	2,238,760	2,238,760	-	-
茨城	6,354,478	3,897,127	81,629	2,375,722	3,893,912	3,893,912	-	-
栃木	3,863,614	1,400,611	1,052,715	1,410,288	1,386,261	1,386,261	-	-
群馬	5,292,679	1,821,590	362,226	3,108,863	1,390,505	1,390,505	-	-
埼玉	16,813,863	9,094,035	3,382,620	4,337,208	8,764,556	8,764,556	-	-
千葉	11,865,648	6,455,465	1,364,851	4,045,332	6,248,859	6,248,859	-	-
東京	125,473,466	80,994,421	21,252,511	23,226,534	80,147,421	80,147,421	-	-
神奈川	15,598,445	6,234,245	1,218,140	8,146,060	5,961,653	5,961,653	-	-
新潟	10,031,696	3,938,219	695,262	5,398,215	3,796,596	3,796,596	-	-
富山	3,485,396	1,000,906	647,688	1,836,802	285,361	285,361	-	-
石川	4,872,296	951,816	576,395	3,344,085	881,759	881,759	-	-
福井	3,543,502	761,597	1,040,234	1,741,671	597,257	597,257	-	-
山梨	5,356,857	1,401,006	359,790	3,596,061	988,597	988,597	-	-
長野	6,376,349	1,339,033	2,476,820	2,560,496	1,151,861	1,151,861	-	-
岐阜	5,228,440	733,100	1,087,730	3,407,610	590,418	590,418	-	-
静岡	7,455,235	2,249,128	1,045,305	4,160,802	2,044,089	2,044,089	-	-
愛知	19,247,775	5,162,082	1,591,573	12,494,120	4,942,691	4,942,691	-	-
三重	5,163,378	746,413	1,669,108	2,747,857	690,282	690,282	-	-
滋賀	4,013,897	347,824	481,462	3,184,611	286,650	286,650	-	-
京都	7,672,554	2,153,773	797,312	4,721,469	2,080,253	2,080,253	-	-
大阪	22,243,949	8,948,138	9,769,293	3,526,518	8,861,416	8,861,416	-	-
兵庫	12,340,511	3,753,164	649,165	7,938,182	3,583,047	3,583,047	-	-
奈良	2,737,278	866,156	596,508	1,274,614	837,434	837,434	-	-
和歌山	3,752,147	638,232	2,208,316	905,599	606,353	606,353	-	-
鳥取	4,612,661	1,313,428	2,441,650	857,583	1,126,701	1,126,701	-	-
島根	3,608,606	2,145,457	945,474	517,675	2,137,975	2,137,975	-	-
岡山	4,905,982	650,023	753,608	3,502,351	545,423	545,423	-	-
広島	17,420,367	9,435,733	4,721,508	3,263,126	9,435,733	9,435,733	-	-
山口	2,132,761	961,197	440,834	730,730	909,240	909,240	-	-
徳島	2,488,767	403,014	183,683	1,902,070	382,942	382,942	-	-
香川	7,644,278	5,423,142	453,464	1,767,672	2,336,754	2,336,754	-	-
愛媛	3,248,515	823,274	84,188	2,341,053	823,274	823,274	-	-
高知	6,951,808	2,920,272	11,882	4,019,654	2,818,045	2,818,045	-	-
福岡	11,436,281	7,760,526	809,177	2,866,578	7,653,230	7,653,230	-	-
佐賀	1,828,410	499,839	414,372	914,199	496,537	496,537	-	-
長崎	2,623,776	586,501	365,590	1,671,685	509,404	509,404	-	-
熊本	10,647,897	5,976,945	567,413	4,103,539	5,478,471	5,478,471	-	-
大分	4,805,579	2,711,478	118,771	1,975,330	2,711,478	2,711,478	-	-
宮崎	2,306,554	613,791	703,166	989,597	613,791	613,791	-	-
鹿児島	3,087,513	1,338,651	219,718	1,529,144	1,280,326	1,280,326	-	-
沖縄	7,035,150	1,904,929	134,757	4,995,464	1,478,104	1,478,104	-	-
合計	459,966,934	212,498,981	72,244,569	175,223,384	201,273,303	201,273,303	-	-

(単位：千円)

(2) 投資主体別資金負担別投資実績								区 分
口 都道府県				ハ 市 町 村				
投 資 額	資金負担区分			投 資 額	資金負担区分			
	国 費	都道府県費	市町村費		国 費	都道府県費	市町村費	
537,129	-	537,129	-	7,886,411	705,087	136,431	7,044,893	北 海 道
565,255	-	565,255	-	4,799,918	435,109	18,679	4,346,130	青 森
577,166	-	577,166	-	1,300,767	-	15,553	1,285,214	岩 手
181,959	-	181,959	-	4,601,630	48,927	49,664	4,503,039	宮 城
174,117	-	174,117	-	1,038,749	420,802	96,149	521,798	秋 田
1,137,574	-	1,137,574	-	2,538,091	4,000	153,734	2,380,357	山 形
706,853	-	706,853	-	7,834,313	10,131	118,398	7,705,784	福 島
59,629	-	59,629	-	2,400,937	3,215	22,000	2,375,722	茨 城
1,013,430	-	1,013,430	-	1,463,923	14,350	39,285	1,410,288	栃 木
324,280	-	324,280	-	3,577,894	431,085	37,946	3,108,863	群 馬
3,465,397	110,276	3,355,121	-	4,583,910	219,203	27,499	4,337,208	埼 玉
1,266,133	-	1,266,133	-	4,350,656	206,606	98,718	4,045,332	千 葉
20,892,637	2,934	20,818,804	70,899	24,433,408	844,066	433,707	23,155,635	東 京
1,199,268	-	1,199,268	-	8,437,524	272,592	18,872	8,146,060	神 奈 川
667,876	47,053	620,823	-	5,567,224	94,570	74,439	5,398,215	新 潟
684,584	36,896	647,688	-	2,515,451	678,649	-	1,836,802	富 山
497,141	-	497,141	-	3,493,396	70,057	79,254	3,344,085	石 川
996,462	-	996,462	-	1,949,783	164,340	43,772	1,741,671	福 井
352,000	85,109	266,891	-	4,016,260	327,300	92,899	3,596,061	山 梨
2,361,479	-	2,361,479	-	2,863,009	187,172	115,341	2,560,496	長 野
587,824	47,440	540,384	-	4,050,198	95,242	547,346	3,407,610	岐 阜
680,973	-	680,973	-	4,730,173	205,039	364,332	4,160,802	静 岡
1,570,467	-	1,570,467	-	12,734,617	219,391	21,106	12,494,120	愛 知
1,643,055	-	1,643,055	-	2,830,041	56,131	26,053	2,747,857	三 重
304,514	-	304,514	-	3,422,733	61,174	176,948	3,184,611	滋 賀
697,942	-	697,942	-	4,894,359	73,520	99,370	4,721,469	京 都
9,700,277	-	9,700,277	-	3,682,256	86,722	69,016	3,526,518	大 阪
647,748	-	647,748	-	8,109,716	170,117	1,417	7,938,182	兵 庫
601,390	28,722	572,668	-	1,298,454	-	23,840	1,274,614	奈 良
2,091,479	-	2,091,479	-	1,054,315	31,879	116,837	905,599	和 歌 山
2,359,403	26,059	2,333,344	-	1,126,557	160,668	108,306	857,583	鳥 取
914,331	-	914,331	-	556,300	7,482	31,143	517,675	島 根
601,975	-	601,975	-	3,758,584	104,600	151,633	3,502,351	岡 山
4,716,195	-	4,716,195	-	3,268,439	-	5,313	3,263,126	広 島
439,119	-	439,119	-	784,402	51,957	1,715	730,730	山 口
140,231	-	140,231	-	1,965,594	20,072	43,452	1,902,070	徳 島
262,931	-	262,931	-	5,044,593	3,086,388	190,533	1,767,672	香 川
83,001	-	83,001	-	2,342,240	-	1,187	2,341,053	愛 媛
-	-	-	-	4,133,763	102,227	11,882	4,019,654	高 知
744,824	-	744,824	-	3,038,227	107,296	64,353	2,866,578	福 岡
385,745	1,600	384,145	-	946,128	1,702	30,227	914,199	佐 賀
244,084	-	244,084	-	1,870,288	77,097	121,506	1,671,685	長 崎
492,413	-	492,413	-	4,677,013	498,474	75,000	4,103,539	熊 本
18,771	-	18,771	-	2,075,330	-	100,000	1,975,330	大 分
594,257	-	594,257	-	1,098,506	-	108,909	989,597	宮 崎
183,703	-	183,703	-	1,623,484	58,325	36,015	1,529,144	鹿 児 島
59,120	-	59,120	-	5,497,926	426,825	75,637	4,995,464	沖 縄
68,426,141	386,089	67,969,153	70,899	190,267,490	10,839,589	4,275,416	175,152,485	合 計

15. 空港

区分 都道府県名	(1) 資金負担別投資実績				(2) 投資主体別資金負担別投資実績			
	総投資額	資金負担区分			投資額	資金負担区分		
		国費	都道府県費	市町村費		国費	都道府県費	市町村費
北海道	10,194,342	7,775,574	1,516,504	902,264	7,875,664	6,933,542	942,122	-
青森	1,038,331	73,008	965,323	-	73,008	73,008	-	-
岩手	1,667,429	398,446	1,268,983	-	311,342	311,342	-	-
宮城	2,408,402	1,808,793	562,642	36,967	2,098,454	1,808,793	289,661	-
秋田	933,619	343,856	589,763	-	277,761	277,761	-	-
山形	588,603	58,035	530,568	-	7,504	7,504	-	-
福島	487,746	90,631	397,115	-	41,416	41,416	-	-
茨城	464,123	434,839	29,284	-	458,923	434,839	24,084	-
栃木	-	-	-	-	-	-	-	-
群馬	-	-	-	-	-	-	-	-
埼玉	1,015,604	1,015,604	-	-	1,015,604	1,015,604	-	-
千葉	605,630	605,630	-	-	605,630	605,630	-	-
東京	155,230,471	154,266,266	943,602	20,603	154,220,292	154,220,292	-	-
神奈川	86,973	86,973	-	-	86,973	86,973	-	-
新潟	834,798	705,900	125,482	3,416	816,688	696,174	120,514	-
富山	307,180	159,236	147,944	-	156,942	156,942	-	-
石川	527,819	266,153	250,624	11,042	312,629	231,093	81,536	-
福井	844,157	3,693	840,464	-	3,693	3,693	-	-
山梨	-	-	-	-	-	-	-	-
長野	291,339	204,115	87,224	-	119,228	119,228	-	-
岐阜	-	-	-	-	-	-	-	-
静岡	1,565,540	-	1,565,540	-	-	-	-	-
愛知	1,929,148	1,271,911	657,237	-	1,210,484	1,210,484	-	-
三重	-	-	-	-	-	-	-	-
滋賀	-	-	-	-	-	-	-	-
京都	137,209	137,209	-	-	137,209	137,209	-	-
大阪	14,775,709	14,660,042	115,667	-	14,775,709	14,660,042	115,667	-
兵庫	843,052	185,033	630,968	27,051	185,033	185,033	-	-
奈良	-	-	-	-	-	-	-	-
和歌山	469,468	240,191	229,277	-	157,016	157,016	-	-
鳥取	458,463	368,786	89,677	-	370,711	362,348	8,363	-
島根	1,393,632	394,225	999,407	-	206,075	206,075	-	-
岡山	632,566	149,245	483,321	-	16,113	16,113	-	-
広島	215,924	168,271	47,653	-	206,777	168,271	38,506	-
山口	1,468,576	1,231,216	237,360	-	1,112,944	1,112,944	-	-
徳島	640,245	623,319	16,926	-	640,245	623,319	16,926	-
香川	702,026	618,551	83,475	-	691,523	618,551	72,972	-
愛媛	736,690	611,849	124,841	-	736,690	611,849	124,841	-
高知	1,408,983	1,330,679	78,304	-	1,408,983	1,330,679	78,304	-
福岡	12,324,293	11,468,570	810,924	44,799	12,271,838	11,468,570	803,268	-
佐賀	222,691	31,333	191,358	-	-	-	-	-
長崎	933,871	822,368	106,438	5,065	848,315	822,368	25,947	-
熊本	752,921	628,732	124,189	-	741,622	628,732	112,890	-
大分	1,688,674	1,630,469	58,205	-	1,686,470	1,630,469	56,001	-
宮崎	833,760	665,564	168,196	-	819,742	665,564	154,178	-
鹿児島	1,636,478	1,348,277	287,546	655	1,099,526	971,798	127,728	-
沖縄	13,475,322	11,341,356	2,099,227	34,739	5,876,648	5,792,145	84,503	-
合計	236,771,807	218,223,948	17,461,258	1,086,601	213,681,424	210,403,413	3,278,011	-

(単位：千円)

(2) 投資主体別資金負担別投資実績								区 分
口 都道府県				ハ 市 町 村				
投 資 額	資 金 負 担 区 分			投 資 額	資 金 負 担 区 分			
	国 費	都道府県費	市 町 村 費		国 費	都道府県費	市 町 村 費	
1,257,931	703,920	554,011	-	1,060,747	138,112	20,371	902,264	北 海 道
965,323	-	965,323	-	-	-	-	-	青 森
1,356,087	87,104	1,268,983	-	-	-	-	-	岩 手
272,981	-	272,981	-	36,967	-	-	36,967	宮 城
655,858	66,095	589,763	-	-	-	-	-	秋 田
581,099	50,531	530,568	-	-	-	-	-	山 形
446,330	49,215	397,115	-	-	-	-	-	福 島
5,200	-	5,200	-	-	-	-	-	茨 城
-	-	-	-	-	-	-	-	栃 木
-	-	-	-	-	-	-	-	群 馬
-	-	-	-	-	-	-	-	埼 玉
-	-	-	-	-	-	-	-	千 葉
943,602	-	943,602	-	66,577	45,974	-	20,603	東 京
-	-	-	-	-	-	-	-	神 奈 川
1,550	-	1,550	-	16,560	9,726	3,418	3,416	新 潟
150,238	2,294	147,944	-	-	-	-	-	富 山
202,898	35,060	167,838	-	12,292	-	1,250	11,042	石 川
840,464	-	840,464	-	-	-	-	-	福 井
-	-	-	-	-	-	-	-	山 梨
172,111	84,887	87,224	-	-	-	-	-	長 野
-	-	-	-	-	-	-	-	岐 阜
1,565,540	-	1,565,540	-	-	-	-	-	静 岡
718,664	61,427	657,237	-	-	-	-	-	愛 知
-	-	-	-	-	-	-	-	三 重
-	-	-	-	-	-	-	-	滋 賀
-	-	-	-	-	-	-	-	京 都
-	-	-	-	-	-	-	-	大 阪
630,968	-	630,968	-	27,051	-	-	27,051	兵 庫
-	-	-	-	-	-	-	-	奈 良
312,452	83,175	229,277	-	-	-	-	-	和 歌 山
87,752	6,438	81,314	-	-	-	-	-	鳥 取
1,187,557	188,150	999,407	-	-	-	-	-	島 根
616,453	133,132	483,321	-	-	-	-	-	岡 山
9,147	-	9,147	-	-	-	-	-	広 島
355,632	118,272	237,360	-	-	-	-	-	山 口
-	-	-	-	-	-	-	-	徳 島
10,503	-	10,503	-	-	-	-	-	香 川
-	-	-	-	-	-	-	-	愛 媛
-	-	-	-	-	-	-	-	高 知
-	-	-	-	52,455	-	7,656	44,799	福 岡
222,691	31,333	191,358	-	-	-	-	-	佐 賀
80,491	-	80,491	-	5,065	-	-	5,065	長 崎
11,299	-	11,299	-	-	-	-	-	熊 本
2,204	-	2,204	-	-	-	-	-	大 分
14,018	-	14,018	-	-	-	-	-	宮 崎
536,297	376,479	159,818	-	655	-	-	655	鹿 児 島
7,563,935	5,549,211	2,014,724	-	34,739	-	-	34,739	沖 縄
21,777,275	7,626,723	14,150,552	-	1,313,108	193,812	32,695	1,086,601	合 計

16. 鉄道

区分 都道府県名	(1) 資金負担別投資実績				(2) 投資主体別資金負担別投資実績			
	総投資額	資金負担区分			投資額	資金負担区分		
		国費	都道府県費	市町村費		国費	都道府県費	市町村費
北海道	18,786,731	18,786,731	-	-	18,786,731	18,786,731	-	-
青森	24,266,977	24,266,977	-	-	24,266,977	24,266,977	-	-
岩手	-	-	-	-	-	-	-	-
宮城	-	-	-	-	-	-	-	-
秋田	-	-	-	-	-	-	-	-
山形	-	-	-	-	-	-	-	-
福島	-	-	-	-	-	-	-	-
茨城	-	-	-	-	-	-	-	-
栃木	-	-	-	-	-	-	-	-
群馬	-	-	-	-	-	-	-	-
埼玉	-	-	-	-	-	-	-	-
千葉	-	-	-	-	-	-	-	-
東京	8,431,987	8,431,987	-	-	8,431,987	8,431,987	-	-
神奈川	7,701,123	7,701,123	-	-	7,701,123	7,701,123	-	-
新潟	30,516,077	30,516,077	-	-	30,516,077	30,516,077	-	-
富山	59,174,043	59,174,043	-	-	59,174,043	59,174,043	-	-
石川	13,334,445	13,334,445	-	-	13,334,445	13,334,445	-	-
福井	653,194	653,194	-	-	653,194	653,194	-	-
山梨	39,140	39,140	-	-	39,140	39,140	-	-
長野	12,057,435	12,057,435	-	-	12,057,435	12,057,435	-	-
岐阜	-	-	-	-	-	-	-	-
静岡	-	-	-	-	-	-	-	-
愛知	13,284	13,284	-	-	13,284	13,284	-	-
三重	13,284	13,284	-	-	13,284	13,284	-	-
滋賀	-	-	-	-	-	-	-	-
京都	258,240	258,240	-	-	258,240	258,240	-	-
大阪	124,682	124,682	-	-	124,682	124,682	-	-
兵庫	-	-	-	-	-	-	-	-
奈良	13,284	13,284	-	-	13,284	13,284	-	-
和歌山	-	-	-	-	-	-	-	-
鳥取	-	-	-	-	-	-	-	-
島根	-	-	-	-	-	-	-	-
岡山	-	-	-	-	-	-	-	-
広島	-	-	-	-	-	-	-	-
山口	-	-	-	-	-	-	-	-
徳島	-	-	-	-	-	-	-	-
香川	-	-	-	-	-	-	-	-
愛媛	-	-	-	-	-	-	-	-
高知	-	-	-	-	-	-	-	-
福岡	21,622,931	21,622,931	-	-	21,622,931	21,622,931	-	-
佐賀	6,251,065	6,251,065	-	-	6,251,065	6,251,065	-	-
長崎	3,031,724	3,031,724	-	-	3,031,724	3,031,724	-	-
熊本	22,332,146	22,332,146	-	-	22,332,146	22,332,146	-	-
大分	-	-	-	-	-	-	-	-
宮崎	-	-	-	-	-	-	-	-
鹿児島	-	-	-	-	-	-	-	-
沖縄	-	-	-	-	-	-	-	-
合計	228,621,792	228,621,792	-	-	228,621,792	228,621,792	-	-

(単位：千円)

(2) 投資主体別資金負担別投資実績								区 分
口 都道府県				ハ 市町村				
投 資 額	資 金 負 担 区 分			投 資 額	資 金 負 担 区 分			
	国 費	都道府県費	市町村費		国 費	都道府県費	市町村費	
-	-	-	-	-	-	-	-	北 海 道
-	-	-	-	-	-	-	-	青 森
-	-	-	-	-	-	-	-	岩 手
-	-	-	-	-	-	-	-	宮 城
-	-	-	-	-	-	-	-	秋 田
-	-	-	-	-	-	-	-	山 形
-	-	-	-	-	-	-	-	福 島
-	-	-	-	-	-	-	-	茨 城
-	-	-	-	-	-	-	-	栃 木
-	-	-	-	-	-	-	-	群 馬
-	-	-	-	-	-	-	-	埼 玉
-	-	-	-	-	-	-	-	千 葉
-	-	-	-	-	-	-	-	東 京
-	-	-	-	-	-	-	-	神 奈 川
-	-	-	-	-	-	-	-	新 潟
-	-	-	-	-	-	-	-	富 山
-	-	-	-	-	-	-	-	石 川
-	-	-	-	-	-	-	-	福 井
-	-	-	-	-	-	-	-	山 梨
-	-	-	-	-	-	-	-	長 野
-	-	-	-	-	-	-	-	岐 阜
-	-	-	-	-	-	-	-	静 岡
-	-	-	-	-	-	-	-	愛 知
-	-	-	-	-	-	-	-	三 重
-	-	-	-	-	-	-	-	滋 賀
-	-	-	-	-	-	-	-	京 都
-	-	-	-	-	-	-	-	大 阪
-	-	-	-	-	-	-	-	兵 庫
-	-	-	-	-	-	-	-	奈 良
-	-	-	-	-	-	-	-	和 歌 山
-	-	-	-	-	-	-	-	鳥 取
-	-	-	-	-	-	-	-	島 根
-	-	-	-	-	-	-	-	岡 山
-	-	-	-	-	-	-	-	広 島
-	-	-	-	-	-	-	-	山 口
-	-	-	-	-	-	-	-	徳 島
-	-	-	-	-	-	-	-	香 川
-	-	-	-	-	-	-	-	愛 媛
-	-	-	-	-	-	-	-	高 知
-	-	-	-	-	-	-	-	福 岡
-	-	-	-	-	-	-	-	佐 賀
-	-	-	-	-	-	-	-	長 崎
-	-	-	-	-	-	-	-	熊 本
-	-	-	-	-	-	-	-	大 分
-	-	-	-	-	-	-	-	宮 崎
-	-	-	-	-	-	-	-	鹿 児 島
-	-	-	-	-	-	-	-	沖 縄
-	-	-	-	-	-	-	-	合 計

17. その他

区分 都道府県名	(1) 資金負担別投資実績				(2) 投資主体別資金負担別投資実績			
	総投資額	資金負担区分			投資額	資金負担区分		
		国費	都道府県費	市町村費		国費	都道府県費	市町村費
北海道	109,010,925	35,103,556	17,982,178	55,925,191	3,701,613	3,701,613	-	-
青森	48,720,127	6,010,235	31,020,863	11,689,029	371,324	371,324	-	-
岩手	22,065,476	5,828,278	4,929,348	11,307,850	456,582	456,582	-	-
宮城	18,834,661	3,734,681	2,998,544	12,101,436	1,061,555	1,061,555	-	-
秋田	24,820,905	7,233,433	8,874,704	8,712,768	170,519	170,519	-	-
山形	15,238,346	4,608,319	2,519,381	8,110,646	388,681	388,681	-	-
福島	28,425,417	5,625,352	7,385,084	15,414,981	550,694	467,594	83,100	-
茨城	19,464,073	6,254,974	4,982,010	8,227,089	2,056,667	2,055,076	-	1,591
栃木	22,051,696	5,590,936	7,539,115	8,921,645	680,815	680,815	-	-
群馬	23,672,605	5,658,820	5,578,515	12,435,270	558,245	558,245	-	-
埼玉	42,044,573	4,454,900	14,553,759	23,035,914	791,330	791,330	-	-
千葉	33,133,713	7,200,094	6,585,428	19,348,191	3,552,293	3,552,293	-	-
東京	138,828,335	30,375,084	76,255,315	32,197,936	24,792,784	24,792,784	-	-
神奈川	64,199,899	19,273,937	14,562,662	30,363,300	16,017,816	16,017,816	-	-
新潟	37,180,064	8,446,533	11,903,253	16,830,278	2,654,082	2,654,082	-	-
富山	40,354,312	1,320,563	33,826,598	5,207,151	795,846	795,846	-	-
石川	22,096,409	2,132,544	11,793,682	8,170,183	357,024	344,278	12,746	-
福井	17,257,284	1,751,846	5,874,502	9,630,936	875,278	875,278	-	-
山梨	13,286,757	2,164,820	4,318,550	6,803,387	217,117	217,117	-	-
長野	44,518,674	7,940,219	16,370,557	20,207,898	835,453	835,453	-	-
岐阜	21,724,366	3,009,887	7,566,687	11,147,792	584,488	565,545	18,878	65
静岡	41,712,514	6,439,348	12,708,425	22,564,741	1,880,731	1,739,394	141,337	-
愛知	41,216,781	5,787,637	13,187,534	22,241,610	2,075,481	2,075,481	-	-
三重	24,643,066	3,092,210	12,082,344	9,468,512	1,282,659	1,204,964	77,695	-
滋賀	8,509,372	939,152	3,740,735	3,829,485	149,391	149,391	-	-
京都	29,509,135	4,148,054	8,017,485	17,343,596	1,640,155	1,640,155	-	-
大阪	48,321,657	5,943,260	11,845,345	30,533,052	3,299,053	3,299,053	-	-
兵庫	48,971,126	6,782,567	17,511,517	24,677,042	4,434,442	3,903,537	530,905	-
奈良	11,648,402	1,845,211	1,893,372	7,909,819	164,618	164,618	-	-
和歌山	12,419,143	2,088,459	5,614,479	4,716,205	471,912	471,912	-	-
鳥取	18,678,002	2,863,469	5,908,460	9,906,073	253,948	253,948	-	-
島根	30,823,341	11,165,600	5,889,184	13,768,557	513,503	506,036	7,467	-
岡山	26,939,031	7,381,306	5,477,335	14,080,390	828,734	820,229	8,505	-
広島	26,589,218	7,686,587	4,830,443	14,072,188	2,458,867	2,458,867	-	-
山口	20,712,513	10,191,040	4,107,068	6,414,405	9,504,967	9,339,678	165,289	-
徳島	14,859,904	3,828,722	8,230,138	2,801,044	893,444	880,743	12,701	-
香川	9,572,955	2,311,790	2,209,096	5,052,069	927,845	927,845	-	-
愛媛	23,054,614	8,563,025	2,909,139	11,582,450	1,021,609	1,021,609	-	-
高知	25,001,770	10,084,346	5,369,805	9,547,619	1,020,077	1,020,077	-	-
福岡	50,155,065	7,193,053	17,998,341	24,963,671	1,672,707	1,603,241	69,466	-
佐賀	21,316,160	4,278,869	10,439,091	6,598,200	1,541,741	1,216,121	325,620	-
長崎	31,123,397	9,726,563	10,761,932	10,634,902	3,792,344	3,667,360	124,984	-
熊本	43,294,568	10,293,498	20,616,382	12,384,688	988,355	985,443	-	2,912
大分	18,590,147	5,166,754	7,005,008	6,418,385	595,522	595,522	-	-
宮崎	25,580,408	6,437,174	8,723,155	10,420,079	1,560,507	1,489,999	70,508	-
鹿児島	32,767,086	14,716,104	8,689,498	9,361,484	747,562	733,519	14,043	-
沖縄	19,840,060	7,664,837	6,688,081	5,487,142	1,300,154	1,300,154	-	-
合計	1,512,778,052	340,337,646	519,874,127	652,566,279	106,490,534	104,822,722	1,663,244	4,568

(単位：千円)

(2) 投資主体別資金負担別投資実績									区分 都道府県名
口 都道府県				ハ 市町村				投資額	
投資額	資金負担区分			投資額	資金負担区分				
	国費	都道府県費	市町村費		国費	都道府県費	市町村費		
17,700,275	1,682,806	16,017,469	-	87,609,037	29,719,137	1,964,709	55,925,191	北海道	
31,469,271	804,175	30,561,287	103,809	16,879,532	4,834,736	459,576	11,585,220	青森	
5,096,854	897,580	4,199,274	-	16,512,040	4,474,116	730,074	11,307,850	岩手	
3,257,296	407,636	2,827,022	22,638	14,515,810	2,265,490	171,522	12,078,798	宮城	
8,767,434	342,573	8,424,861	-	15,882,952	6,720,341	449,843	8,712,768	秋田	
3,264,046	774,159	2,489,887	-	11,585,619	3,445,479	29,494	8,110,646	山形	
7,715,346	703,733	7,011,613	-	20,159,377	4,454,025	290,371	15,414,981	福島	
5,384,905	735,801	4,649,104	-	12,022,501	3,464,097	332,906	8,225,498	茨城	
7,244,582	740,978	6,497,626	5,978	14,126,299	4,169,143	1,041,489	8,915,667	栃木	
6,476,272	1,031,985	5,444,287	-	16,638,088	4,068,590	134,228	12,435,270	群馬	
16,325,698	2,017,223	14,145,818	162,657	24,927,545	1,646,347	407,941	22,873,257	埼玉	
6,906,807	536,845	6,267,644	102,318	22,674,613	3,110,956	317,784	19,245,873	千葉	
75,957,057	2,594,216	73,362,841	-	38,078,494	2,988,084	2,892,474	32,197,936	東京	
15,056,148	1,832,332	13,223,816	-	33,125,935	1,423,789	1,338,846	30,363,300	神奈川	
11,141,454	356,657	10,579,560	205,237	23,384,528	5,435,794	1,323,693	16,625,041	新潟	
33,821,194	252,138	33,136,393	432,663	5,737,272	272,579	690,205	4,774,488	富山	
12,338,315	263,276	11,756,285	318,754	9,401,070	1,524,990	24,651	7,851,429	石川	
5,774,486	259,677	5,512,913	1,896	10,607,520	616,891	361,589	9,629,040	福井	
4,627,942	433,563	4,194,379	-	8,441,698	1,514,140	124,171	6,803,387	山梨	
16,693,166	544,155	16,057,701	91,310	26,990,055	6,560,611	312,856	20,116,588	長野	
7,966,306	988,210	6,978,096	-	13,173,572	1,456,132	569,713	11,147,727	岐阜	
12,540,763	1,001,587	11,539,176	-	27,291,020	3,698,367	1,027,912	22,564,741	静岡	
13,851,249	1,360,234	12,491,015	-	25,290,051	2,351,922	696,519	22,241,610	愛知	
12,971,881	1,366,209	11,605,672	-	10,388,526	521,037	398,977	9,468,512	三重	
3,995,149	510,990	3,484,159	-	4,364,832	278,771	256,576	3,829,485	滋賀	
7,561,145	494,938	7,066,207	-	20,307,835	2,012,961	951,278	17,343,596	京都	
13,375,051	2,006,200	11,368,851	-	31,647,553	638,007	476,494	30,533,052	大阪	
16,779,122	1,825,136	14,953,986	-	27,757,562	1,053,894	2,026,626	24,677,042	兵庫	
2,054,061	364,064	1,689,997	-	9,429,723	1,316,529	203,375	7,909,819	奈良	
5,919,959	749,325	5,170,634	-	6,027,272	867,222	443,845	4,716,205	和歌山	
5,414,190	170,354	5,243,836	-	13,009,864	2,439,167	664,624	9,906,073	鳥取	
6,335,888	683,274	5,652,614	-	23,973,950	9,976,290	229,103	13,768,557	島根	
5,722,299	861,822	4,860,477	-	20,387,998	5,699,255	608,353	14,080,390	岡山	
5,331,927	705,027	4,626,900	-	18,798,424	4,522,693	203,543	14,072,188	広島	
4,362,748	731,302	3,631,446	-	6,844,798	120,060	310,333	6,414,405	山口	
8,751,062	717,050	8,034,012	-	5,215,398	2,230,929	183,425	2,801,044	徳島	
2,556,956	410,170	2,146,786	-	6,088,154	973,775	62,310	5,052,069	香川	
2,876,047	590,429	2,285,618	-	19,156,958	6,950,987	623,521	11,582,450	愛媛	
5,419,614	608,005	4,811,609	-	18,562,079	8,456,264	558,196	9,547,619	高知	
20,826,399	1,378,701	17,701,098	1,746,600	27,655,959	4,211,111	227,777	23,217,071	福岡	
8,773,517	733,619	8,029,937	9,961	11,000,902	2,329,129	2,083,534	6,588,239	佐賀	
11,079,956	744,346	10,335,610	-	16,251,097	5,314,857	301,338	10,634,902	長崎	
21,054,571	672,834	20,318,449	63,288	21,251,642	8,635,221	297,933	12,318,488	熊本	
7,232,059	707,765	6,493,177	31,117	10,762,566	3,863,467	511,831	6,387,268	大分	
8,710,798	398,626	8,312,172	-	15,309,103	4,548,549	340,475	10,420,079	宮崎	
9,241,386	1,162,831	8,078,555	-	22,778,138	12,819,754	596,900	9,361,484	鹿児島	
10,650,261	4,040,693	6,609,568	-	7,889,645	2,323,990	78,513	5,487,142	沖縄	
536,372,912	43,195,249	489,879,437	3,298,226	869,914,606	192,319,675	28,331,446	649,263,485	合計	

Ⅱ. 公営企業

区分 都道府県名	(1) 資金負担別投資実績				(2) 投資主体別資金負担別投資実績			
	総投資額	資金負担区分			投資額	資金負担区分		
		国費	都道府県費	市町村費		国費	都道府県費	市町村費
北海道	231,269,394	25,622,283	2,890,520	202,756,591	-	-	-	-
青森	35,729,614	8,065,311	3,881,600	23,782,703	-	-	-	-
岩手	35,671,851	8,369,105	7,708,284	19,594,462	-	-	-	-
宮城	69,955,162	11,137,926	4,977,058	53,840,178	-	-	-	-
秋田	31,537,130	6,947,607	2,132,431	22,457,092	-	-	-	-
山形	32,048,053	6,841,958	3,869,774	21,336,321	-	-	-	-
福島	50,488,097	9,272,830	6,200,522	35,014,745	-	-	-	-
茨城	91,301,829	17,907,885	25,943,616	47,450,328	-	-	-	-
栃木	41,877,926	8,587,421	2,887,610	30,402,895	-	-	-	-
群馬	45,737,065	8,793,280	7,262,231	29,681,554	-	-	-	-
埼玉	162,660,126	27,561,431	33,004,359	102,094,336	-	-	-	-
千葉	130,456,231	19,495,619	21,363,055	89,597,557	-	-	-	-
東京	666,875,420	69,971,307	564,593,216	32,310,897	-	-	-	-
神奈川	192,479,880	32,950,472	20,356,365	139,173,043	-	-	-	-
新潟	103,376,027	25,567,497	9,336,169	68,472,361	-	-	-	-
富山	37,828,455	9,611,095	3,528,500	24,688,860	-	-	-	-
石川	34,319,015	7,361,043	341,531	26,616,441	-	-	-	-
福井	28,696,372	6,027,867	4,078,210	18,590,295	-	-	-	-
山梨	29,096,049	4,987,444	2,671,431	21,437,174	-	-	-	-
長野	55,524,023	9,885,827	3,477,078	42,161,118	-	-	-	-
岐阜	53,794,531	10,180,658	5,265,962	38,347,911	-	-	-	-
静岡	80,009,769	18,348,953	8,966,608	52,694,208	-	-	-	-
愛知	258,157,391	44,171,898	22,042,592	191,942,901	-	-	-	-
三重	59,753,721	16,135,943	6,157,132	37,460,646	-	-	-	-
滋賀	43,982,556	8,908,618	9,659,093	25,414,845	-	-	-	-
京都	77,808,050	15,678,251	4,191,110	57,938,689	-	-	-	-
大阪	272,631,734	53,262,147	24,622,126	194,747,461	-	-	-	-
兵庫	164,263,136	27,975,615	30,883,800	105,403,721	-	-	-	-
奈良	29,727,243	6,582,103	5,803,827	17,341,313	-	-	-	-
和歌山	28,306,977	5,143,515	1,181,739	21,981,723	-	-	-	-
鳥取	17,801,222	4,438,035	2,572,107	10,791,080	-	-	-	-
島根	28,781,605	5,817,743	3,578,124	19,385,738	-	-	-	-
岡山	58,581,392	13,453,160	1,451,321	43,676,911	-	-	-	-
広島	76,744,728	17,344,827	5,770,632	53,629,269	-	-	-	-
山口	45,094,637	9,837,593	4,110,631	31,146,413	-	-	-	-
徳島	18,692,086	3,010,040	4,761,418	10,920,628	-	-	-	-
香川	20,273,347	1,725,284	4,291,029	14,257,034	-	-	-	-
愛媛	26,044,363	5,261,301	617,150	20,165,912	-	-	-	-
高知	16,701,605	2,912,497	1,942,896	11,846,212	-	-	-	-
福岡	145,361,234	32,892,180	4,929,062	107,539,992	-	-	-	-
佐賀	30,373,676	8,771,388	1,024,134	20,578,154	-	-	-	-
長崎	35,500,486	6,817,261	2,345,197	26,338,028	-	-	-	-
熊本	50,399,573	13,800,548	976,369	35,622,656	-	-	-	-
大分	28,527,234	5,096,119	4,472,763	18,958,352	-	-	-	-
宮崎	23,154,179	4,730,258	1,725,036	16,698,885	-	-	-	-
鹿児島	29,661,737	5,521,233	1,612,458	22,528,046	-	-	-	-
沖縄	49,312,926	25,877,149	9,141,120	14,294,657	-	-	-	-
合計	3,876,368,857	698,659,525	904,598,996	2,273,110,336	-	-	-	-

(単位：千円)

(2) 投資主体別資金負担別投資実績								区 分
口 都道府県				ハ 市 町 村				
投 資 額	資金負担区分			投 資 額	資金負担区分			
	国 費	都道府県費	市町村費		国 費	都道府県費	市町村費	
3,841,947	1,338,489	2,087,001	416,457	227,427,447	24,283,794	803,519	202,340,134	北 海 道
3,905,908	604,033	3,127,997	173,878	31,823,706	7,461,278	753,603	23,608,825	青 森
10,551,228	2,172,163	7,642,447	736,618	25,120,623	6,196,942	65,837	18,857,844	岩 手
7,045,392	1,577,406	4,727,880	740,106	62,909,770	9,560,520	249,178	53,100,072	宮 城
3,642,733	1,474,758	1,631,995	535,980	27,894,397	5,472,849	500,436	21,921,112	秋 田
5,275,077	1,294,006	3,378,744	602,327	26,772,976	5,547,952	491,030	20,733,994	山 形
8,079,364	2,018,347	5,415,677	645,340	42,408,733	7,254,483	784,845	34,369,405	福 島
32,013,996	5,059,764	25,111,389	1,842,843	59,287,833	12,848,121	832,227	45,607,485	茨 城
4,619,153	1,413,321	2,420,716	785,116	37,258,773	7,174,100	466,894	29,617,779	栃 木
7,658,544	2,643,689	4,501,928	512,927	38,078,521	6,149,591	2,760,303	29,168,627	群 馬
46,480,018	13,536,159	32,943,859	-	116,180,108	14,025,272	60,500	102,094,336	埼 玉
22,372,284	3,190,882	17,507,859	1,673,543	108,083,947	16,304,737	3,855,196	87,924,014	千 葉
628,769,296	65,524,447	563,244,849	-	38,106,124	4,446,860	1,348,367	32,310,897	東 京
26,150,543	3,691,378	19,156,456	3,302,709	166,329,337	29,259,094	1,199,909	135,870,334	神 奈 川
16,317,558	5,498,984	8,686,651	2,131,923	87,058,469	20,068,513	649,518	66,340,438	新 潟
5,835,778	2,986,142	2,400,712	448,924	31,992,677	6,624,953	1,127,788	24,239,936	富 山
1,156,778	665,129	269,414	222,235	33,162,237	6,695,914	72,117	26,394,206	石 川
4,323,832	529,390	3,507,318	287,124	24,372,540	5,498,477	570,892	18,303,171	福 井
3,712,453	1,132,446	2,078,123	501,884	25,383,596	3,854,998	593,308	20,935,290	山 梨
6,821,424	2,868,227	3,104,281	848,916	48,702,599	7,017,600	372,797	41,312,202	長 野
7,334,181	1,908,964	5,188,849	236,368	46,460,350	8,271,694	77,113	38,111,543	岐 阜
14,876,288	5,439,632	8,478,306	958,350	65,133,481	12,909,321	488,302	51,735,858	静 岡
33,354,756	11,652,100	18,148,178	3,554,478	224,802,635	32,519,798	3,894,414	188,388,423	愛 知
13,296,185	5,319,243	6,139,307	1,837,635	46,457,536	10,816,700	17,825	35,623,011	三 重
15,822,520	4,615,855	9,255,643	1,951,022	28,160,036	4,292,763	403,450	23,463,823	滋 賀
7,292,464	2,375,110	4,111,416	805,938	70,515,586	13,303,141	79,694	57,132,751	京 都
43,846,718	15,054,232	23,530,245	5,262,241	228,785,016	38,207,915	1,091,881	189,485,220	大 阪
38,938,749	7,102,420	30,651,901	1,184,428	125,324,387	20,873,195	231,899	104,219,293	兵 庫
9,160,431	2,773,251	5,638,827	748,353	20,566,812	3,808,852	165,000	16,592,960	奈 良
159,300	-	159,300	-	28,147,677	5,143,515	1,022,439	21,981,723	和 歌 山
2,955,906	453,386	2,443,650	58,870	14,845,316	3,984,649	128,457	10,732,210	鳥 取
5,040,370	1,779,072	3,102,220	159,078	23,741,235	4,038,671	475,904	19,226,660	島 根
2,301,440	970,200	1,084,363	246,877	56,279,952	12,482,960	366,958	43,430,034	岡 山
7,887,692	1,859,630	5,338,381	689,681	68,857,036	15,485,197	432,251	52,939,588	広 島
3,861,057	75,333	3,711,837	73,887	41,233,580	9,762,260	398,794	31,072,526	山 口
4,763,547	34,675	4,728,872	-	13,928,539	2,975,365	32,546	10,920,628	徳 島
2,916,255	455,596	2,229,643	231,016	17,357,092	1,269,688	2,061,386	14,026,018	香 川
499,777	-	499,777	-	25,544,586	5,261,301	117,373	20,165,912	愛 媛
2,440,295	535,233	1,625,228	279,834	14,261,310	2,377,264	317,668	11,566,378	高 知
11,556,868	4,353,830	3,789,257	3,413,781	133,804,366	28,538,350	1,139,805	104,126,211	福 岡
641,825	-	641,825	-	29,731,851	8,771,388	382,309	20,578,154	佐 賀
921,208	8,600	888,332	24,276	34,579,278	6,808,661	1,456,865	26,313,752	長 崎
1,992,257	819,083	865,210	307,964	48,407,316	12,981,465	111,159	35,314,692	熊 本
3,864,996	130,595	3,697,640	36,761	24,662,238	4,965,524	775,123	18,921,591	大 分
1,705,749	-	1,705,749	-	21,448,430	4,730,258	19,287	16,698,885	宮 崎
1,598,619	322,346	1,276,273	-	28,063,118	5,198,887	336,185	22,528,046	鹿 児 島
27,272,147	17,463,169	8,880,839	928,139	22,040,779	8,413,980	260,281	13,366,518	沖 縄
1,114,874,906	204,720,715	870,756,364	39,397,827	2,761,493,951	493,938,810	33,842,632	2,233,712,509	合 計

1. 水道

区分 都道府県名	(1) 資金負担別投資実績				(2) 投資主体別資金負担別投資実績			
	総投資額	資金負担区分			投資額	資金負担区分		
		国費	都道府県費	市町村費		国費	都道府県費	市町村費
北海道	130,541,329	6,398,109	571,214	123,572,006	-	-	-	-
青森	9,308,741	1,194,801	217,065	7,896,875	-	-	-	-
岩手	10,739,275	1,079,078	5,250	9,654,947	-	-	-	-
宮城	19,477,423	746,264	2,277,907	16,453,252	-	-	-	-
秋田	11,334,559	1,590,420	349,488	9,394,651	-	-	-	-
山形	9,952,680	838,832	236,492	8,877,356	-	-	-	-
福島	15,199,005	986,221	9,390	14,203,394	-	-	-	-
茨城	27,267,722	1,342,553	8,615,219	17,309,950	-	-	-	-
栃木	17,233,075	1,010,953	528,543	15,693,579	-	-	-	-
群馬	13,627,205	738,939	135,697	12,752,569	-	-	-	-
埼玉	61,559,717	2,576,030	10,607,816	48,375,871	-	-	-	-
千葉	32,761,230	673,452	1,901,855	30,185,923	-	-	-	-
東京	171,727,829	3,926,955	165,669,326	2,131,548	-	-	-	-
神奈川	65,640,002	1,239,837	17,213,690	47,186,475	-	-	-	-
新潟	28,584,512	2,197,027	3,850	26,383,635	-	-	-	-
富山	8,625,597	448,848	48,050	8,128,699	-	-	-	-
石川	9,496,924	804,808	-	8,692,116	-	-	-	-
福井	6,234,168	349,875	43,524	5,840,769	-	-	-	-
山梨	9,967,528	890,292	19,844	9,057,392	-	-	-	-
長野	17,639,212	572,521	2,205,960	14,860,731	-	-	-	-
岐阜	18,572,248	1,318,821	4,538,687	12,714,740	-	-	-	-
静岡	23,614,096	689,915	475,306	22,448,875	-	-	-	-
愛知	59,949,186	1,728,512	10,216,636	48,004,038	-	-	-	-
三重	16,372,965	1,149,816	2,541,861	12,681,288	-	-	-	-
滋賀	15,662,166	517,518	3,611,645	11,533,003	-	-	-	-
京都	28,428,197	1,504,831	1,109,389	25,813,977	-	-	-	-
大阪	60,422,680	2,219,486	11,744,776	46,458,418	-	-	-	-
兵庫	39,725,538	2,276,505	2,599,870	34,849,163	-	-	-	-
奈良	11,486,487	685,055	3,186,030	7,615,402	-	-	-	-
和歌山	9,952,091	737,126	28,715	9,186,250	-	-	-	-
鳥取	4,060,090	324,203	1,286	3,734,601	-	-	-	-
島根	12,009,599	1,651,433	1,273,845	9,084,321	-	-	-	-
岡山	17,413,844	678,186	29,672	16,705,986	-	-	-	-
広島	26,313,447	1,668,692	4,099,107	20,545,648	-	-	-	-
山口	11,983,325	551,202	78,802	11,353,321	-	-	-	-
徳島	5,696,639	255,151	21,168	5,420,320	-	-	-	-
香川	8,212,416	371,915	1,436,764	6,403,737	-	-	-	-
愛媛	8,466,686	363,656	-	8,103,030	-	-	-	-
高知	5,965,441	603,903	13,504	5,348,034	-	-	-	-
福岡	42,901,087	4,093,419	703,448	38,104,220	-	-	-	-
佐賀	8,348,400	692,955	-	7,655,445	-	-	-	-
長崎	15,177,283	1,726,134	204	13,450,945	-	-	-	-
熊本	14,276,951	1,381,220	-	12,895,731	-	-	-	-
大分	10,539,149	1,124,915	42,589	9,371,645	-	-	-	-
宮崎	8,459,848	219,970	3,389	8,236,489	-	-	-	-
鹿児島	15,387,685	1,563,490	128,040	13,696,155	-	-	-	-
沖縄	26,253,074	15,451,143	5,271,171	5,530,760	-	-	-	-
合計	1,202,568,351	75,154,987	263,816,084	863,597,280	-	-	-	-

(単位：千円)

(2) 投資主体別資金負担別投資実績								区 分
口 都道府県				ハ 市 町 村				
投 資 額	資金負担区分			投 資 額	資金負担区分			
	国 費	都道府県費	市町村費		国 費	都道府県費	市町村費	
-	-	-	-	130,541,329	6,398,109	571,214	123,572,006	北 海 道
-	-	-	-	9,308,741	1,194,801	217,065	7,896,875	青 森
-	-	-	-	10,739,275	1,079,078	5,250	9,654,947	岩 手
2,253,587	-	2,253,587	-	17,223,836	746,264	24,320	16,453,252	宮 城
-	-	-	-	11,334,559	1,590,420	349,488	9,394,651	秋 田
236,492	-	236,492	-	9,716,188	838,832	-	8,877,356	山 形
-	-	-	-	15,199,005	986,221	9,390	14,203,394	福 島
8,902,257	514,268	8,387,989	-	18,365,465	828,285	227,230	17,309,950	茨 城
456,895	-	456,895	-	16,776,180	1,010,953	71,648	15,693,579	栃 木
-	-	-	-	13,627,205	738,939	135,697	12,752,569	群 馬
11,908,526	1,306,156	10,602,370	-	49,651,191	1,269,874	5,446	48,375,871	埼 玉
-	-	-	-	32,761,230	673,452	1,901,855	30,185,923	千 葉
168,825,405	3,725,688	165,099,717	-	2,902,424	201,267	569,609	2,131,548	東 京
17,454,448	136,793	17,213,690	103,965	48,185,554	1,103,044	-	47,082,510	神 奈 川
-	-	-	-	28,584,512	2,197,027	3,850	26,383,635	新 潟
-	-	-	-	8,625,597	448,848	48,050	8,128,699	富 山
-	-	-	-	9,496,924	804,808	-	8,692,116	石 川
-	-	-	-	6,234,168	349,875	43,524	5,840,769	福 井
-	-	-	-	9,967,528	890,292	19,844	9,057,392	山 梨
2,204,160	-	2,204,160	-	15,435,052	572,521	1,800	14,860,731	長 野
5,108,602	594,925	4,513,677	-	13,463,646	723,896	25,010	12,714,740	岐 阜
-	-	-	-	23,614,096	689,915	475,306	22,448,875	静 岡
10,574,772	625,950	9,948,822	-	49,374,414	1,102,562	267,814	48,004,038	愛 知
2,712,524	178,212	2,534,312	-	13,660,441	971,604	7,549	12,681,288	三 重
3,764,760	160,600	3,604,160	-	11,897,406	356,918	7,485	11,533,003	滋 賀
1,399,860	290,471	1,109,389	-	27,028,337	1,214,360	-	25,813,977	京 都
12,881,257	1,567,564	11,313,693	-	47,541,423	651,922	431,083	46,458,418	大 阪
2,599,870	-	2,599,870	-	37,125,668	2,276,505	-	34,849,163	兵 庫
3,440,561	254,531	3,186,030	-	8,045,926	430,524	-	7,615,402	奈 良
-	-	-	-	9,952,091	737,126	28,715	9,186,250	和 歌 山
-	-	-	-	4,060,090	324,203	1,286	3,734,601	鳥 取
1,730,082	518,239	1,211,843	-	10,279,517	1,133,194	62,002	9,084,321	島 根
-	-	-	-	17,413,844	678,186	29,672	16,705,986	岡 山
4,523,043	469,550	4,046,402	7,091	21,790,404	1,199,142	52,705	20,538,557	広 島
-	-	-	-	11,983,325	551,202	78,802	11,353,321	山 口
-	-	-	-	5,696,639	255,151	21,168	5,420,320	徳 島
1,511,374	122,335	1,389,039	-	6,701,042	249,580	47,725	6,403,737	香 川
-	-	-	-	8,466,686	363,656	-	8,103,030	愛 媛
-	-	-	-	5,965,441	603,903	13,504	5,348,034	高 知
-	-	-	-	42,901,087	4,093,419	703,448	38,104,220	福 岡
-	-	-	-	8,348,400	692,955	-	7,655,445	佐 賀
-	-	-	-	15,177,283	1,726,134	204	13,450,945	長 崎
-	-	-	-	14,276,951	1,381,220	-	12,895,731	熊 本
-	-	-	-	10,539,149	1,124,915	42,589	9,371,645	大 分
-	-	-	-	8,459,848	219,970	3,389	8,236,489	宮 崎
-	-	-	-	15,387,685	1,563,490	128,040	13,696,155	鹿 児 島
18,146,157	12,874,986	5,271,171	-	8,106,917	2,576,157	-	5,530,760	沖 縄
280,634,632	23,340,268	257,183,308	111,056	921,933,719	51,814,719	6,632,776	863,486,224	合 計

2. 工業用水道

区分 都道府県名	(1) 資金負担別投資実績				(2) 投資主体別資金負担別投資実績			
	総投資額	資金負担区分			投資額	資金負担区分		
		国費	都道府県費	市町村費		国	都道府県費	市町村費
北海道	788,319	91,435	685,145	11,739	-	-	-	-
青森	115,113	-	55,968	59,145	-	-	-	-
岩手	198,513	-	193,116	5,397	-	-	-	-
宮城	472,814	-	472,067	747	-	-	-	-
秋田	63,250	-	60,306	2,944	-	-	-	-
山形	442,732	66,258	340,007	36,467	-	-	-	-
福島	813,163	-	577,509	235,654	-	-	-	-
茨城	1,910,347	119,744	1,372,439	418,164	-	-	-	-
栃木	171,083	-	102,116	68,967	-	-	-	-
群馬	-	-	-	-	-	-	-	-
埼玉	93,307	-	93,307	-	-	-	-	-
千葉	2,942,914	211,373	2,731,541	-	-	-	-	-
東京	114,157	-	110,694	3,463	-	-	-	-
神奈川	2,704,259	-	-	2,704,259	-	-	-	-
新潟	1,212,346	185,459	760,670	266,217	-	-	-	-
富山	135,243	-	-	135,243	-	-	-	-
石川	95,260	-	-	95,260	-	-	-	-
福井	744,786	1,713	552,872	190,201	-	-	-	-
山梨	-	-	-	-	-	-	-	-
長野	-	-	-	-	-	-	-	-
岐阜	16,813	-	16,813	-	-	-	-	-
静岡	2,410,684	-	2,410,684	-	-	-	-	-
愛知	2,884,254	182,300	2,557,557	144,397	-	-	-	-
三重	57,714	-	-	57,714	-	-	-	-
滋賀	736,022	33,948	702,074	-	-	-	-	-
京都	160,542	-	160,542	-	-	-	-	-
大阪	5,269,520	1,975,130	3,000,672	293,718	-	-	-	-
兵庫	2,403,187	96,191	577,053	1,729,943	-	-	-	-
奈良	-	-	-	-	-	-	-	-
和歌山	1,345,844	112,025	66,584	1,167,235	-	-	-	-
鳥取	719,428	193,169	526,259	-	-	-	-	-
島根	165,500	-	144,360	21,140	-	-	-	-
岡山	88,310	-	-	88,310	-	-	-	-
広島	1,490,506	70,714	884,664	535,128	-	-	-	-
山口	1,629,934	-	1,580,613	49,321	-	-	-	-
徳島	516,832	16,263	500,569	-	-	-	-	-
香川	176,216	-	176,216	-	-	-	-	-
愛媛	511,660	-	172,775	338,885	-	-	-	-
高知	149,164	-	141,880	7,284	-	-	-	-
福岡	607,835	52,006	214,815	341,014	-	-	-	-
佐賀	222,473	-	125,692	96,781	-	-	-	-
長崎	121,326	-	-	121,326	-	-	-	-
熊本	12,828	-	-	12,828	-	-	-	-
大分	250,139	-	245,914	4,225	-	-	-	-
宮崎	95,897	-	90,468	5,429	-	-	-	-
鹿児島	11,391	-	8,795	2,596	-	-	-	-
沖縄	33,088	-	24,848	8,240	-	-	-	-
合計	35,104,713	3,407,728	22,437,604	9,259,381	-	-	-	-

(単位：千円)

(2) 投資主体別資金負担別投資実績								区 分
口 都道府県				ハ 市 町 村				
投 資 額	資 金 負 担 区 分			投 資 額	資 金 負 担 区 分			
	国 費	都道府県費	市 町 村 費		国 費	都道府県費	市 町 村 費	
776,580	91,435	685,145	-	11,739	-	-	11,739	北 海 道
55,968	-	55,968	-	59,145	-	-	59,145	青 森
193,116	-	193,116	-	5,397	-	-	5,397	岩 手
472,067	-	472,067	-	747	-	-	747	宮 城
60,306	-	60,306	-	2,944	-	-	2,944	秋 田
406,265	66,258	340,007	-	36,467	-	-	36,467	山 形
577,509	-	577,509	-	235,654	-	-	235,654	福 島
1,492,183	119,744	1,372,439	-	418,164	-	-	418,164	茨 城
102,116	-	102,116	-	68,967	-	-	68,967	栃 木
-	-	-	-	-	-	-	-	群 馬
93,307	-	93,307	-	-	-	-	-	埼 玉
2,942,914	211,373	2,731,541	-	-	-	-	-	千 葉
110,694	-	110,694	-	3,463	-	-	3,463	東 京
-	-	-	-	2,704,259	-	-	2,704,259	神 奈 川
946,129	185,459	760,670	-	266,217	-	-	266,217	新 潟
-	-	-	-	135,243	-	-	135,243	富 山
-	-	-	-	95,260	-	-	95,260	石 川
378,188	-	378,188	-	366,598	1,713	174,684	190,201	福 井
-	-	-	-	-	-	-	-	山 梨
-	-	-	-	-	-	-	-	長 野
16,813	-	16,813	-	-	-	-	-	岐 阜
2,410,684	-	2,410,684	-	-	-	-	-	静 岡
2,739,857	182,300	2,557,557	-	144,397	-	-	144,397	愛 知
-	-	-	-	57,714	-	-	57,714	三 重
736,022	33,948	702,074	-	-	-	-	-	滋 賀
160,542	-	160,542	-	-	-	-	-	京 都
4,975,802	1,975,130	3,000,672	-	293,718	-	-	293,718	大 阪
577,053	-	577,053	-	1,826,134	96,191	-	1,729,943	兵 庫
-	-	-	-	-	-	-	-	奈 良
66,584	-	66,584	-	1,279,260	112,025	-	1,167,235	和 歌 山
719,428	193,169	526,259	-	-	-	-	-	鳥 取
144,360	-	144,360	-	21,140	-	-	21,140	島 根
-	-	-	-	88,310	-	-	88,310	岡 山
973,469	-	884,664	88,805	517,037	70,714	-	446,323	広 島
1,580,613	-	1,580,613	-	49,321	-	-	49,321	山 口
516,832	16,263	500,569	-	-	-	-	-	徳 島
176,216	-	176,216	-	-	-	-	-	香 川
172,775	-	172,775	-	338,885	-	-	338,885	愛 媛
141,880	-	141,880	-	7,284	-	-	7,284	高 知
214,815	-	214,815	-	393,020	52,006	-	341,014	福 岡
123,995	-	123,995	-	98,478	-	1,697	96,781	佐 賀
-	-	-	-	121,326	-	-	121,326	長 崎
-	-	-	-	12,828	-	-	12,828	熊 本
245,914	-	245,914	-	4,225	-	-	4,225	大 分
90,468	-	90,468	-	5,429	-	-	5,429	宮 崎
8,795	-	8,795	-	2,596	-	-	2,596	鹿 児 島
33,088	-	24,848	8,240	-	-	-	-	沖 縄
25,433,347	3,075,079	22,261,223	97,045	9,671,366	332,649	176,381	9,162,336	合 計

3. 軌道

区分 都道府県名	(1) 資金負担別投資実績				(2) 投資主体別資金負担別投資実績			
	総投資額	資金負担区分			投資額	資金負担区分		
		イ 国				国		
		国費	都道府県費	市町村費		国費	都道府県費	市町村費
北海道	706,734	17,500	-	689,234	-	-	-	
青森	-	-	-	-	-	-	-	
岩手	-	-	-	-	-	-	-	
宮城	-	-	-	-	-	-	-	
秋田	-	-	-	-	-	-	-	
山形	-	-	-	-	-	-	-	
福島	-	-	-	-	-	-	-	
茨城	-	-	-	-	-	-	-	
栃木	-	-	-	-	-	-	-	
群馬	-	-	-	-	-	-	-	
埼玉	-	-	-	-	-	-	-	
千葉	-	-	-	-	-	-	-	
東京	7,689,938	-	7,689,938	-	-	-	-	
神奈川	-	-	-	-	-	-	-	
新潟	-	-	-	-	-	-	-	
富山	-	-	-	-	-	-	-	
石川	-	-	-	-	-	-	-	
福井	-	-	-	-	-	-	-	
山梨	-	-	-	-	-	-	-	
長野	-	-	-	-	-	-	-	
岐阜	-	-	-	-	-	-	-	
静岡	-	-	-	-	-	-	-	
愛知	-	-	-	-	-	-	-	
三重	-	-	-	-	-	-	-	
滋賀	-	-	-	-	-	-	-	
京都	-	-	-	-	-	-	-	
大阪	1,562,399	-	-	1,562,399	-	-	-	
兵庫	-	-	-	-	-	-	-	
奈良	-	-	-	-	-	-	-	
和歌山	-	-	-	-	-	-	-	
鳥取	-	-	-	-	-	-	-	
島根	-	-	-	-	-	-	-	
岡山	-	-	-	-	-	-	-	
広島	-	-	-	-	-	-	-	
山口	-	-	-	-	-	-	-	
徳島	-	-	-	-	-	-	-	
香川	-	-	-	-	-	-	-	
愛媛	-	-	-	-	-	-	-	
高知	-	-	-	-	-	-	-	
福岡	-	-	-	-	-	-	-	
佐賀	-	-	-	-	-	-	-	
長崎	-	-	-	-	-	-	-	
熊本	181,081	-	-	181,081	-	-	-	
大分	-	-	-	-	-	-	-	
宮崎	-	-	-	-	-	-	-	
鹿児島	459,983	104,300	-	355,683	-	-	-	
沖縄	-	-	-	-	-	-	-	
合計	10,600,135	121,800	7,689,938	2,788,397	-	-	-	

(単位：千円)

(2) 投資主体別資金負担別投資実績								区 分 都道府県名
口 都道府県				ハ 市町村				
投資額	資金負担区分			投資額	資金負担区分			
	国費	都道府県費	市町村費		国費	都道府県費	市町村費	
-	-	-	-	706,734	17,500	-	689,234	北海道
-	-	-	-	-	-	-	-	青森
-	-	-	-	-	-	-	-	岩手
-	-	-	-	-	-	-	-	宮城
-	-	-	-	-	-	-	-	秋田
-	-	-	-	-	-	-	-	山形
-	-	-	-	-	-	-	-	福島
-	-	-	-	-	-	-	-	茨城
-	-	-	-	-	-	-	-	栃木
-	-	-	-	-	-	-	-	群馬
-	-	-	-	-	-	-	-	埼玉
-	-	-	-	-	-	-	-	千葉
7,689,938	-	7,689,938	-	-	-	-	-	東京都
-	-	-	-	-	-	-	-	神奈川県
-	-	-	-	-	-	-	-	新潟
-	-	-	-	-	-	-	-	富山
-	-	-	-	-	-	-	-	石川
-	-	-	-	-	-	-	-	福井
-	-	-	-	-	-	-	-	山梨
-	-	-	-	-	-	-	-	長野
-	-	-	-	-	-	-	-	岐阜
-	-	-	-	-	-	-	-	静岡県
-	-	-	-	-	-	-	-	愛知県
-	-	-	-	-	-	-	-	三重
-	-	-	-	-	-	-	-	滋賀
-	-	-	-	-	-	-	-	京都
-	-	-	-	1,562,399	-	-	1,562,399	大阪府
-	-	-	-	-	-	-	-	兵庫県
-	-	-	-	-	-	-	-	奈良
-	-	-	-	-	-	-	-	和歌山
-	-	-	-	-	-	-	-	鳥取
-	-	-	-	-	-	-	-	島根
-	-	-	-	-	-	-	-	岡山
-	-	-	-	-	-	-	-	広島
-	-	-	-	-	-	-	-	山口
-	-	-	-	-	-	-	-	徳島
-	-	-	-	-	-	-	-	香川
-	-	-	-	-	-	-	-	愛媛
-	-	-	-	-	-	-	-	高知
-	-	-	-	-	-	-	-	福岡
-	-	-	-	-	-	-	-	佐賀
-	-	-	-	-	-	-	-	長崎
-	-	-	-	181,081	-	-	181,081	熊本
-	-	-	-	-	-	-	-	大分
-	-	-	-	-	-	-	-	宮崎
-	-	-	-	459,983	104,300	-	355,683	鹿児島
-	-	-	-	-	-	-	-	沖縄
7,689,938	-	7,689,938	-	2,910,197	121,800	-	2,788,397	合計

4. 自動車運送

区分 都道府県名	(1) 資金負担別投資実績				(2) 投資主体別資金負担別投資実績			
	総投資額	資金負担区分			投資額	資金負担区分		
		国費	都道府県費	市町村費		国	都道府県費	市町村費
北海道	150,723	-	1,590	149,133	-	-	-	-
青森	403,925	-	3,201	400,724	-	-	-	-
岩手	-	-	-	-	-	-	-	-
宮城	981,215	16,450	9,181	955,584	-	-	-	-
秋田	-	-	-	-	-	-	-	-
山形	-	-	-	-	-	-	-	-
福島	-	-	-	-	-	-	-	-
茨城	-	-	-	-	-	-	-	-
栃木	-	-	-	-	-	-	-	-
群馬	-	-	-	-	-	-	-	-
埼玉	-	-	-	-	-	-	-	-
千葉	-	-	-	-	-	-	-	-
東京都	5,518,425	138,200	5,342,614	37,611	-	-	-	-
神奈川	3,998,077	128,087	-	3,869,990	-	-	-	-
新潟	-	-	-	-	-	-	-	-
富山	-	-	-	-	-	-	-	-
石川	-	-	-	-	-	-	-	-
福井	-	-	-	-	-	-	-	-
山梨	3,837	-	-	3,837	-	-	-	-
長野	2,498	-	-	2,498	-	-	-	-
岐阜	-	-	-	-	-	-	-	-
静岡	-	-	-	-	-	-	-	-
愛知	3,328,117	165,824	14,499	3,147,794	-	-	-	-
三重	-	-	-	-	-	-	-	-
滋賀	-	-	-	-	-	-	-	-
京都	500,984	9,891	10,338	480,755	-	-	-	-
大阪	2,658,770	63,694	-	2,595,076	-	-	-	-
兵庫	1,665,431	52,514	8,663	1,604,254	-	-	-	-
奈良	-	-	-	-	-	-	-	-
和歌山	-	-	-	-	-	-	-	-
鳥取	-	-	-	-	-	-	-	-
島根	133,366	-	-	133,366	-	-	-	-
岡山	-	-	-	-	-	-	-	-
広島	169,545	-	1,700	167,845	-	-	-	-
山口	177,675	-	20,260	157,415	-	-	-	-
徳島	146,856	31,658	2,007	113,191	-	-	-	-
香川	-	-	-	-	-	-	-	-
愛媛	-	-	-	-	-	-	-	-
高知	-	-	-	-	-	-	-	-
福岡	293,049	74,807	2,055	216,187	-	-	-	-
佐賀	130,713	-	1,407	129,306	-	-	-	-
長崎	825,361	19,871	623,133	182,357	-	-	-	-
熊本	86,407	-	-	86,407	-	-	-	-
大分	-	-	-	-	-	-	-	-
宮崎	-	-	-	-	-	-	-	-
鹿児島	328,176	29,436	2,274	296,466	-	-	-	-
沖縄	-	-	-	-	-	-	-	-
合計	21,503,150	730,432	6,042,922	14,729,796	-	-	-	-

(単位：千円)

(2) 投資主体別資金負担別投資実績								区 分
口 都道府県				ハ 市町村				
投資額	資金負担区分			投資額	資金負担区分			
	国費	都道府県費	市町村費		国費	都道府県費	市町村費	
								都道府県名
-	-	-	-	150,723	-	1,590	149,133	北海道
-	-	-	-	403,925	-	3,201	400,724	青森
-	-	-	-	-	-	-	-	岩手
-	-	-	-	981,215	16,450	9,181	955,584	宮城
-	-	-	-	-	-	-	-	秋田
-	-	-	-	-	-	-	-	山形
-	-	-	-	-	-	-	-	福島
-	-	-	-	-	-	-	-	茨城
-	-	-	-	-	-	-	-	栃木
-	-	-	-	-	-	-	-	群馬
-	-	-	-	-	-	-	-	埼玉
5,480,814	138,200	5,342,614	-	37,611	-	-	37,611	千葉県
-	-	-	-	3,998,077	128,087	-	3,869,990	神奈川県
-	-	-	-	-	-	-	-	新潟
-	-	-	-	-	-	-	-	富山
-	-	-	-	-	-	-	-	石川
-	-	-	-	-	-	-	-	福井
-	-	-	-	3,837	-	-	3,837	山梨
-	-	-	-	2,498	-	-	2,498	長野
-	-	-	-	-	-	-	-	岐阜
-	-	-	-	-	-	-	-	静岡
-	-	-	-	3,328,117	165,824	14,499	3,147,794	愛知県
-	-	-	-	-	-	-	-	三重
-	-	-	-	-	-	-	-	滋賀
-	-	-	-	500,984	9,891	10,338	480,755	京都
-	-	-	-	2,658,770	63,694	-	2,595,076	大阪
-	-	-	-	1,665,431	52,514	8,663	1,604,254	兵庫県
-	-	-	-	-	-	-	-	奈良
-	-	-	-	-	-	-	-	和歌山
-	-	-	-	-	-	-	-	鳥取
-	-	-	-	133,366	-	-	133,366	島根
-	-	-	-	-	-	-	-	岡山
-	-	-	-	169,545	-	1,700	167,845	広島
-	-	-	-	177,675	-	20,260	157,415	山口
-	-	-	-	146,856	31,658	2,007	113,191	徳島
-	-	-	-	-	-	-	-	香川
-	-	-	-	-	-	-	-	愛媛
-	-	-	-	-	-	-	-	高知
-	-	-	-	293,049	74,807	2,055	216,187	福岡
-	-	-	-	130,713	-	1,407	129,306	佐賀
620,624	-	620,624	-	204,737	19,871	2,509	182,357	長崎
-	-	-	-	86,407	-	-	86,407	熊本
-	-	-	-	-	-	-	-	大分
-	-	-	-	-	-	-	-	宮崎
-	-	-	-	328,176	29,436	2,274	296,466	鹿児島
-	-	-	-	-	-	-	-	沖縄
6,101,438	138,200	5,963,238	-	15,401,712	592,232	79,684	14,729,796	合計

5. 地下鉄

区分 都道府県名	(1) 資金負担別投資実績				(2) 投資主体別資金負担別投資実績			
	総投資額	資金負担区分			投資額	資金負担区分		
		国費	都道府県費	市町村費		国	都道府県費	市町村費
北海道	10,742,641	59,205	-	10,683,436	-	-	-	-
青森	-	-	-	-	-	-	-	-
岩手	-	-	-	-	-	-	-	-
宮城	15,663,822	2,426,963	-	13,236,859	-	-	-	-
秋田	-	-	-	-	-	-	-	-
山形	-	-	-	-	-	-	-	-
福島	-	-	-	-	-	-	-	-
茨城	-	-	-	-	-	-	-	-
栃木	-	-	-	-	-	-	-	-
群馬	-	-	-	-	-	-	-	-
埼玉	-	-	-	-	-	-	-	-
千葉	-	-	-	-	-	-	-	-
東京都	82,013,184	11,713,197	70,299,987	-	-	-	-	-
神奈川	4,573,268	-	-	4,573,268	-	-	-	-
新潟	-	-	-	-	-	-	-	-
富山	-	-	-	-	-	-	-	-
石川	-	-	-	-	-	-	-	-
福井	-	-	-	-	-	-	-	-
山梨	-	-	-	-	-	-	-	-
長野	-	-	-	-	-	-	-	-
岐阜	-	-	-	-	-	-	-	-
静岡	-	-	-	-	-	-	-	-
愛知	29,948,144	3,056,477	-	26,891,667	-	-	-	-
三重	-	-	-	-	-	-	-	-
滋賀	-	-	-	-	-	-	-	-
京都	3,248,634	-	-	3,248,634	-	-	-	-
大阪	38,840,846	805,404	37,724	37,997,718	-	-	-	-
兵庫	4,482,962	-	-	4,482,962	-	-	-	-
奈良	-	-	-	-	-	-	-	-
和歌山	-	-	-	-	-	-	-	-
鳥取	-	-	-	-	-	-	-	-
島根	-	-	-	-	-	-	-	-
岡山	-	-	-	-	-	-	-	-
広島	-	-	-	-	-	-	-	-
山口	-	-	-	-	-	-	-	-
徳島	-	-	-	-	-	-	-	-
香川	-	-	-	-	-	-	-	-
愛媛	-	-	-	-	-	-	-	-
高知	-	-	-	-	-	-	-	-
福岡	5,757,462	143,663	-	5,613,799	-	-	-	-
佐賀	-	-	-	-	-	-	-	-
長崎	-	-	-	-	-	-	-	-
熊本	-	-	-	-	-	-	-	-
大分	-	-	-	-	-	-	-	-
宮崎	-	-	-	-	-	-	-	-
鹿児島	-	-	-	-	-	-	-	-
沖縄	-	-	-	-	-	-	-	-
合計	195,270,963	18,204,909	70,337,711	106,728,343	-	-	-	-

(単位：千円)

(2) 投資主体別資金負担別投資実績								区 分 都道府県名
口 都道府県				ハ 市 町 村				
投 資 額	資 金 負 担 区 分			投 資 額	資 金 負 担 区 分			
	国 費	都道府県費	市 町 村 費		国 費	都道府県費	市 町 村 費	
-	-	-	-	10,742,641	59,205	-	10,683,436	北 海 道
-	-	-	-	-	-	-	-	青 森
-	-	-	-	-	-	-	-	岩 手
-	-	-	-	15,663,822	2,426,963	-	13,236,859	宮 城
-	-	-	-	-	-	-	-	秋 田
-	-	-	-	-	-	-	-	山 形
-	-	-	-	-	-	-	-	福 島
-	-	-	-	-	-	-	-	茨 城
-	-	-	-	-	-	-	-	栃 木
-	-	-	-	-	-	-	-	群 馬
-	-	-	-	-	-	-	-	埼 玉
-	-	-	-	-	-	-	-	千 葉
82,013,184	11,713,197	70,299,987	-	-	-	-	-	東 京
-	-	-	-	4,573,268	-	-	4,573,268	神 奈 川
-	-	-	-	-	-	-	-	新 潟
-	-	-	-	-	-	-	-	富 山
-	-	-	-	-	-	-	-	石 川
-	-	-	-	-	-	-	-	福 井
-	-	-	-	-	-	-	-	山 梨
-	-	-	-	-	-	-	-	長 野
-	-	-	-	-	-	-	-	岐 阜
-	-	-	-	-	-	-	-	静 岡
-	-	-	-	29,948,144	3,056,477	-	26,891,667	愛 知
-	-	-	-	-	-	-	-	三 重
-	-	-	-	-	-	-	-	滋 賀
-	-	-	-	3,248,634	-	-	3,248,634	京 都
-	-	-	-	38,840,846	805,404	37,724	37,997,718	大 阪
-	-	-	-	4,482,962	-	-	4,482,962	兵 庫
-	-	-	-	-	-	-	-	奈 良
-	-	-	-	-	-	-	-	和 歌 山
-	-	-	-	-	-	-	-	鳥 取
-	-	-	-	-	-	-	-	島 根
-	-	-	-	-	-	-	-	岡 山
-	-	-	-	-	-	-	-	広 島
-	-	-	-	-	-	-	-	山 口
-	-	-	-	-	-	-	-	徳 島
-	-	-	-	-	-	-	-	香 川
-	-	-	-	-	-	-	-	愛 媛
-	-	-	-	-	-	-	-	高 知
-	-	-	-	5,757,462	143,663	-	5,613,799	福 岡
-	-	-	-	-	-	-	-	佐 賀
-	-	-	-	-	-	-	-	長 崎
-	-	-	-	-	-	-	-	熊 本
-	-	-	-	-	-	-	-	大 分
-	-	-	-	-	-	-	-	宮 崎
-	-	-	-	-	-	-	-	鹿 児 島
-	-	-	-	-	-	-	-	沖 縄
82,013,184	11,713,197	70,299,987	-	113,257,779	6,491,712	37,724	106,728,343	合 計

6. 船舶

区分 都道府県名	(1) 資金負担別投資実績				(2) 投資主体別資金負担別投資実績			
					イ 国			
	総投資額	資金負担区分			投資額	資金負担区分		
		国費	都道府県費	市町村費		国費	都道府県費	市町村費
北海道	-	-	-	-	-	-	-	-
青森	-	-	-	-	-	-	-	-
岩手	-	-	-	-	-	-	-	-
宮城	-	-	-	-	-	-	-	-
秋田	-	-	-	-	-	-	-	-
山形	290,768	-	-	290,768	-	-	-	-
福島	-	-	-	-	-	-	-	-
茨城	-	-	-	-	-	-	-	-
栃木	-	-	-	-	-	-	-	-
群馬	-	-	-	-	-	-	-	-
埼玉	-	-	-	-	-	-	-	-
千葉	-	-	-	-	-	-	-	-
東京	-	-	-	-	-	-	-	-
神奈川	-	-	-	-	-	-	-	-
新潟	-	-	-	-	-	-	-	-
富山	-	-	-	-	-	-	-	-
石川	-	-	-	-	-	-	-	-
福井	-	-	-	-	-	-	-	-
山梨	-	-	-	-	-	-	-	-
長野	-	-	-	-	-	-	-	-
岐阜	-	-	-	-	-	-	-	-
静岡	-	-	-	-	-	-	-	-
愛知	23,644	-	-	23,644	-	-	-	-
三重	64,983	-	-	64,983	-	-	-	-
滋賀	-	-	-	-	-	-	-	-
京都	-	-	-	-	-	-	-	-
大阪	-	-	-	-	-	-	-	-
兵庫	-	-	-	-	-	-	-	-
奈良	-	-	-	-	-	-	-	-
和歌山	-	-	-	-	-	-	-	-
鳥取	-	-	-	-	-	-	-	-
島根	-	-	-	-	-	-	-	-
岡山	-	-	-	-	-	-	-	-
広島	126,441	8,599	-	117,842	-	-	-	-
山口	29,469	-	-	29,469	-	-	-	-
徳島	-	-	-	-	-	-	-	-
香川	13,094	-	-	13,094	-	-	-	-
愛媛	32,989	-	-	32,989	-	-	-	-
高知	-	-	-	-	-	-	-	-
福岡	240,552	79,080	-	161,472	-	-	-	-
佐賀	-	-	-	-	-	-	-	-
長崎	37,428	1,839	864	34,725	-	-	-	-
熊本	-	-	-	-	-	-	-	-
大分	43,888	-	-	43,888	-	-	-	-
宮崎	-	-	-	-	-	-	-	-
鹿児島	1,319,100	326,104	7,065	985,931	-	-	-	-
沖縄	665,251	-	-	665,251	-	-	-	-
合計	2,887,607	415,622	7,929	2,464,056	-	-	-	-

(単位：千円)

(2) 投資主体別資金負担別投資実績								区 分 都道府県名
口 都道府県				ハ 市町村				
投資額	資金負担区分			投資額	資金負担区分			
	国費	都道府県費	市町村費		国費	都道府県費	市町村費	
-	-	-	-	-	-	-	-	北海道
-	-	-	-	-	-	-	-	青森
-	-	-	-	-	-	-	-	岩手
-	-	-	-	-	-	-	-	宮城
-	-	-	-	-	-	-	-	秋田
-	-	-	-	290,768	-	-	290,768	山形
-	-	-	-	-	-	-	-	福島
-	-	-	-	-	-	-	-	茨城
-	-	-	-	-	-	-	-	栃木
-	-	-	-	-	-	-	-	群馬
-	-	-	-	-	-	-	-	埼玉
-	-	-	-	-	-	-	-	千葉
-	-	-	-	-	-	-	-	東京都
-	-	-	-	-	-	-	-	神奈川県
-	-	-	-	-	-	-	-	新潟
-	-	-	-	-	-	-	-	富山
-	-	-	-	-	-	-	-	石川
-	-	-	-	-	-	-	-	福井
-	-	-	-	-	-	-	-	山梨
-	-	-	-	-	-	-	-	長野
-	-	-	-	-	-	-	-	岐阜
-	-	-	-	-	-	-	-	静岡県
-	-	-	-	23,644	-	-	23,644	愛知
-	-	-	-	64,983	-	-	64,983	三重
-	-	-	-	-	-	-	-	滋賀
-	-	-	-	-	-	-	-	京都
-	-	-	-	-	-	-	-	大阪
-	-	-	-	-	-	-	-	兵庫県
-	-	-	-	-	-	-	-	奈良
-	-	-	-	-	-	-	-	和歌山
-	-	-	-	-	-	-	-	鳥取
-	-	-	-	-	-	-	-	島根
-	-	-	-	-	-	-	-	岡山
-	-	-	-	126,441	8,599	-	117,842	山梨
-	-	-	-	29,469	-	-	29,469	山口
-	-	-	-	-	-	-	-	徳島
-	-	-	-	13,094	-	-	13,094	香川
-	-	-	-	32,989	-	-	32,989	愛媛
-	-	-	-	-	-	-	-	高知
-	-	-	-	240,552	79,080	-	161,472	福岡
-	-	-	-	-	-	-	-	佐賀
-	-	-	-	37,428	1,839	864	34,725	長崎
-	-	-	-	-	-	-	-	熊本
-	-	-	-	43,888	-	-	43,888	大分
-	-	-	-	-	-	-	-	宮崎
-	-	-	-	1,319,100	326,104	7,065	985,931	鹿児島
-	-	-	-	665,251	-	-	665,251	沖縄
-	-	-	-	2,887,607	415,622	7,929	2,464,056	合計

7. 電気

区分 都道府県名	(1) 資金負担別投資実績				(2) 投資主体別資金負担別投資実績			
	総投資額	資金負担区分			投資額	資金負担区分		
		国費	都道府県費	市町村費		国費	都道府県費	市町村費
北海道	398,212	27,108	371,104	-	-	-	-	-
青森	-	-	-	-	-	-	-	-
岩手	1,168,627	-	1,168,627	-	-	-	-	-
宮城	-	-	-	-	-	-	-	-
秋田	923,626	1,901	921,725	-	-	-	-	-
山形	793,026	-	793,026	-	-	-	-	-
福島	-	-	-	-	-	-	-	-
茨城	-	-	-	-	-	-	-	-
栃木	221,145	-	221,145	-	-	-	-	-
群馬	2,053,390	199,108	1,854,282	-	-	-	-	-
埼玉	-	-	-	-	-	-	-	-
千葉	-	-	-	-	-	-	-	-
東京	300,597	-	300,597	-	-	-	-	-
神奈川	2,562,553	-	1,793,772	768,781	-	-	-	-
新潟	1,675,455	205,579	1,419,648	50,228	-	-	-	-
富山	-	-	-	-	-	-	-	-
石川	125,579	-	-	125,579	-	-	-	-
福井	-	-	-	-	-	-	-	-
山梨	1,530,194	200	1,529,994	-	-	-	-	-
長野	-	-	-	-	-	-	-	-
岐阜	-	-	-	-	-	-	-	-
静岡	-	-	-	-	-	-	-	-
愛知	-	-	-	-	-	-	-	-
三重	10,990	-	10,990	-	-	-	-	-
滋賀	-	-	-	-	-	-	-	-
京都	137,449	-	137,449	-	-	-	-	-
大阪	3,538	-	-	3,538	-	-	-	-
兵庫	-	-	-	-	-	-	-	-
奈良	-	-	-	-	-	-	-	-
和歌山	-	-	-	-	-	-	-	-
鳥取	1,023,405	127,627	895,778	-	-	-	-	-
島根	384,075	13,090	370,985	-	-	-	-	-
岡山	93,148	-	93,148	-	-	-	-	-
広島	-	-	-	-	-	-	-	-
山口	232,641	1,033	231,608	-	-	-	-	-
徳島	473,857	1,140	472,717	-	-	-	-	-
香川	-	-	-	-	-	-	-	-
愛媛	327,002	-	327,002	-	-	-	-	-
高知	223,320	-	207,577	15,743	-	-	-	-
福岡	85,519	-	72,245	13,274	-	-	-	-
佐賀	-	-	-	-	-	-	-	-
長崎	3,130	-	-	3,130	-	-	-	-
熊本	293,542	-	259,460	34,082	-	-	-	-
大分	832,450	-	832,450	-	-	-	-	-
宮崎	1,250,738	-	1,235,530	15,208	-	-	-	-
鹿児島	-	-	-	-	-	-	-	-
沖縄	-	-	-	-	-	-	-	-
合計	17,127,208	576,786	15,520,859	1,029,563	-	-	-	-

(単位：千円)

(2) 投資主体別資金負担別投資実績								区 分
口 都道府県				ハ 市町村				
投 資 額	資 金 負 担 区 分			投 資 額	資 金 負 担 区 分			
	国 費	都道府県費	市町村費		国 費	都道府県費	市町村費	
398,212	27,108	371,104	-	-	-	-	-	北 海 道
-	-	-	-	-	-	-	-	青 森
1,168,627	-	1,168,627	-	-	-	-	-	岩 手
-	-	-	-	-	-	-	-	宮 城
923,626	1,901	921,725	-	-	-	-	-	秋 田
793,026	-	793,026	-	-	-	-	-	山 形
-	-	-	-	-	-	-	-	福 島
-	-	-	-	-	-	-	-	茨 城
221,145	-	221,145	-	-	-	-	-	栃 木
2,053,390	199,108	1,854,282	-	-	-	-	-	群 馬
-	-	-	-	-	-	-	-	埼 玉
-	-	-	-	-	-	-	-	千 葉
300,597	-	300,597	-	-	-	-	-	東 京
2,560,991	-	1,793,772	767,219	1,562	-	-	1,562	神 奈 川
1,625,227	205,579	1,419,648	-	50,228	-	-	50,228	新 潟
-	-	-	-	-	-	-	-	富 山
-	-	-	-	125,579	-	-	125,579	石 川
-	-	-	-	-	-	-	-	福 井
1,530,194	200	1,529,994	-	-	-	-	-	山 梨
-	-	-	-	-	-	-	-	長 野
-	-	-	-	-	-	-	-	岐 阜
-	-	-	-	-	-	-	-	静 岡
-	-	-	-	-	-	-	-	愛 知
10,990	-	10,990	-	-	-	-	-	三 重
-	-	-	-	-	-	-	-	滋 賀
137,449	-	137,449	-	-	-	-	-	京 都
-	-	-	-	3,538	-	-	3,538	大 阪
-	-	-	-	-	-	-	-	兵 庫
-	-	-	-	-	-	-	-	奈 良
-	-	-	-	-	-	-	-	和 歌 山
1,023,405	127,627	895,778	-	-	-	-	-	鳥 取
384,075	13,090	370,985	-	-	-	-	-	島 根
93,148	-	93,148	-	-	-	-	-	岡 山
-	-	-	-	-	-	-	-	広 島
232,641	1,033	231,608	-	-	-	-	-	山 口
473,857	1,140	472,717	-	-	-	-	-	徳 島
-	-	-	-	-	-	-	-	香 川
327,002	-	327,002	-	-	-	-	-	愛 媛
207,577	-	207,577	-	15,743	-	-	15,743	高 知
72,245	-	72,245	-	13,274	-	-	13,274	福 岡
-	-	-	-	-	-	-	-	佐 賀
-	-	-	-	3,130	-	-	3,130	長 崎
259,460	-	259,460	-	34,082	-	-	34,082	熊 本
832,450	-	832,450	-	-	-	-	-	大 分
1,235,530	-	1,235,530	-	15,208	-	-	15,208	宮 崎
-	-	-	-	-	-	-	-	鹿 児 島
-	-	-	-	-	-	-	-	沖 縄
16,864,864	576,786	15,520,859	767,219	262,344	-	-	262,344	合 計

8. ガス

区分 都道府県名	(1) 資金負担別投資実績				(2) 投資主体別資金負担別投資実績			
	総投資額	資金負担区分			投資額	資金負担区分		
		国費	都道府県費	市町村費		国	都道府県費	市町村費
北海道	142,450	-	-	142,450	-	-	-	-
青森	-	-	-	-	-	-	-	-
岩手	-	-	-	-	-	-	-	-
宮城	5,461,281	-	-	5,461,281	-	-	-	-
秋田	483,303	-	-	483,303	-	-	-	-
山形	94,465	-	-	94,465	-	-	-	-
福島	-	-	-	-	-	-	-	-
茨城	-	-	-	-	-	-	-	-
栃木	-	-	-	-	-	-	-	-
群馬	320,685	-	-	320,685	-	-	-	-
埼玉	-	-	-	-	-	-	-	-
千葉	1,726,377	-	-	1,726,377	-	-	-	-
東京	-	-	-	-	-	-	-	-
神奈川	-	-	-	-	-	-	-	-
新潟	4,490,120	-	-	4,490,120	-	-	-	-
富山	-	-	-	-	-	-	-	-
石川	1,267,340	-	-	1,267,340	-	-	-	-
福井	649,188	-	-	649,188	-	-	-	-
山梨	-	-	-	-	-	-	-	-
長野	-	-	-	-	-	-	-	-
岐阜	-	-	-	-	-	-	-	-
静岡	-	-	-	-	-	-	-	-
愛知	-	-	-	-	-	-	-	-
三重	-	-	-	-	-	-	-	-
滋賀	1,628,840	-	-	1,628,840	-	-	-	-
京都	145,655	-	-	145,655	-	-	-	-
大阪	-	-	-	-	-	-	-	-
兵庫	-	-	-	-	-	-	-	-
奈良	-	-	-	-	-	-	-	-
和歌山	-	-	-	-	-	-	-	-
鳥取	-	-	-	-	-	-	-	-
島根	189,882	-	-	189,882	-	-	-	-
岡山	-	-	-	-	-	-	-	-
広島	-	-	-	-	-	-	-	-
山口	154,264	-	-	154,264	-	-	-	-
徳島	-	-	-	-	-	-	-	-
香川	-	-	-	-	-	-	-	-
愛媛	-	-	-	-	-	-	-	-
高知	-	-	-	-	-	-	-	-
福岡	-	-	-	-	-	-	-	-
佐賀	-	-	-	-	-	-	-	-
長崎	-	-	-	-	-	-	-	-
熊本	-	-	-	-	-	-	-	-
大分	-	-	-	-	-	-	-	-
宮崎	-	-	-	-	-	-	-	-
鹿児島	-	-	-	-	-	-	-	-
沖縄	-	-	-	-	-	-	-	-
合計	16,753,850	-	-	16,753,850	-	-	-	-

(単位：千円)

(2) 投資主体別資金負担別投資実績								区 分
口 都道府県				ハ 市町村				
投 資 額	資金負担区分			投 資 額	資金負担区分			
	国 費	都道府県費	市町村費		国 費	都道府県費	市町村費	
-	-	-	-	142,450	-	-	142,450	北 海 道
-	-	-	-	-	-	-	-	青 森
-	-	-	-	-	-	-	-	岩 手
-	-	-	-	5,461,281	-	-	5,461,281	宮 城
-	-	-	-	483,303	-	-	483,303	秋 田
-	-	-	-	94,465	-	-	94,465	山 形
-	-	-	-	-	-	-	-	福 島
-	-	-	-	-	-	-	-	茨 城
-	-	-	-	-	-	-	-	栃 木
-	-	-	-	320,685	-	-	320,685	群 馬
-	-	-	-	-	-	-	-	埼 玉
-	-	-	-	1,726,377	-	-	1,726,377	千 葉
-	-	-	-	-	-	-	-	東 京
-	-	-	-	-	-	-	-	神 奈 川
-	-	-	-	4,490,120	-	-	4,490,120	新 潟
-	-	-	-	-	-	-	-	富 山
-	-	-	-	1,267,340	-	-	1,267,340	石 川
-	-	-	-	649,188	-	-	649,188	福 井
-	-	-	-	-	-	-	-	山 梨
-	-	-	-	-	-	-	-	長 野
-	-	-	-	-	-	-	-	岐 阜
-	-	-	-	-	-	-	-	静 岡
-	-	-	-	-	-	-	-	愛 知
-	-	-	-	-	-	-	-	三 重
-	-	-	-	1,628,840	-	-	1,628,840	滋 賀
-	-	-	-	145,655	-	-	145,655	京 都
-	-	-	-	-	-	-	-	大 阪
-	-	-	-	-	-	-	-	兵 庫
-	-	-	-	-	-	-	-	奈 良
-	-	-	-	-	-	-	-	和 歌 山
-	-	-	-	-	-	-	-	鳥 取
-	-	-	-	189,882	-	-	189,882	島 根
-	-	-	-	-	-	-	-	岡 山
-	-	-	-	-	-	-	-	広 島
-	-	-	-	154,264	-	-	154,264	山 口
-	-	-	-	-	-	-	-	徳 島
-	-	-	-	-	-	-	-	香 川
-	-	-	-	-	-	-	-	愛 媛
-	-	-	-	-	-	-	-	高 知
-	-	-	-	-	-	-	-	福 岡
-	-	-	-	-	-	-	-	佐 賀
-	-	-	-	-	-	-	-	長 崎
-	-	-	-	-	-	-	-	熊 本
-	-	-	-	-	-	-	-	大 分
-	-	-	-	-	-	-	-	宮 崎
-	-	-	-	-	-	-	-	鹿 児 島
-	-	-	-	-	-	-	-	沖 縄
-	-	-	-	16,753,850	-	-	16,753,850	合 計

9. 港湾整備

区分 都道府県名	(1) 資金負担別投資実績				(2) 投資主体別資金負担別投資実績			
	総投資額	資金負担区分			投資額	資金負担区分		
		国費	都道府県費	市町村費		国	都道府県費	市町村費
北海道	527,884	143,328	111,790	272,766	-	-	-	-
青森	129,812	-	129,812	-	-	-	-	-
岩手	-	-	-	-	-	-	-	-
宮城	1,249,066	-	1,249,066	-	-	-	-	-
秋田	-	-	-	-	-	-	-	-
山形	4,592	-	4,592	-	-	-	-	-
福島	1,174,090	-	1,174,090	-	-	-	-	-
茨城	781,500	-	781,500	-	-	-	-	-
栃木	-	-	-	-	-	-	-	-
群馬	-	-	-	-	-	-	-	-
埼玉	-	-	-	-	-	-	-	-
千葉	-	-	-	-	-	-	-	-
東京	577,507	44,600	532,907	-	-	-	-	-
神奈川	955,858	-	-	955,858	-	-	-	-
新潟	1,325,481	-	1,325,481	-	-	-	-	-
富山	238,022	-	238,022	-	-	-	-	-
石川	-	-	-	-	-	-	-	-
福井	869,652	-	869,652	-	-	-	-	-
山梨	-	-	-	-	-	-	-	-
長野	-	-	-	-	-	-	-	-
岐阜	-	-	-	-	-	-	-	-
静岡	-	-	-	-	-	-	-	-
愛知	747,102	-	747,102	-	-	-	-	-
三重	368,299	-	-	368,299	-	-	-	-
滋賀	-	-	-	-	-	-	-	-
京都	127,049	-	127,049	-	-	-	-	-
大阪	862,962	-	-	862,962	-	-	-	-
兵庫	317,042	-	2,625	314,417	-	-	-	-
奈良	-	-	-	-	-	-	-	-
和歌山	9,400	-	-	9,400	-	-	-	-
鳥取	110,480	-	110,480	-	-	-	-	-
島根	367,321	61,730	305,591	-	-	-	-	-
岡山	95,922	-	95,922	-	-	-	-	-
広島	116,589	-	-	116,589	-	-	-	-
山口	1,208,763	3,593	1,139,478	65,692	-	-	-	-
徳島	74,650	-	74,650	-	-	-	-	-
香川	516,769	-	507,900	8,869	-	-	-	-
愛媛	245,210	-	-	245,210	-	-	-	-
高知	-	-	-	-	-	-	-	-
福岡	2,719,080	148,355	1,203,161	1,367,564	-	-	-	-
佐賀	517,830	-	517,830	-	-	-	-	-
長崎	283,984	-	262,408	21,576	-	-	-	-
熊本	79,856	-	79,856	-	-	-	-	-
大分	674,132	-	674,132	-	-	-	-	-
宮崎	-	-	-	-	-	-	-	-
鹿児島	264,148	-	264,148	-	-	-	-	-
沖縄	1,393,759	199,213	462,763	731,783	-	-	-	-
合計	18,933,811	600,819	12,992,007	5,340,985	-	-	-	-

(単位：千円)

(2) 投資主体別資金負担別投資実績								区 分
口 都道府県				ハ 市 町 村				
投 資 額	資 金 負 担 区 分			投 資 額	資 金 負 担 区 分			
	国 費	都道府県費	市 町 村 費		国 費	都道府県費	市 町 村 費	
-	-	-	-	527,884	143,328	111,790	272,766	北 海 道
129,812	-	129,812	-	-	-	-	-	青 森
-	-	-	-	-	-	-	-	岩 手
1,249,066	-	1,249,066	-	-	-	-	-	宮 城
-	-	-	-	-	-	-	-	秋 田
4,592	-	4,592	-	-	-	-	-	山 形
1,174,090	-	1,174,090	-	-	-	-	-	福 島
781,500	-	781,500	-	-	-	-	-	茨 城
-	-	-	-	-	-	-	-	栃 木
-	-	-	-	-	-	-	-	群 馬
-	-	-	-	-	-	-	-	埼 玉
-	-	-	-	-	-	-	-	千 葉
577,507	44,600	532,907	-	-	-	-	-	東 京
-	-	-	-	955,858	-	-	955,858	神 奈 川
1,325,481	-	1,325,481	-	-	-	-	-	新 潟
238,022	-	238,022	-	-	-	-	-	富 山
-	-	-	-	-	-	-	-	石 川
869,652	-	869,652	-	-	-	-	-	福 井
-	-	-	-	-	-	-	-	山 梨
-	-	-	-	-	-	-	-	長 野
-	-	-	-	-	-	-	-	岐 阜
-	-	-	-	-	-	-	-	静 岡
111,134	-	111,134	-	635,968	-	635,968	-	愛 知
-	-	-	-	368,299	-	-	368,299	三 重
-	-	-	-	-	-	-	-	滋 賀
127,049	-	127,049	-	-	-	-	-	京 都
-	-	-	-	862,962	-	-	862,962	大 阪
2,625	-	2,625	-	314,417	-	-	314,417	兵 庫
-	-	-	-	-	-	-	-	奈 良
-	-	-	-	9,400	-	-	9,400	和 歌 山
-	-	-	-	110,480	-	110,480	-	鳥 取
367,321	61,730	305,591	-	-	-	-	-	島 根
95,922	-	95,922	-	-	-	-	-	岡 山
-	-	-	-	116,589	-	-	116,589	広 島
1,139,478	-	1,139,478	-	69,285	3,593	-	65,692	山 口
74,650	-	74,650	-	-	-	-	-	徳 島
507,900	-	507,900	-	8,869	-	-	8,869	香 川
-	-	-	-	245,210	-	-	245,210	愛 媛
-	-	-	-	-	-	-	-	高 知
1,203,161	-	1,203,161	-	1,515,919	148,355	-	1,367,564	福 岡
517,830	-	517,830	-	-	-	-	-	佐 賀
262,408	-	262,408	-	21,576	-	-	21,576	長 崎
79,856	-	79,856	-	-	-	-	-	熊 本
674,132	-	674,132	-	-	-	-	-	大 分
-	-	-	-	-	-	-	-	宮 崎
264,148	-	264,148	-	-	-	-	-	鹿 児 島
462,763	-	462,763	-	930,996	199,213	-	731,783	沖 縄
12,240,099	106,330	12,133,769	-	6,693,712	494,489	858,238	5,340,985	合 計

10. 病院

区分 都道府県名	(1) 資金負担別投資実績				(2) 投資主体別資金負担別投資実績			
	総投資額	資金負担区分			投資額	資金負担区分		
		国費	都道府県費	市町村費		国費	都道府県費	市町村費
北海道	31,057,450	974,281	641,386	29,441,783	-	-	-	-
青森	6,907,847	209,171	2,731,986	3,966,690	-	-	-	-
岩手	5,751,157	160,001	5,486,495	104,661	-	-	-	-
宮城	4,579,945	568,134	210,302	3,801,509	-	-	-	-
秋田	2,627,977	4,783	150,948	2,472,246	-	-	-	-
山形	4,169,021	141,558	1,755,891	2,271,572	-	-	-	-
福島	7,825,066	81,340	3,258,576	4,485,150	-	-	-	-
茨城	7,557,855	671,254	6,398,879	487,722	-	-	-	-
栃木	1,100,123	-	683,538	416,585	-	-	-	-
群馬	3,578,634	51,927	1,439,735	2,086,972	-	-	-	-
埼玉	6,162,757	324,213	3,727,450	2,111,094	-	-	-	-
千葉	22,459,815	32,330	1,931,607	20,495,878	-	-	-	-
東京	32,282,575	16,991	26,164,822	6,100,762	-	-	-	-
神奈川	6,893,415	162,522	484,634	6,246,259	-	-	-	-
新潟	4,541,690	138,066	3,250,289	1,153,335	-	-	-	-
富山	7,139,497	1,296,051	1,994,855	3,848,591	-	-	-	-
石川	4,355,327	211,048	48,425	4,095,854	-	-	-	-
福井	2,585,291	25,375	1,813,407	746,509	-	-	-	-
山梨	4,384,824	56,821	573,464	3,754,539	-	-	-	-
長野	4,110,755	44,759	242,395	3,823,601	-	-	-	-
岐阜	9,067,915	137,334	23,056	8,907,525	-	-	-	-
静岡	6,524,117	1,790,250	331,498	4,402,369	-	-	-	-
愛知	31,393,858	67,126	945,499	30,381,233	-	-	-	-
三重	4,236,123	1,559	1,587,582	2,646,982	-	-	-	-
滋賀	5,431,102	665,712	2,747,165	2,018,225	-	-	-	-
京都	2,411,457	45,913	253,289	2,112,255	-	-	-	-
大阪	8,113,120	486,675	49,947	7,576,498	-	-	-	-
兵庫	24,668,694	1,882	15,740,438	8,926,374	-	-	-	-
奈良	2,584,441	40,900	1,241,684	1,301,857	-	-	-	-
和歌山	4,065,623	81,357	986,615	2,997,651	-	-	-	-
鳥取	1,960,347	30,231	890,499	1,039,617	-	-	-	-
島根	4,352,882	17,845	1,211,301	3,123,736	-	-	-	-
岡山	2,098,261	12,670	19,871	2,065,720	-	-	-	-
広島	5,769,267	108,082	248,478	5,412,707	-	-	-	-
山口	5,116,107	-	694,628	4,421,479	-	-	-	-
徳島	3,711,314	82,043	3,242,734	386,537	-	-	-	-
香川	7,319,962	-	1,951,635	5,368,327	-	-	-	-
愛媛	739,237	-	88,980	650,257	-	-	-	-
高知	2,374,690	15,893	232,148	2,126,649	-	-	-	-
福岡	2,794,617	667,403	13,813	2,113,401	-	-	-	-
佐賀	1,260,972	89,028	230,733	941,211	-	-	-	-
長崎	3,112,526	50,220	1,314,601	1,747,705	-	-	-	-
熊本	2,670,496	128,265	74,224	2,468,007	-	-	-	-
大分	5,581,360	119,931	2,546,543	2,914,886	-	-	-	-
宮崎	1,290,387	34,196	2,160	1,254,031	-	-	-	-
鹿児島	2,484,312	358,896	1,107,006	1,018,410	-	-	-	-
沖縄	1,499,936	961	1,487,368	11,607	-	-	-	-
合計	322,704,144	10,204,997	102,252,579	210,246,568	-	-	-	-

(単位：千円)

(2) 投資主体別資金負担別投資実績									区 分
口 都道府県				ハ 市町村				都道府県名	
投資額	資金負担区分			投資額	資金負担区分				
	国 費	都道府県費	市町村費		国 費	都道府県費	市町村費		
614,961	-	614,961	-	30,442,489	974,281	26,425	29,441,783	北海道	
2,500,263	102,344	2,397,919	-	4,407,584	106,827	334,067	3,966,690	青 森	
5,601,469	126,974	5,474,495	-	149,688	33,027	12,000	104,661	岩 手	
-	-	-	-	4,579,945	568,134	210,302	3,801,509	宮 城	
-	-	-	-	2,627,977	4,783	150,948	2,472,246	秋 田	
1,348,733	13,977	1,334,756	-	2,820,288	127,581	421,135	2,271,572	山 形	
2,954,405	70,375	2,884,030	-	4,870,661	10,965	374,546	4,485,150	福 島	
7,070,133	671,254	6,398,879	-	487,722	-	-	487,722	茨 城	
682,538	-	682,538	-	417,585	-	1,000	416,585	栃 木	
1,439,816	48,741	1,391,075	-	2,138,818	3,186	48,660	2,086,972	群 馬	
4,022,463	324,213	3,698,250	-	2,140,294	-	29,200	2,111,094	埼 玉	
-	-	-	-	22,459,815	32,330	1,931,607	20,495,878	千 葉	
26,110,216	1,307	26,108,909	-	6,172,359	15,684	55,913	6,100,762	東 京	
114,470	-	114,470	-	6,778,945	162,522	370,164	6,246,259	神 奈 川	
3,319,737	115,753	3,203,984	-	1,221,953	22,313	46,305	1,153,335	新 潟	
2,858,217	1,248,362	1,609,855	-	4,281,280	47,689	385,000	3,848,591	富 山	
-	-	-	-	4,355,327	211,048	48,425	4,095,854	石 川	
1,692,275	-	1,692,275	-	893,016	25,375	121,132	746,509	福 井	
-	-	-	-	4,384,824	56,821	573,464	3,754,539	山 梨	
-	-	-	-	4,110,755	44,759	242,395	3,823,601	長 野	
-	-	-	-	9,067,915	137,334	23,056	8,907,525	岐 阜	
2,108,502	1,790,000	318,502	-	4,415,615	250	12,996	4,402,369	静 岡	
452,557	-	452,557	-	30,941,301	67,126	492,942	30,381,233	愛 知	
1,585,834	-	1,585,834	-	2,650,289	1,559	1,748	2,646,982	三 重	
2,455,876	5,096	2,450,780	-	2,975,226	660,616	296,385	2,018,225	滋 賀	
199,543	1,187	198,356	-	2,211,914	44,726	54,933	2,112,255	京 都	
-	-	-	-	8,113,120	486,675	49,947	7,576,498	大 阪	
15,616,500	1,882	15,614,618	-	9,052,194	-	125,820	8,926,374	兵 庫	
1,241,684	-	1,241,684	-	1,342,757	40,900	-	1,301,857	奈 良	
-	-	-	-	4,065,623	81,357	986,615	2,997,651	和 歌 山	
895,001	12,381	882,620	-	1,065,346	17,850	7,879	1,039,617	鳥 取	
797,399	-	797,399	-	3,555,483	17,845	413,902	3,123,736	島 根	
-	-	-	-	2,098,261	12,670	19,871	2,065,720	岡 山	
-	-	-	-	5,769,267	108,082	248,478	5,412,707	広 島	
690,638	-	690,638	-	4,425,469	-	3,990	4,421,479	山 口	
3,260,006	17,272	3,242,734	-	451,308	64,771	-	386,537	徳 島	
-	-	-	-	7,319,962	-	1,951,635	5,368,327	香 川	
-	-	-	-	739,237	-	88,980	650,257	愛 媛	
-	-	-	-	2,374,690	15,893	232,148	2,126,649	高 知	
-	-	-	-	2,794,617	667,403	13,813	2,113,401	福 岡	
-	-	-	-	1,260,972	89,028	230,733	941,211	佐 賀	
-	-	-	-	3,112,526	50,220	1,314,601	1,747,705	長 崎	
-	-	-	-	2,670,496	128,265	74,224	2,468,007	熊 本	
1,817,140	-	1,817,140	-	3,764,220	119,931	729,403	2,914,886	大 分	
-	-	-	-	1,290,387	34,196	2,160	1,254,031	宮 崎	
1,314,676	322,346	992,330	-	1,169,636	36,550	114,676	1,018,410	鹿 児 島	
1,399,592	961	1,398,631	-	100,344	-	88,737	11,607	沖 縄	
94,164,644	4,874,425	89,290,219	-	228,539,500	5,330,572	12,962,360	210,246,568	合 計	

1 1. 市場

区分 都道府県名	(1) 資金負担別投資実績				(2) 投資主体別資金負担別投資実績			
	総投資額	資金負担区分			投資額	資金負担区分		
		国費	都道府県費	市町村費		国費	都道府県費	市町村費
北海道	1,201,976	-	-	1,201,976	-	-	-	-
青森	659,853	183,080	-	476,773	-	-	-	-
岩手	87,969	40,333	-	47,636	-	-	-	-
宮城	970,843	76,287	-	894,556	-	-	-	-
秋田	19,801	-	-	19,801	-	-	-	-
山形	172,241	-	-	172,241	-	-	-	-
福島	101,109	-	-	101,109	-	-	-	-
茨城	153,777	-	-	153,777	-	-	-	-
栃木	108,422	-	-	108,422	-	-	-	-
群馬	-	-	-	-	-	-	-	-
埼玉	44,648	-	-	44,648	-	-	-	-
千葉	336,052	-	-	336,052	-	-	-	-
東京	118,981,458	-	118,981,458	-	-	-	-	-
神奈川	828,585	16,797	-	811,788	-	-	-	-
新潟	4,623	-	-	4,623	-	-	-	-
富山	8,913	-	-	8,913	-	-	-	-
石川	146,449	-	-	146,449	-	-	-	-
福井	54,885	-	-	54,885	-	-	-	-
山梨	32,628	-	-	32,628	-	-	-	-
長野	35,043	-	-	35,043	-	-	-	-
岐阜	371,384	14,678	-	356,706	-	-	-	-
静岡	5,959	-	-	5,959	-	-	-	-
愛知	845,051	-	41,242	803,809	-	-	-	-
三重	14,392	-	-	14,392	-	-	-	-
滋賀	24,138	12,574	-	11,564	-	-	-	-
京都	123,334	-	-	123,334	-	-	-	-
大阪	3,606,677	-	817,093	2,789,584	-	-	-	-
兵庫	701,987	95,349	6,550	600,088	-	-	-	-
奈良	-	-	-	-	-	-	-	-
和歌山	20,084	-	-	20,084	-	-	-	-
鳥取	29,592	-	29,592	-	-	-	-	-
島根	1,995	-	-	1,995	-	-	-	-
岡山	81,376	-	25,678	55,698	-	-	-	-
広島	302,557	-	-	302,557	-	-	-	-
山口	212,750	-	57,263	155,487	-	-	-	-
徳島	99,287	-	-	99,287	-	-	-	-
香川	-	-	-	-	-	-	-	-
愛媛	154,895	-	-	154,895	-	-	-	-
高知	44,080	-	-	44,080	-	-	-	-
福岡	5,897,627	70,562	-	5,827,065	-	-	-	-
佐賀	-	-	-	-	-	-	-	-
長崎	374,501	3,510	-	370,991	-	-	-	-
熊本	-	-	-	-	-	-	-	-
大分	88,170	-	-	88,170	-	-	-	-
宮崎	88,606	-	-	88,606	-	-	-	-
鹿児島	43,227	-	-	43,227	-	-	-	-
沖縄	-	-	-	-	-	-	-	-
合計	137,080,944	513,170	119,958,876	16,608,898	-	-	-	-

(単位：千円)

(2) 投資主体別資金負担別投資実績								区 分 都道府県名
口 都道府県				ハ 市 町 村				
投 資 額	資 金 負 担 区 分			投 資 額	資 金 負 担 区 分			
	国 費	都道府県費	市 町 村 費		国 費	都道府県費	市 町 村 費	
-	-	-	-	1,201,976	-	-	1,201,976	北 海 道
-	-	-	-	659,853	183,080	-	476,773	青 森
-	-	-	-	87,969	40,333	-	47,636	岩 手
-	-	-	-	970,843	76,287	-	894,556	宮 城
-	-	-	-	19,801	-	-	19,801	秋 田
-	-	-	-	172,241	-	-	172,241	山 形
-	-	-	-	101,109	-	-	101,109	福 島
-	-	-	-	153,777	-	-	153,777	茨 城
-	-	-	-	108,422	-	-	108,422	栃 木
-	-	-	-	-	-	-	-	群 馬
-	-	-	-	44,648	-	-	44,648	埼 玉
118,981,458	-	118,981,458	-	336,052	-	-	336,052	千 葉
-	-	-	-	828,585	16,797	-	811,788	東 京
-	-	-	-	4,623	-	-	4,623	神 奈 川
-	-	-	-	8,913	-	-	8,913	新 潟
-	-	-	-	146,449	-	-	146,449	山 梨
-	-	-	-	54,885	-	-	54,885	石 川
-	-	-	-	32,628	-	-	32,628	福 井
-	-	-	-	35,043	-	-	35,043	山 梨
-	-	-	-	371,384	14,678	-	356,706	山 梨
-	-	-	-	5,959	-	-	5,959	岐 阜
-	-	-	-	845,051	-	41,242	803,809	静 岡
-	-	-	-	14,392	-	-	14,392	愛 知
-	-	-	-	24,138	12,574	-	11,564	滋 賀
-	-	-	-	123,334	-	-	123,334	京 都
246,722	-	246,722	-	3,359,955	-	570,371	2,789,584	大 阪
-	-	-	-	701,987	95,349	6,550	600,088	兵 庫
-	-	-	-	-	-	-	-	奈 良
-	-	-	-	20,084	-	-	20,084	和 歌 山
29,592	-	29,592	-	-	-	-	-	鳥 取
-	-	-	-	1,995	-	-	1,995	島 根
25,678	-	25,678	-	55,698	-	-	55,698	岡 山
-	-	-	-	302,557	-	-	302,557	広 島
8,370	-	8,370	-	204,380	-	48,893	155,487	山 口
-	-	-	-	99,287	-	-	99,287	徳 島
-	-	-	-	-	-	-	-	香 川
-	-	-	-	154,895	-	-	154,895	愛 媛
-	-	-	-	44,080	-	-	44,080	高 知
-	-	-	-	5,897,627	70,562	-	5,827,065	福 岡
-	-	-	-	-	-	-	-	佐 賀
-	-	-	-	374,501	3,510	-	370,991	長 崎
-	-	-	-	-	-	-	-	熊 本
-	-	-	-	88,170	-	-	88,170	大 分
-	-	-	-	88,606	-	-	88,606	宮 崎
-	-	-	-	43,227	-	-	43,227	鹿 児 島
-	-	-	-	-	-	-	-	沖 縄
119,291,820	-	119,291,820	-	17,789,124	513,170	667,056	16,608,898	合 計

12. と畜場

区分 都道府県名	(1) 資金負担別投資実績				(2) 投資主体別資金負担別投資実績			
	総投資額	資金負担区分			投資額	資金負担区分		
		国費	都道府県費	市町村費		国	都道府県費	市町村費
北海道	-	-	-	-	-	-	-	-
青森	77,551	-	-	77,551	-	-	-	-
岩手	-	-	-	-	-	-	-	-
宮城	-	-	-	-	-	-	-	-
秋田	-	-	-	-	-	-	-	-
山形	248,541	-	-	248,541	-	-	-	-
福島	-	-	-	-	-	-	-	-
茨城	-	-	-	-	-	-	-	-
栃木	14,408	-	-	14,408	-	-	-	-
群馬	-	-	-	-	-	-	-	-
埼玉	30,587	-	-	30,587	-	-	-	-
千葉	32,046	-	-	32,046	-	-	-	-
東京	54	-	-	54	-	-	-	-
神奈川	404,908	-	33,376	371,532	-	-	-	-
新潟	141,531	1,734	-	139,797	-	-	-	-
富山	-	-	-	-	-	-	-	-
石川	-	-	-	-	-	-	-	-
福井	-	-	-	-	-	-	-	-
山梨	-	-	-	-	-	-	-	-
長野	10,372	-	-	10,372	-	-	-	-
岐阜	33,450	-	-	33,450	-	-	-	-
静岡	31,883	-	-	31,883	-	-	-	-
愛知	68,073	-	-	68,073	-	-	-	-
三重	25,745	-	-	25,745	-	-	-	-
滋賀	-	-	-	-	-	-	-	-
京都	26,307	-	-	26,307	-	-	-	-
大阪	-	-	-	-	-	-	-	-
兵庫	108,175	-	-	108,175	-	-	-	-
奈良	-	-	-	-	-	-	-	-
和歌山	331	-	-	331	-	-	-	-
鳥取	-	-	-	-	-	-	-	-
島根	-	-	-	-	-	-	-	-
岡山	84,314	-	84,146	168	-	-	-	-
広島	36,680	-	-	36,680	-	-	-	-
山口	11,076	-	-	11,076	-	-	-	-
徳島	37,631	-	-	37,631	-	-	-	-
香川	4,116	-	-	4,116	-	-	-	-
愛媛	-	-	-	-	-	-	-	-
高知	-	-	-	-	-	-	-	-
福岡	22,071	-	-	22,071	-	-	-	-
佐賀	-	-	-	-	-	-	-	-
長崎	47,849	-	-	47,849	-	-	-	-
熊本	9,123	-	-	9,123	-	-	-	-
大分	-	-	-	-	-	-	-	-
宮崎	109,512	-	-	109,512	-	-	-	-
鹿児島	33,155	-	-	33,155	-	-	-	-
沖縄	-	-	-	-	-	-	-	-
合計	1,649,489	1,734	117,522	1,530,233	-	-	-	-

(単位：千円)

(2) 投資主体別資金負担別投資実績								区分 都道府県名
口 都道府県				ハ 市町村				
投資額	資金負担区分			投資額	資金負担区分			
	国費	都道府県費	市町村費		国費	都道府県費	市町村費	
-	-	-	-	-	-	-	-	北海道
-	-	-	-	77,551	-	-	77,551	青森
-	-	-	-	-	-	-	-	岩手
-	-	-	-	-	-	-	-	宮城
-	-	-	-	-	-	-	-	秋田
-	-	-	-	248,541	-	-	248,541	山形
-	-	-	-	-	-	-	-	福島
-	-	-	-	-	-	-	-	茨城
-	-	-	-	14,408	-	-	14,408	栃木
-	-	-	-	-	-	-	-	群馬
-	-	-	-	30,587	-	-	30,587	埼玉
-	-	-	-	32,046	-	-	32,046	千葉
-	-	-	-	54	-	-	54	東京
-	-	-	-	404,908	-	33,376	371,532	神奈川
-	-	-	-	141,531	1,734	-	139,797	新潟
-	-	-	-	-	-	-	-	富山
-	-	-	-	-	-	-	-	石川
-	-	-	-	-	-	-	-	福井
-	-	-	-	-	-	-	-	山梨
-	-	-	-	10,372	-	-	10,372	長野
-	-	-	-	33,450	-	-	33,450	岐阜
-	-	-	-	31,883	-	-	31,883	静岡
-	-	-	-	68,073	-	-	68,073	愛知
-	-	-	-	25,745	-	-	25,745	三重
-	-	-	-	-	-	-	-	滋賀
-	-	-	-	26,307	-	-	26,307	京都
-	-	-	-	-	-	-	-	大阪
-	-	-	-	108,175	-	-	108,175	兵庫
-	-	-	-	-	-	-	-	奈良
-	-	-	-	331	-	-	331	和歌山
-	-	-	-	-	-	-	-	鳥取
-	-	-	-	-	-	-	-	島根
84,146	-	84,146	-	168	-	-	168	岡山
-	-	-	-	36,680	-	-	36,680	広島
-	-	-	-	11,076	-	-	11,076	山口
-	-	-	-	37,631	-	-	37,631	徳島
-	-	-	-	4,116	-	-	4,116	香川
-	-	-	-	-	-	-	-	愛媛
-	-	-	-	-	-	-	-	高知
-	-	-	-	22,071	-	-	22,071	福岡
-	-	-	-	-	-	-	-	佐賀
-	-	-	-	47,849	-	-	47,849	長崎
-	-	-	-	9,123	-	-	9,123	熊本
-	-	-	-	-	-	-	-	大分
-	-	-	-	109,512	-	-	109,512	宮崎
-	-	-	-	33,155	-	-	33,155	鹿児島
-	-	-	-	-	-	-	-	沖縄
84,146	-	84,146	-	1,565,343	1,734	33,376	1,530,233	合計

1 3. 観光施設

区分 都道府県名	(1) 資金負担別投資実績				(2) 投資主体別資金負担別投資実績			
	総投資額	資金負担区分			投資額	資金負担区分		
		国費	都道府県費	市町村費		国費	都道府県費	市町村費
北海道	158,569	-	-	158,569	-	-	-	-
青森	73,387	-	800	72,587	-	-	-	-
岩手	19,721	-	-	19,721	-	-	-	-
宮城	22,961	-	-	22,961	-	-	-	-
秋田	262,542	43,242	-	219,300	-	-	-	-
山形	4,571	-	-	4,571	-	-	-	-
福島	401,094	92,850	47,400	260,844	-	-	-	-
茨城	149,362	-	-	149,362	-	-	-	-
栃木	107,309	-	5,061	102,248	-	-	-	-
群馬	624,066	-	1,700	622,366	-	-	-	-
埼玉	4,493	-	-	4,493	-	-	-	-
千葉	94,833	-	-	94,833	-	-	-	-
東京	1,641	-	-	1,641	-	-	-	-
神奈川	96,839	-	-	96,839	-	-	-	-
新潟	76,032	-	-	76,032	-	-	-	-
富山	69,219	-	-	69,219	-	-	-	-
石川	30,180	-	6,992	23,188	-	-	-	-
福井	5,001	-	-	5,001	-	-	-	-
山梨	119,121	-	141	118,980	-	-	-	-
長野	1,162,883	15,000	117,450	1,030,433	-	-	-	-
岐阜	250,682	-	-	250,682	-	-	-	-
静岡	260,217	-	-	260,217	-	-	-	-
愛知	155,988	-	-	155,988	-	-	-	-
三重	7,057	-	-	7,057	-	-	-	-
滋賀	-	-	-	-	-	-	-	-
京都	-	-	-	-	-	-	-	-
大阪	-	-	-	-	-	-	-	-
兵庫	66,110	-	4,157	61,953	-	-	-	-
奈良	9,766	-	-	9,766	-	-	-	-
和歌山	37,039	-	-	37,039	-	-	-	-
鳥取	65,718	-	-	65,718	-	-	-	-
島根	5,154	-	-	5,154	-	-	-	-
岡山	57,385	-	-	57,385	-	-	-	-
広島	141,540	-	-	141,540	-	-	-	-
山口	491,901	357,740	-	134,161	-	-	-	-
徳島	12,000	-	-	12,000	-	-	-	-
香川	19,793	-	9,657	10,136	-	-	-	-
愛媛	150,547	38,100	-	112,447	-	-	-	-
高知	5,196	-	-	5,196	-	-	-	-
福岡	1,323	-	-	1,323	-	-	-	-
佐賀	35,575	6,735	-	28,840	-	-	-	-
長崎	152,953	64,995	-	87,958	-	-	-	-
熊本	2,272	-	-	2,272	-	-	-	-
大分	10,418	-	-	10,418	-	-	-	-
宮崎	407,256	-	387,751	19,505	-	-	-	-
鹿児島	149,190	-	-	149,190	-	-	-	-
沖縄	1,976	-	966	1,010	-	-	-	-
合計	5,980,880	618,662	582,075	4,780,143	-	-	-	-

(単位：千円)

(2) 投資主体別資金負担別投資実績								区 分
口 都道府県				ハ 市町村				
投資額	資金負担区分			投資額	資金負担区分			
	国費	都道府県費	市町村費		国費	都道府県費	市町村費	都道府県名
-	-	-	-	158,569	-	-	158,569	北海道
-	-	-	-	73,387	-	800	72,587	青森
-	-	-	-	19,721	-	-	19,721	岩手
-	-	-	-	22,961	-	-	22,961	宮城
-	-	-	-	262,542	43,242	-	219,300	秋田
-	-	-	-	4,571	-	-	4,571	山形
-	-	-	-	401,094	92,850	47,400	260,844	福島
-	-	-	-	149,362	-	-	149,362	茨城
5,061	-	5,061	-	102,248	-	-	102,248	栃木
-	-	-	-	624,066	-	1,700	622,366	群馬
-	-	-	-	4,493	-	-	4,493	埼玉
-	-	-	-	94,833	-	-	94,833	千葉
-	-	-	-	1,641	-	-	1,641	東京
-	-	-	-	96,839	-	-	96,839	神奈川
-	-	-	-	76,032	-	-	76,032	新潟
-	-	-	-	69,219	-	-	69,219	富山
-	-	-	-	30,180	-	6,992	23,188	石川
-	-	-	-	5,001	-	-	5,001	福井
141	-	141	-	118,980	-	-	118,980	山梨
-	-	-	-	1,162,883	15,000	117,450	1,030,433	長野
-	-	-	-	250,682	-	-	250,682	岐阜
-	-	-	-	260,217	-	-	260,217	静岡
-	-	-	-	155,988	-	-	155,988	愛知
-	-	-	-	7,057	-	-	7,057	三重
-	-	-	-	-	-	-	-	滋賀
-	-	-	-	-	-	-	-	京都
-	-	-	-	-	-	-	-	大阪
-	-	-	-	66,110	-	4,157	61,953	兵庫
-	-	-	-	9,766	-	-	9,766	奈良
-	-	-	-	37,039	-	-	37,039	和歌山
-	-	-	-	65,718	-	-	65,718	鳥取
-	-	-	-	5,154	-	-	5,154	島根
-	-	-	-	57,385	-	-	57,385	岡山
-	-	-	-	141,540	-	-	141,540	広島
-	-	-	-	491,901	357,740	-	134,161	山口
-	-	-	-	12,000	-	-	12,000	徳島
-	-	-	-	19,793	-	9,657	10,136	香川
-	-	-	-	150,547	38,100	-	112,447	愛媛
-	-	-	-	5,196	-	-	5,196	高知
-	-	-	-	1,323	-	-	1,323	福岡
-	-	-	-	35,575	6,735	-	28,840	佐賀
-	-	-	-	152,953	64,995	-	87,958	長崎
-	-	-	-	2,272	-	-	2,272	熊本
-	-	-	-	10,418	-	-	10,418	大分
379,751	-	379,751	-	27,505	-	8,000	19,505	宮崎
-	-	-	-	149,190	-	-	149,190	鹿児島
966	-	966	-	1,010	-	-	1,010	沖縄
385,919	-	385,919	-	5,594,961	618,662	196,156	4,780,143	合計

1 4. 宅地造成

区分 都道府県名	(1) 資金負担別投資実績				(2) 投資主体別資金負担別投資実績			
	総投資額	資金負担区分			投資額	資金負担区分		
		イ 国				国		
		国費	都道府県費	市町村費		国費	都道府県費	市町村費
北海道	718,677	-	-	718,677	-	-	-	-
青森	257,252	-	10,000	247,252	-	-	-	-
岩手	451	-	-	451	-	-	-	-
宮城	289,925	-	105,421	184,504	-	-	-	-
秋田	152,909	-	152,264	645	-	-	-	-
山形	462,652	-	58,863	403,789	-	-	-	-
福島	2,400,674	-	-	2,400,674	-	-	-	-
茨城	6,247,810	1,323	4,666,668	1,579,819	-	-	-	-
栃木	1,158,345	-	447,487	710,858	-	-	-	-
群馬	2,265,217	-	2,265,217	-	-	-	-	-
埼玉	8,158,113	-	1,362,313	6,795,800	-	-	-	-
千葉	12,525,795	-	11,114,162	1,411,633	-	-	-	-
東京	38,860,451	309,590	36,722,430	1,828,431	-	-	-	-
神奈川	7,152,157	-	-	7,152,157	-	-	-	-
新潟	146,083	-	-	146,083	-	-	-	-
富山	315,542	-	61,994	253,548	-	-	-	-
石川	800,600	-	-	800,600	-	-	-	-
福井	1,644,068	-	222,307	1,421,761	-	-	-	-
山梨	271,379	-	-	271,379	-	-	-	-
長野	3,226,213	34,829	-	3,191,384	-	-	-	-
岐阜	3,393	-	-	3,393	-	-	-	-
静岡	4,446,102	-	4,446,102	-	-	-	-	-
愛知	8,422,829	137,500	2,153,623	6,131,706	-	-	-	-
三重	145,266	24,036	-	121,230	-	-	-	-
滋賀	471,260	-	-	471,260	-	-	-	-
京都	415,070	-	16,523	398,547	-	-	-	-
大阪	25,080,853	3,612,638	3,773,403	17,694,812	-	-	-	-
兵庫	22,741,116	146,870	7,309,420	15,284,826	-	-	-	-
奈良	116,178	-	-	116,178	-	-	-	-
和歌山	308,377	-	92,716	215,661	-	-	-	-
鳥取	385,007	-	11,760	373,247	-	-	-	-
島根	388,276	-	-	388,276	-	-	-	-
岡山	493,948	-	296,822	197,126	-	-	-	-
広島	843,949	-	-	843,949	-	-	-	-
山口	50,568	-	-	50,568	-	-	-	-
徳島	298,870	-	298,870	-	-	-	-	-
香川	35,247	-	35,247	-	-	-	-	-
愛媛	674,667	-	-	674,667	-	-	-	-
高知	1,377,527	-	1,126,574	250,953	-	-	-	-
福岡	7,633,937	5,079	681,183	6,947,675	-	-	-	-
佐賀	418,450	-	-	418,450	-	-	-	-
長崎	114,645	-	-	114,645	-	-	-	-
熊本	5,885,641	2,246,580	224,994	3,414,067	-	-	-	-
大分	57,583	-	-	57,583	-	-	-	-
宮崎	9,490	-	-	9,490	-	-	-	-
鹿児島	114,236	-	11,000	103,236	-	-	-	-
沖縄	491,084	-	116,301	374,783	-	-	-	-
合計	168,477,882	6,518,445	77,783,664	84,175,773	-	-	-	-

(単位：千円)

(2) 投資主体別資金負担別投資実績								区分 都道府県名
口 都道府県				ハ 市町村				
投資額	資金負担区分			投資額	資金負担区分			
	国費	都道府県費	市町村費		国費	都道府県費	市町村費	
-	-	-	-	718,677	-	-	718,677	北海道
10,000	-	10,000	-	247,252	-	-	247,252	青森
-	-	-	-	451	-	-	451	岩手
105,421	-	105,421	-	184,504	-	-	184,504	宮城
152,264	-	152,264	-	645	-	-	645	秋田
58,863	-	58,863	-	403,789	-	-	403,789	山形
-	-	-	-	2,400,674	-	-	2,400,674	福島
4,666,668	-	4,666,668	-	1,581,142	1,323	-	1,579,819	茨城
443,957	-	443,957	-	714,388	-	3,530	710,858	栃木
-	-	-	-	2,265,217	-	2,265,217	-	群馬
1,362,313	-	1,362,313	-	6,795,800	-	-	6,795,800	埼玉
11,475,983	-	11,114,162	361,821	1,049,812	-	-	1,049,812	千葉
36,410,620	-	36,410,620	-	2,449,831	309,590	311,810	1,828,431	東京
-	-	-	-	7,152,157	-	-	7,152,157	神奈川
-	-	-	-	146,083	-	-	146,083	新潟
61,994	-	61,994	-	253,548	-	-	253,548	富山
-	-	-	-	800,600	-	-	800,600	石川
207,199	-	207,199	-	1,436,869	-	15,108	1,421,761	福井
-	-	-	-	271,379	-	-	271,379	山梨
-	-	-	-	3,226,213	34,829	-	3,191,384	長野
-	-	-	-	3,393	-	-	3,393	岐阜
4,446,102	-	4,446,102	-	-	-	-	-	静岡
-	-	-	-	8,422,829	137,500	2,153,623	6,131,706	愛知
-	-	-	-	145,266	24,036	-	121,230	三重
-	-	-	-	471,260	-	-	471,260	滋賀
16,523	-	16,523	-	398,547	-	-	398,547	京都
4,059,077	42,845	3,773,403	242,829	21,021,776	3,569,793	-	17,451,983	大阪
7,760,533	-	7,309,420	451,113	14,980,583	146,870	-	14,833,713	兵庫
-	-	-	-	116,178	-	-	116,178	奈良
92,716	-	92,716	-	215,661	-	-	215,661	和歌山
11,760	-	11,760	-	373,247	-	-	373,247	鳥取
-	-	-	-	388,276	-	-	388,276	島根
296,822	-	296,822	-	197,126	-	-	197,126	岡山
-	-	-	-	843,949	-	-	843,949	広島
-	-	-	-	50,568	-	-	50,568	山口
298,870	-	298,870	-	-	-	-	-	徳島
35,247	-	35,247	-	-	-	-	-	香川
-	-	-	-	674,667	-	-	674,667	愛媛
1,267,667	-	1,126,574	141,093	109,860	-	-	109,860	高知
681,183	-	681,183	-	6,952,754	5,079	-	6,947,675	福岡
-	-	-	-	418,450	-	-	418,450	佐賀
-	-	-	-	114,645	-	-	114,645	長崎
224,994	-	224,994	-	5,660,647	2,246,580	-	3,414,067	熊本
-	-	-	-	57,583	-	-	57,583	大分
-	-	-	-	9,490	-	-	9,490	宮崎
11,000	-	11,000	-	103,236	-	-	103,236	鹿児島
116,301	-	116,301	-	374,783	-	-	374,783	沖縄
74,274,077	42,845	73,034,376	1,196,856	94,203,805	6,475,600	4,749,288	82,978,917	合計

15. 公共下水道

区分 都道府県名	(1) 資金負担別投資実績				(2) 投資主体別資金負担別投資実績			
	総投資額	資金負担区分			投資額	資金負担区分		
		国費	都道府県費	市町村費		国費	都道府県費	市町村費
北海道	51,928,533	17,666,019	479,991	33,782,523	-	-	-	-
青森	17,734,624	6,478,259	732,768	10,523,597	-	-	-	-
岩手	17,676,596	7,089,693	854,796	9,732,107	-	-	-	-
宮城	20,736,909	7,303,828	653,114	12,779,967	-	-	-	-
秋田	14,975,724	5,307,261	497,700	9,170,763	-	-	-	-
山形	15,385,287	5,795,310	666,965	8,923,012	-	-	-	-
福島	22,564,487	8,112,419	1,133,557	13,318,511	-	-	-	-
茨城	47,196,892	15,773,011	4,108,911	27,314,970	-	-	-	-
栃木	21,709,348	7,576,468	899,720	13,233,160	-	-	-	-
群馬	23,116,230	7,803,056	1,565,600	13,747,574	-	-	-	-
埼玉	86,591,668	24,661,188	17,213,473	44,717,007	-	-	-	-
千葉	57,547,902	18,578,464	3,683,890	35,285,548	-	-	-	-
東京	204,491,498	53,777,974	132,585,751	18,127,773	-	-	-	-
神奈川	96,661,010	31,403,229	830,893	64,426,888	-	-	-	-
新潟	61,088,218	22,839,632	2,563,291	35,685,295	-	-	-	-
富山	21,281,343	7,866,196	1,185,579	12,229,568	-	-	-	-
石川	17,992,301	6,345,187	286,114	11,361,000	-	-	-	-
福井	15,843,689	5,650,904	576,448	9,616,337	-	-	-	-
山梨	12,729,091	4,040,006	516,973	8,172,112	-	-	-	-
長野	28,694,549	9,218,468	909,461	18,566,620	-	-	-	-
岐阜	25,346,753	8,707,117	687,406	15,952,230	-	-	-	-
静岡	42,694,738	15,868,788	1,303,018	25,522,932	-	-	-	-
愛知	120,299,310	38,834,159	5,366,434	76,098,717	-	-	-	-
三重	38,047,495	14,960,532	2,016,699	21,070,264	-	-	-	-
滋賀	20,022,075	7,678,866	2,598,209	9,745,000	-	-	-	-
京都	42,003,292	14,117,616	2,376,531	25,509,145	-	-	-	-
大阪	125,421,676	44,099,120	4,840,621	76,481,935	-	-	-	-
兵庫	67,197,946	25,306,304	4,609,667	37,281,975	-	-	-	-
奈良	15,512,106	5,856,148	1,376,113	8,279,845	-	-	-	-
和歌山	12,509,497	4,213,007	7,109	8,289,381	-	-	-	-
鳥取	9,446,297	3,762,805	106,453	5,577,039	-	-	-	-
島根	10,782,360	4,073,645	272,042	6,436,673	-	-	-	-
岡山	37,725,736	12,762,304	737,102	24,226,330	-	-	-	-
広島	41,364,021	15,488,740	536,683	25,338,598	-	-	-	-
山口	23,774,855	8,924,025	307,979	14,542,851	-	-	-	-
徳島	7,451,537	2,623,785	9,371	4,818,381	-	-	-	-
香川	3,936,100	1,353,369	173,610	2,409,121	-	-	-	-
愛媛	14,543,743	4,859,545	28,393	9,655,805	-	-	-	-
高知	6,099,934	2,292,701	167,513	3,639,720	-	-	-	-
福岡	76,374,163	27,557,806	2,038,342	46,778,015	-	-	-	-
佐賀	19,433,813	7,982,670	148,472	11,302,671	-	-	-	-
長崎	15,178,259	4,950,692	143,987	10,083,580	-	-	-	-
熊本	26,856,219	10,044,483	337,835	16,473,901	-	-	-	-
大分	10,401,051	3,851,273	131,135	6,418,643	-	-	-	-
宮崎	11,442,445	4,476,092	5,738	6,960,615	-	-	-	-
鹿児島	9,029,796	3,139,007	84,130	5,806,659	-	-	-	-
沖縄	18,841,391	10,225,832	1,645,467	6,970,092	-	-	-	-
合計	1,707,682,507	581,297,003	204,001,054	922,384,450	-	-	-	-

(単位：千円)

(2) 投資主体別資金負担別投資実績									区分 都道府県名
口 都道府県				ハ 市町村					
投資額	資金負担区分			投資額	資金負担区分				
	国費	都道府県費	市町村費		国費	都道府県費	市町村費		
2,052,194	1,219,946	415,791	416,457	49,876,339	16,446,073	64,200	33,366,066	北海道	
1,209,865	501,689	534,298	173,878	16,524,759	5,976,570	198,470	10,349,719	青森	
3,588,016	2,045,189	806,209	736,618	14,088,580	5,044,504	48,587	8,995,489	岩手	
2,965,251	1,577,406	647,739	740,106	17,771,658	5,726,422	5,375	12,039,861	宮城	
2,506,537	1,472,857	497,700	535,980	12,469,187	3,834,404	-	8,634,783	秋田	
2,413,168	1,213,771	597,070	602,327	12,972,119	4,581,539	69,895	8,320,685	山形	
3,373,360	1,947,972	780,048	645,340	19,191,127	6,164,447	353,509	12,673,171	福島	
9,101,255	3,754,498	3,503,914	1,842,843	38,095,637	12,018,513	604,997	25,472,127	茨城	
2,707,441	1,413,321	509,004	785,116	19,001,907	6,163,147	390,716	12,448,044	栃木	
4,165,338	2,395,840	1,256,571	512,927	18,950,892	5,407,216	309,029	13,234,647	群馬	
29,093,409	11,905,790	17,187,619	-	57,498,259	12,755,398	25,854	44,717,007	埼玉	
7,953,387	2,979,509	3,662,156	1,311,722	49,594,515	15,598,955	21,734	33,973,826	千葉	
182,268,863	49,901,455	132,367,408	-	22,222,635	3,876,519	218,343	18,127,773	東京	
6,020,634	3,554,585	34,524	2,431,525	90,640,376	27,848,644	796,369	61,995,363	神奈川	
9,100,984	4,992,193	1,976,868	2,131,923	51,987,234	17,847,439	586,423	33,553,372	新潟	
2,677,545	1,737,780	490,841	448,924	18,603,798	6,128,416	694,738	11,780,644	富山	
1,156,778	665,129	269,414	222,235	16,835,523	5,680,058	16,700	11,138,765	石川	
1,176,518	529,390	360,004	287,124	14,667,171	5,121,514	216,444	9,329,213	福井	
2,150,978	1,132,121	516,973	501,884	10,578,113	2,907,885	-	7,670,228	山梨	
4,617,264	2,868,227	900,121	848,916	24,077,285	6,350,241	9,340	17,717,704	長野	
2,208,766	1,314,039	658,359	236,368	23,137,987	7,393,078	29,047	15,715,862	岐阜	
5,911,000	3,649,632	1,303,018	958,350	36,783,738	12,219,156	-	24,564,582	静岡	
19,476,436	10,843,850	5,078,108	3,554,478	100,822,874	27,990,309	288,326	72,544,239	愛知	
8,986,837	5,141,031	2,008,171	1,837,635	29,060,658	9,819,501	8,528	19,232,629	三重	
8,865,862	4,416,211	2,498,629	1,951,022	11,156,213	3,262,655	99,580	7,793,978	滋賀	
5,251,498	2,083,452	2,362,108	805,938	36,751,794	12,034,164	14,423	24,703,207	京都	
21,325,970	11,468,693	4,837,865	5,019,412	104,095,706	32,630,427	2,756	71,462,523	大阪	
12,356,811	7,100,538	4,522,958	733,315	54,841,135	18,205,766	86,709	36,548,660	兵庫	
4,478,186	2,518,720	1,211,113	748,353	11,033,920	3,337,428	165,000	7,531,492	奈良	
-	-	-	-	12,509,497	4,213,007	7,109	8,289,381	和歌山	
276,720	120,209	97,641	58,870	9,169,577	3,642,596	8,812	5,518,169	鳥取	
1,617,133	1,186,013	272,042	159,078	9,165,227	2,887,632	-	6,277,595	島根	
1,705,724	970,200	488,647	246,877	36,020,012	11,792,104	248,455	23,979,453	岡山	
2,391,180	1,390,080	407,315	593,785	38,972,841	14,098,660	129,368	24,744,813	広島	
209,317	74,300	61,130	73,887	23,565,538	8,849,725	246,849	14,468,964	山口	
-	-	-	-	7,451,537	2,623,785	9,371	4,818,381	徳島	
685,518	333,261	121,241	231,016	3,250,582	1,020,108	52,369	2,178,105	香川	
-	-	-	-	14,543,743	4,859,545	28,393	9,655,805	愛媛	
823,171	535,233	149,197	138,741	5,276,763	1,757,468	18,316	3,500,979	高知	
9,385,464	4,353,830	1,617,853	3,413,781	66,988,699	23,203,976	420,489	43,364,234	福岡	
-	-	-	-	19,433,813	7,982,670	148,472	11,302,671	佐賀	
38,176	8,600	5,300	24,276	15,140,083	4,942,092	138,687	10,059,304	長崎	
1,427,947	819,083	300,900	307,964	25,428,272	9,225,400	36,935	16,165,937	熊本	
295,360	130,595	128,004	36,761	10,105,691	3,720,678	3,131	6,381,882	大分	
-	-	-	-	11,442,445	4,476,092	5,738	6,960,615	宮崎	
-	-	-	-	9,029,796	3,139,007	84,130	5,806,659	鹿児島	
6,981,044	4,587,222	1,473,923	919,899	11,860,347	5,638,610	171,544	6,050,193	沖縄	
394,996,905	160,853,460	196,917,794	37,225,651	1,312,685,602	420,443,543	7,083,260	885,158,799	合計	

16. 有料道路

区分 都道府県名	(1) 資金負担別投資実績				(2) 投資主体別資金負担別投資実績			
	総投資額	資金負担区分			投資額	資金負担区分		
		イ 国				国		
		国費	都道府県費	市町村費		国費	都道府県費	市町村費
北海道	-	-	-	-	-	-	-	
青森	-	-	-	-	-	-	-	
岩手	-	-	-	-	-	-	-	
宮城	-	-	-	-	-	-	-	
秋田	-	-	-	-	-	-	-	
山形	-	-	-	-	-	-	-	
福島	-	-	-	-	-	-	-	
茨城	-	-	-	-	-	-	-	
栃木	-	-	-	-	-	-	-	
群馬	-	-	-	-	-	-	-	
埼玉	-	-	-	-	-	-	-	
千葉	-	-	-	-	-	-	-	
東京都	-	-	-	-	-	-	-	
神奈川県	-	-	-	-	-	-	-	
新潟	-	-	-	-	-	-	-	
富山	-	-	-	-	-	-	-	
石川	-	-	-	-	-	-	-	
福井	-	-	-	-	-	-	-	
山梨	-	-	-	-	-	-	-	
長野	-	-	-	-	-	-	-	
岐阜	-	-	-	-	-	-	-	
静岡県	-	-	-	-	-	-	-	
愛知	-	-	-	-	-	-	-	
三重	-	-	-	-	-	-	-	
滋賀	-	-	-	-	-	-	-	
京都	-	-	-	-	-	-	-	
大阪	-	-	-	-	-	-	-	
兵庫県	-	-	-	-	-	-	-	
奈良	-	-	-	-	-	-	-	
和歌山	-	-	-	-	-	-	-	
鳥取	-	-	-	-	-	-	-	
島根	-	-	-	-	-	-	-	
岡山	-	-	-	-	-	-	-	
広島	26,143	-	-	26,143	-	-	-	
山口	-	-	-	-	-	-	-	
徳島	-	-	-	-	-	-	-	
香川	-	-	-	-	-	-	-	
愛媛	-	-	-	-	-	-	-	
高知	-	-	-	-	-	-	-	
福岡	-	-	-	-	-	-	-	
佐賀	-	-	-	-	-	-	-	
長崎	-	-	-	-	-	-	-	
熊本	-	-	-	-	-	-	-	
大分	-	-	-	-	-	-	-	
宮崎	-	-	-	-	-	-	-	
鹿児島	-	-	-	-	-	-	-	
沖縄	-	-	-	-	-	-	-	
合計	26,143	-	-	26,143	-	-	-	

(単位：千円)

(2) 投資主体別資金負担別投資実績								区 分 都道府県名
口 都道府県				ハ 市町村				
投 資 額	資 金 負 担 区 分			投 資 額	資 金 負 担 区 分			
	国 費	都道府県費	市町村費		国 費	都道府県費	市町村費	
-	-	-	-	-	-	-	-	北 海 道
-	-	-	-	-	-	-	-	青 森
-	-	-	-	-	-	-	-	岩 手
-	-	-	-	-	-	-	-	宮 城
-	-	-	-	-	-	-	-	秋 田
-	-	-	-	-	-	-	-	山 形
-	-	-	-	-	-	-	-	福 島
-	-	-	-	-	-	-	-	茨 城
-	-	-	-	-	-	-	-	栃 木
-	-	-	-	-	-	-	-	群 馬
-	-	-	-	-	-	-	-	埼 玉
-	-	-	-	-	-	-	-	千 葉
-	-	-	-	-	-	-	-	東 京
-	-	-	-	-	-	-	-	神 奈 川
-	-	-	-	-	-	-	-	新 潟
-	-	-	-	-	-	-	-	富 山
-	-	-	-	-	-	-	-	石 川
-	-	-	-	-	-	-	-	福 井
-	-	-	-	-	-	-	-	山 梨
-	-	-	-	-	-	-	-	長 野
-	-	-	-	-	-	-	-	岐 阜
-	-	-	-	-	-	-	-	静 岡
-	-	-	-	-	-	-	-	愛 知
-	-	-	-	-	-	-	-	三 重
-	-	-	-	-	-	-	-	滋 賀
-	-	-	-	-	-	-	-	京 都
-	-	-	-	-	-	-	-	大 阪
-	-	-	-	-	-	-	-	兵 庫
-	-	-	-	-	-	-	-	奈 良
-	-	-	-	-	-	-	-	和 歌 山
-	-	-	-	-	-	-	-	鳥 取
-	-	-	-	-	-	-	-	島 根
-	-	-	-	-	-	-	-	岡 山
-	-	-	-	26,143	-	-	26,143	広 島
-	-	-	-	-	-	-	-	山 口
-	-	-	-	-	-	-	-	徳 島
-	-	-	-	-	-	-	-	香 川
-	-	-	-	-	-	-	-	愛 媛
-	-	-	-	-	-	-	-	高 知
-	-	-	-	-	-	-	-	福 岡
-	-	-	-	-	-	-	-	佐 賀
-	-	-	-	-	-	-	-	長 崎
-	-	-	-	-	-	-	-	熊 本
-	-	-	-	-	-	-	-	大 分
-	-	-	-	-	-	-	-	宮 崎
-	-	-	-	-	-	-	-	鹿 児 島
-	-	-	-	-	-	-	-	沖 縄
-	-	-	-	26,143	-	-	26,143	合 計

17. 駐車場

区分 都道府県名	(1) 資金負担別投資実績				(2) 投資主体別資金負担別投資実績			
	総投資額	資金負担区分			投資額	資金負担区分		
		国費	都道府県費	市町村費		国	都道府県費	市町村費
北海道	2,868	-	-	2,868	-	-	-	-
青森	43,155	-	-	43,155	-	-	-	-
岩手	293	-	-	293	-	-	-	-
宮城	6,820	-	-	6,820	-	-	-	-
秋田	1,093	-	-	1,093	-	-	-	-
山形	4,355	-	2,750	1,605	-	-	-	-
福島	1,213	-	-	1,213	-	-	-	-
茨城	4,947	-	-	4,947	-	-	-	-
栃木	46,688	-	-	46,688	-	-	-	-
群馬	-	-	-	-	-	-	-	-
埼玉	10,679	-	-	10,679	-	-	-	-
千葉	15,841	-	-	15,841	-	-	-	-
東京	137,396	-	-	137,396	-	-	-	-
神奈川	8,949	-	-	8,949	-	-	-	-
新潟	4,721	-	-	4,721	-	-	-	-
富山	5,204	-	-	5,204	-	-	-	-
石川	9,055	-	-	9,055	-	-	-	-
福井	54,367	-	-	54,367	-	-	-	-
山梨	-	-	-	-	-	-	-	-
長野	51,900	-	-	51,900	-	-	-	-
岐阜	73,807	-	-	73,807	-	-	-	-
静岡	21,973	-	-	21,973	-	-	-	-
愛知	77,662	-	-	77,662	-	-	-	-
三重	5,150	-	-	5,150	-	-	-	-
滋賀	993	-	-	993	-	-	-	-
京都	75,562	-	-	75,562	-	-	-	-
大阪	396,737	-	-	396,737	-	-	-	-
兵庫	81,465	-	-	81,465	-	-	-	-
奈良	9,291	-	-	9,291	-	-	-	-
和歌山	4,673	-	-	4,673	-	-	-	-
鳥取	858	-	-	858	-	-	-	-
島根	1,195	-	-	1,195	-	-	-	-
岡山	218	-	-	218	-	-	-	-
広島	43,158	-	-	43,158	-	-	-	-
山口	17,722	-	-	17,722	-	-	-	-
徳島	146,362	-	139,332	7,030	-	-	-	-
香川	310	-	-	310	-	-	-	-
愛媛	35,964	-	-	35,964	-	-	-	-
高知	6,762	-	-	6,762	-	-	-	-
福岡	578	-	-	578	-	-	-	-
佐賀	-	-	-	-	-	-	-	-
長崎	819	-	-	819	-	-	-	-
熊本	-	-	-	-	-	-	-	-
大分	501	-	-	501	-	-	-	-
宮崎	-	-	-	-	-	-	-	-
鹿児島	-	-	-	-	-	-	-	-
沖縄	132,236	-	132,236	-	-	-	-	-
合計	1,543,540	-	274,318	1,269,222	-	-	-	-

(単位：千円)

(2) 投資主体別資金負担別投資実績								区 分 都道府県名
口 都道府県				ハ 市町村				
投資額	資金負担区分			投資額	資金負担区分			
	国費	都道府県費	市町村費		国費	都道府県費	市町村費	
-	-	-	-	2,868	-	-	2,868	北海道
-	-	-	-	43,155	-	-	43,155	青森
-	-	-	-	293	-	-	293	岩手
-	-	-	-	6,820	-	-	6,820	宮城
-	-	-	-	1,093	-	-	1,093	秋田
2,750	-	2,750	-	1,605	-	-	1,605	山形
-	-	-	-	1,213	-	-	1,213	福島
-	-	-	-	4,947	-	-	4,947	茨城
-	-	-	-	46,688	-	-	46,688	栃木
-	-	-	-	-	-	-	-	群馬
-	-	-	-	10,679	-	-	10,679	埼玉
-	-	-	-	15,841	-	-	15,841	千葉
-	-	-	-	137,396	-	-	137,396	東京都
-	-	-	-	8,949	-	-	8,949	神奈川県
-	-	-	-	4,721	-	-	4,721	新潟
-	-	-	-	5,204	-	-	5,204	富山
-	-	-	-	9,055	-	-	9,055	石川
-	-	-	-	54,367	-	-	54,367	福井
-	-	-	-	-	-	-	-	山梨
-	-	-	-	51,900	-	-	51,900	長野
-	-	-	-	73,807	-	-	73,807	岐阜
-	-	-	-	21,973	-	-	21,973	静岡
-	-	-	-	77,662	-	-	77,662	愛知
-	-	-	-	5,150	-	-	5,150	三重
-	-	-	-	993	-	-	993	滋賀
-	-	-	-	75,562	-	-	75,562	京都
-	-	-	-	396,737	-	-	396,737	大阪
-	-	-	-	81,465	-	-	81,465	兵庫
-	-	-	-	9,291	-	-	9,291	奈良
-	-	-	-	4,673	-	-	4,673	和歌山
-	-	-	-	858	-	-	858	鳥取
-	-	-	-	1,195	-	-	1,195	島根
-	-	-	-	218	-	-	218	岡山
-	-	-	-	43,158	-	-	43,158	広島
-	-	-	-	17,722	-	-	17,722	山口
139,332	-	139,332	-	7,030	-	-	7,030	徳島
-	-	-	-	310	-	-	310	香川
-	-	-	-	35,964	-	-	35,964	愛媛
-	-	-	-	6,762	-	-	6,762	高知
-	-	-	-	578	-	-	578	福岡
-	-	-	-	-	-	-	-	佐賀
-	-	-	-	819	-	-	819	長崎
-	-	-	-	-	-	-	-	熊本
-	-	-	-	501	-	-	501	大分
-	-	-	-	-	-	-	-	宮崎
-	-	-	-	-	-	-	-	鹿児島
132,236	-	132,236	-	-	-	-	-	沖縄
274,318	-	274,318	-	1,269,222	-	-	1,269,222	合計

18. 介護サービス

区分 都道府県名	(1) 資金負担別投資実績				(2) 投資主体別資金負担別投資実績			
	総投資額	資金負担区分			投資額	資金負担区分		
		国費	都道府県費	市町村費		国	都道府県費	市町村費
北海道	1,112,484	77,164	28,300	1,007,020	-	-	-	-
青森	18,354	-	-	18,354	-	-	-	-
岩手	29,249	-	-	29,249	-	-	-	-
宮城	26,432	-	-	26,432	-	-	-	-
秋田	692,346	-	-	692,346	-	-	-	-
山形	11,934	-	-	11,934	-	-	-	-
福島	8,196	-	-	8,196	-	-	-	-
茨城	31,617	-	-	31,617	-	-	-	-
栃木	7,980	-	-	7,980	-	-	-	-
群馬	139,213	-	-	139,213	-	-	-	-
埼玉	4,157	-	-	4,157	-	-	-	-
千葉	13,426	-	-	13,426	-	-	-	-
東京	4,178,710	43,800	192,692	3,942,218	-	-	-	-
神奈川	-	-	-	-	-	-	-	-
新潟	85,215	-	12,940	72,275	-	-	-	-
富山	9,875	-	-	9,875	-	-	-	-
石川	-	-	-	-	-	-	-	-
福井	5,210	-	-	5,210	-	-	-	-
山梨	26,307	-	-	26,307	-	-	-	-
長野	565,791	250	1,812	563,729	-	-	-	-
岐阜	39,538	-	-	39,538	-	-	-	-
静岡	-	-	-	-	-	-	-	-
愛知	14,173	-	-	14,173	-	-	-	-
三重	397,542	-	-	397,542	-	-	-	-
滋賀	5,960	-	-	5,960	-	-	-	-
京都	4,518	-	-	4,518	-	-	-	-
大阪	34,066	-	-	34,066	-	-	-	-
兵庫	2,814	-	-	2,814	-	-	-	-
奈良	8,974	-	-	8,974	-	-	-	-
和歌山	54,018	-	-	54,018	-	-	-	-
鳥取	-	-	-	-	-	-	-	-
島根	-	-	-	-	-	-	-	-
岡山	348,930	-	68,960	279,970	-	-	-	-
広島	885	-	-	885	-	-	-	-
山口	3,587	-	-	3,587	-	-	-	-
徳島	26,251	-	-	26,251	-	-	-	-
香川	39,324	-	-	39,324	-	-	-	-
愛媛	161,763	-	-	161,763	-	-	-	-
高知	455,491	-	53,700	401,791	-	-	-	-
福岡	32,334	-	-	32,334	-	-	-	-
佐賀	5,450	-	-	5,450	-	-	-	-
長崎	70,422	-	-	70,422	-	-	-	-
熊本	45,157	-	-	45,157	-	-	-	-
大分	48,393	-	-	48,393	-	-	-	-
宮崎	-	-	-	-	-	-	-	-
鹿児島	36,860	-	-	36,860	-	-	-	-
沖縄	1,131	-	-	1,131	-	-	-	-
合計	8,804,077	121,214	358,404	8,324,459	-	-	-	-

(単位：千円)

(2) 投資主体別資金負担別投資実績								区 分
口 都道府県				ハ 市 町 村				
投 資 額	資金負担区分			投 資 額	資金負担区分			
	国 費	都道府県費	市 町 村 費		国 費	都道府県費	市 町 村 費	
-	-	-	-	1,112,484	77,164	28,300	1,007,020	北 海 道
-	-	-	-	18,354	-	-	18,354	青 森
-	-	-	-	29,249	-	-	29,249	岩 手
-	-	-	-	26,432	-	-	26,432	宮 城
-	-	-	-	692,346	-	-	692,346	秋 田
-	-	-	-	11,934	-	-	11,934	山 形
-	-	-	-	8,196	-	-	8,196	福 島
-	-	-	-	31,617	-	-	31,617	茨 城
-	-	-	-	7,980	-	-	7,980	栃 木
-	-	-	-	139,213	-	-	139,213	群 馬
-	-	-	-	4,157	-	-	4,157	埼 玉
-	-	-	-	13,426	-	-	13,426	千 葉
-	-	-	-	4,178,710	43,800	192,692	3,942,218	東 京
-	-	-	-	-	-	-	-	神 奈 川
-	-	-	-	85,215	-	12,940	72,275	新 潟
-	-	-	-	9,875	-	-	9,875	富 山
-	-	-	-	-	-	-	-	石 川
-	-	-	-	5,210	-	-	5,210	福 井
-	-	-	-	26,307	-	-	26,307	山 梨
-	-	-	-	565,791	250	1,812	563,729	長 野
-	-	-	-	39,538	-	-	39,538	岐 阜
-	-	-	-	-	-	-	-	静 岡
-	-	-	-	14,173	-	-	14,173	愛 知
-	-	-	-	397,542	-	-	397,542	三 重
-	-	-	-	5,960	-	-	5,960	滋 賀
-	-	-	-	4,518	-	-	4,518	京 都
-	-	-	-	34,066	-	-	34,066	大 阪
-	-	-	-	2,814	-	-	2,814	兵 庫
-	-	-	-	8,974	-	-	8,974	奈 良
-	-	-	-	54,018	-	-	54,018	和 歌 山
-	-	-	-	-	-	-	-	鳥 取
-	-	-	-	-	-	-	-	島 根
-	-	-	-	348,930	-	68,960	279,970	岡 山
-	-	-	-	885	-	-	885	広 島
-	-	-	-	3,587	-	-	3,587	山 口
-	-	-	-	26,251	-	-	26,251	徳 島
-	-	-	-	39,324	-	-	39,324	香 川
-	-	-	-	161,763	-	-	161,763	愛 媛
-	-	-	-	455,491	-	53,700	401,791	高 知
-	-	-	-	32,334	-	-	32,334	福 岡
-	-	-	-	5,450	-	-	5,450	佐 賀
-	-	-	-	70,422	-	-	70,422	長 崎
-	-	-	-	45,157	-	-	45,157	熊 本
-	-	-	-	48,393	-	-	48,393	大 分
-	-	-	-	-	-	-	-	宮 崎
-	-	-	-	36,860	-	-	36,860	鹿 児 島
-	-	-	-	1,131	-	-	1,131	沖 縄
-	-	-	-	8,804,077	121,214	358,404	8,324,459	合 計

19. その他

区分 都道府県名	(1) 資金負担別投資実績				(2) 投資主体別資金負担別投資実績			
	総投資額	資金負担区分			投資額	資金負担区分		
		国費	都道府県費	市町村費		国	都道府県費	市町村費
北海道	1,090,545	168,134	-	922,411	-	-	-	-
青森	-	-	-	-	-	-	-	-
岩手	-	-	-	-	-	-	-	-
宮城	15,706	-	-	15,706	-	-	-	-
秋田	-	-	-	-	-	-	-	-
山形	11,188	-	11,188	-	-	-	-	-
福島	-	-	-	-	-	-	-	-
茨城	-	-	-	-	-	-	-	-
栃木	-	-	-	-	-	-	-	-
群馬	12,425	250	-	12,175	-	-	-	-
埼玉	-	-	-	-	-	-	-	-
千葉	-	-	-	-	-	-	-	-
東京	-	-	-	-	-	-	-	-
神奈川	-	-	-	-	-	-	-	-
新潟	-	-	-	-	-	-	-	-
富山	-	-	-	-	-	-	-	-
石川	-	-	-	-	-	-	-	-
福井	6,067	-	-	6,067	-	-	-	-
山梨	31,140	125	31,015	-	-	-	-	-
長野	24,807	-	-	24,807	-	-	-	-
岐阜	18,548	2,708	-	15,840	-	-	-	-
静岡	-	-	-	-	-	-	-	-
愛知	-	-	-	-	-	-	-	-
三重	-	-	-	-	-	-	-	-
滋賀	-	-	-	-	-	-	-	-
京都	-	-	-	-	-	-	-	-
大阪	357,890	-	357,890	-	-	-	-	-
兵庫	100,669	-	25,357	75,312	-	-	-	-
奈良	-	-	-	-	-	-	-	-
和歌山	-	-	-	-	-	-	-	-
鳥取	-	-	-	-	-	-	-	-
島根	-	-	-	-	-	-	-	-
岡山	-	-	-	-	-	-	-	-
広島	-	-	-	-	-	-	-	-
山口	-	-	-	-	-	-	-	-
徳島	-	-	-	-	-	-	-	-
香川	-	-	-	-	-	-	-	-
愛媛	-	-	-	-	-	-	-	-
高知	-	-	-	-	-	-	-	-
福岡	-	-	-	-	-	-	-	-
佐賀	-	-	-	-	-	-	-	-
長崎	-	-	-	-	-	-	-	-
熊本	-	-	-	-	-	-	-	-
大分	-	-	-	-	-	-	-	-
宮崎	-	-	-	-	-	-	-	-
鹿児島	478	-	-	478	-	-	-	-
沖縄	-	-	-	-	-	-	-	-
合計	1,669,463	171,217	425,450	1,072,796	-	-	-	-

(単位：千円)

(2) 投資主体別資金負担別投資実績								区 分
口 都道府県				ハ 市町村				
投資額	資金負担区分			投資額	資金負担区分			
	国費	都道府県費	市町村費		国費	都道府県費	市町村費	
-	-	-	-	1,090,545	168,134	-	922,411	北海道
-	-	-	-	-	-	-	-	青森
-	-	-	-	-	-	-	-	岩手
-	-	-	-	15,706	-	-	15,706	宮城
-	-	-	-	-	-	-	-	秋田
11,188	-	11,188	-	-	-	-	-	山形
-	-	-	-	-	-	-	-	福島
-	-	-	-	-	-	-	-	茨城
-	-	-	-	-	-	-	-	栃木
-	-	-	-	12,425	250	-	12,175	群馬
-	-	-	-	-	-	-	-	埼玉
-	-	-	-	-	-	-	-	千葉
-	-	-	-	-	-	-	-	東京
-	-	-	-	-	-	-	-	神奈川
-	-	-	-	-	-	-	-	新潟
-	-	-	-	-	-	-	-	富山
-	-	-	-	-	-	-	-	石川
-	-	-	-	6,067	-	-	6,067	福井
31,140	125	31,015	-	-	-	-	-	山梨
-	-	-	-	24,807	-	-	24,807	長野
-	-	-	-	18,548	2,708	-	15,840	岐阜
-	-	-	-	-	-	-	-	静岡
-	-	-	-	-	-	-	-	愛知
-	-	-	-	-	-	-	-	三重
-	-	-	-	-	-	-	-	滋賀
357,890	-	357,890	-	-	-	-	-	京都
25,357	-	25,357	-	75,312	-	-	75,312	大阪
-	-	-	-	-	-	-	-	兵庫
-	-	-	-	-	-	-	-	奈良
-	-	-	-	-	-	-	-	和歌山
-	-	-	-	-	-	-	-	鳥取
-	-	-	-	-	-	-	-	島根
-	-	-	-	-	-	-	-	岡山
-	-	-	-	-	-	-	-	広島
-	-	-	-	-	-	-	-	山口
-	-	-	-	-	-	-	-	徳島
-	-	-	-	-	-	-	-	香川
-	-	-	-	-	-	-	-	愛媛
-	-	-	-	-	-	-	-	高知
-	-	-	-	-	-	-	-	福岡
-	-	-	-	-	-	-	-	佐賀
-	-	-	-	-	-	-	-	長崎
-	-	-	-	-	-	-	-	熊本
-	-	-	-	-	-	-	-	大分
-	-	-	-	-	-	-	-	宮崎
-	-	-	-	478	-	-	478	鹿児島
-	-	-	-	-	-	-	-	沖縄
425,575	125	425,450	-	1,243,888	171,092	-	1,072,796	合計

Ⅲ. 収益事業

区分 都道府県名	(1) 資金負担別投資実績				(2) 投資主体別資金負担別投資実績			
	総投資額	資金負担区分			投資額	資金負担区分		
		国費	都道府県費	市町村費		国費	都道府県費	市町村費
北海道	37,653	-	-	37,653	-	-	-	-
青森	-	-	-	-	-	-	-	-
岩手	-	-	-	-	-	-	-	-
宮城	-	-	-	-	-	-	-	-
秋田	-	-	-	-	-	-	-	-
山形	-	-	-	-	-	-	-	-
福島	104,607	-	-	104,607	-	-	-	-
茨城	436,718	-	436,718	-	-	-	-	-
栃木	106,585	-	-	106,585	-	-	-	-
群馬	1,963,641	-	-	1,963,641	-	-	-	-
埼玉	125,626	-	-	125,626	-	-	-	-
千葉	72,925	-	-	72,925	-	-	-	-
東京	27,347	-	-	27,347	-	-	-	-
神奈川	219,276	-	-	219,276	-	-	-	-
新潟	-	-	-	-	-	-	-	-
富山	626	-	-	626	-	-	-	-
石川	219,091	-	219,091	-	-	-	-	-
福井	-	-	-	-	-	-	-	-
山梨	-	-	-	-	-	-	-	-
長野	-	-	-	-	-	-	-	-
岐阜	35,841	-	-	35,841	-	-	-	-
静岡	999,868	-	-	999,868	-	-	-	-
愛知	1,402,129	21,322	-	1,380,807	-	-	-	-
三重	109,040	-	-	109,040	-	-	-	-
滋賀	48,437	-	11,214	37,223	-	-	-	-
京都	-	-	-	-	-	-	-	-
大阪	-	-	-	-	-	-	-	-
兵庫	48,079	-	-	48,079	-	-	-	-
奈良	54,510	-	54,510	-	-	-	-	-
和歌山	194,515	-	194,515	-	-	-	-	-
鳥取	-	-	-	-	-	-	-	-
島根	-	-	-	-	-	-	-	-
岡山	299,431	-	-	299,431	-	-	-	-
広島	603,653	-	-	603,653	-	-	-	-
山口	217,118	-	-	217,118	-	-	-	-
徳島	120,821	-	-	120,821	-	-	-	-
香川	984,698	-	-	984,698	-	-	-	-
愛媛	32,580	-	-	32,580	-	-	-	-
高知	-	-	-	-	-	-	-	-
福岡	1,716,793	-	-	1,716,793	-	-	-	-
佐賀	636,977	-	-	636,977	-	-	-	-
長崎	391,894	-	-	391,894	-	-	-	-
熊本	-	-	-	-	-	-	-	-
大分	131,284	-	-	131,284	-	-	-	-
宮崎	-	-	-	-	-	-	-	-
鹿児島	-	-	-	-	-	-	-	-
沖縄	-	-	-	-	-	-	-	-
合計	11,341,763	21,322	916,048	10,404,393	-	-	-	-

(単位：千円)

(2) 投資主体別資金負担別投資実績								区 分
口 都道府県				ハ 市町村				
投資額	資金負担区分			投資額	資金負担区分			
	国費	都道府県費	市町村費		国費	都道府県費	市町村費	
-	-	-	-	37,653	-	-	37,653	北海道
-	-	-	-	-	-	-	-	青森
-	-	-	-	-	-	-	-	岩手
-	-	-	-	-	-	-	-	宮城
-	-	-	-	-	-	-	-	秋田
-	-	-	-	-	-	-	-	山形
-	-	-	-	104,607	-	-	104,607	福島
436,718	-	436,718	-	-	-	-	-	茨城
-	-	-	-	106,585	-	-	106,585	栃木
-	-	-	-	1,963,641	-	-	1,963,641	群馬
-	-	-	-	125,626	-	-	125,626	埼玉
-	-	-	-	72,925	-	-	72,925	千葉
-	-	-	-	27,347	-	-	27,347	東京
-	-	-	-	219,276	-	-	219,276	神奈川
-	-	-	-	-	-	-	-	新潟
-	-	-	-	626	-	-	626	富山
219,091	-	219,091	-	-	-	-	-	石川
-	-	-	-	-	-	-	-	福井
-	-	-	-	-	-	-	-	山梨
-	-	-	-	-	-	-	-	長野
-	-	-	-	35,841	-	-	35,841	岐阜
-	-	-	-	999,868	-	-	999,868	静岡
-	-	-	-	1,402,129	21,322	-	1,380,807	愛知
-	-	-	-	109,040	-	-	109,040	三重
11,214	-	11,214	-	37,223	-	-	37,223	滋賀
-	-	-	-	-	-	-	-	京都
-	-	-	-	-	-	-	-	大阪
-	-	-	-	48,079	-	-	48,079	兵庫
54,510	-	54,510	-	-	-	-	-	奈良
194,515	-	194,515	-	-	-	-	-	和歌山
-	-	-	-	-	-	-	-	鳥取
-	-	-	-	-	-	-	-	島根
-	-	-	-	299,431	-	-	299,431	岡山
-	-	-	-	603,653	-	-	603,653	広島
-	-	-	-	217,118	-	-	217,118	山口
-	-	-	-	120,821	-	-	120,821	徳島
-	-	-	-	984,698	-	-	984,698	香川
-	-	-	-	32,580	-	-	32,580	愛媛
-	-	-	-	-	-	-	-	高知
-	-	-	-	1,716,793	-	-	1,716,793	福岡
-	-	-	-	636,977	-	-	636,977	佐賀
-	-	-	-	391,894	-	-	391,894	長崎
-	-	-	-	-	-	-	-	熊本
-	-	-	-	131,284	-	-	131,284	大分
-	-	-	-	-	-	-	-	宮崎
-	-	-	-	-	-	-	-	鹿児島
-	-	-	-	-	-	-	-	沖縄
916,048	-	916,048	-	10,425,715	21,322	-	10,404,393	合計

IV. 国民健康保険事業

区分 都道府県名	(1) 資金負担別投資実績				(2) 投資主体別資金負担別投資実績			
	総投資額	資金負担区分			投資額	資金負担区分		
		国費	都道府県費	市町村費		国	都道府県費	市町村費
北海道	471,083	169,117	-	301,966	-	-	-	-
青森	13,921	-	-	13,921	-	-	-	-
岩手	46,791	14,300	-	32,491	-	-	-	-
宮城	31,174	-	7,391	23,783	-	-	-	-
秋田	11,101	-	-	11,101	-	-	-	-
山形	62,893	-	-	62,893	-	-	-	-
福島	32,812	-	-	32,812	-	-	-	-
茨城	151,966	3,039	10,080	138,847	-	-	-	-
栃木	34,922	-	-	34,922	-	-	-	-
群馬	923	-	-	923	-	-	-	-
埼玉	88	-	-	88	-	-	-	-
千葉	557	-	-	557	-	-	-	-
東京	39,125	8,802	4,864	25,459	-	-	-	-
神奈川	-	-	-	-	-	-	-	-
新潟	185,529	17,513	-	168,016	-	-	-	-
富山	80	-	-	80	-	-	-	-
石川	231	-	-	231	-	-	-	-
福井	10,412	1,050	-	9,362	-	-	-	-
山梨	116	-	-	116	-	-	-	-
長野	21,615	3,024	-	18,591	-	-	-	-
岐阜	31,608	5,176	2,501	23,931	-	-	-	-
静岡	255	-	-	255	-	-	-	-
愛知	-	-	-	-	-	-	-	-
三重	-	-	-	-	-	-	-	-
滋賀	198,595	23,574	-	175,021	-	-	-	-
京都	16,584	-	158	16,426	-	-	-	-
大阪	272	-	-	272	-	-	-	-
兵庫	29,715	595	3,958	25,162	-	-	-	-
奈良	12,306	4,945	-	7,361	-	-	-	-
和歌山	-	-	-	-	-	-	-	-
鳥取	6,404	1,050	-	5,354	-	-	-	-
島根	38,677	2,757	2,651	33,269	-	-	-	-
岡山	5,229	-	-	5,229	-	-	-	-
広島	12,109	754	4,346	7,009	-	-	-	-
山口	4,828	1,785	-	3,043	-	-	-	-
徳島	39,468	19,474	-	19,994	-	-	-	-
香川	9,460	-	-	9,460	-	-	-	-
愛媛	55,767	630	-	55,137	-	-	-	-
高知	4,676	-	1,800	2,876	-	-	-	-
福岡	-	-	-	-	-	-	-	-
佐賀	3,174	-	1,435	1,739	-	-	-	-
長崎	45,290	5,480	-	39,810	-	-	-	-
熊本	-	-	-	-	-	-	-	-
大分	694	-	-	694	-	-	-	-
宮崎	8,030	-	-	8,030	-	-	-	-
鹿児島	91,718	-	2,762	88,956	-	-	-	-
沖縄	-	-	-	-	-	-	-	-
合計	1,730,198	283,065	41,946	1,405,187	-	-	-	-

(単位：千円)

(2) 投資主体別資金負担別投資実績								区 分
口 都道府県				ハ 市町村				
投資額	資金負担区分			投資額	資金負担区分			
	国費	都道府県費	市町村費		国費	都道府県費	市町村費	
-	-	-	-	471,083	169,117	-	301,966	北海道
-	-	-	-	13,921	-	-	13,921	青森
-	-	-	-	46,791	14,300	-	32,491	岩手
-	-	-	-	31,174	-	7,391	23,783	宮城
-	-	-	-	11,101	-	-	11,101	秋田
-	-	-	-	62,893	-	-	62,893	山形
-	-	-	-	32,812	-	-	32,812	福島
-	-	-	-	151,966	3,039	10,080	138,847	茨城
-	-	-	-	34,922	-	-	34,922	栃木
-	-	-	-	923	-	-	923	群馬
-	-	-	-	88	-	-	88	埼玉
-	-	-	-	557	-	-	557	千葉
-	-	-	-	39,125	8,802	4,864	25,459	東京
-	-	-	-	-	-	-	-	神奈川
-	-	-	-	185,529	17,513	-	168,016	新潟
-	-	-	-	80	-	-	80	富山
-	-	-	-	231	-	-	231	石川
-	-	-	-	10,412	1,050	-	9,362	福井
-	-	-	-	116	-	-	116	山梨
-	-	-	-	21,615	3,024	-	18,591	長野
-	-	-	-	31,608	5,176	2,501	23,931	岐阜
-	-	-	-	255	-	-	255	静岡
-	-	-	-	-	-	-	-	愛知
-	-	-	-	-	-	-	-	三重
-	-	-	-	198,595	23,574	-	175,021	滋賀
-	-	-	-	16,584	-	158	16,426	京都
-	-	-	-	272	-	-	272	大阪
-	-	-	-	29,715	595	3,958	25,162	兵庫
-	-	-	-	12,306	4,945	-	7,361	奈良
-	-	-	-	-	-	-	-	和歌山
-	-	-	-	6,404	1,050	-	5,354	鳥取
-	-	-	-	38,677	2,757	2,651	33,269	島根
-	-	-	-	5,229	-	-	5,229	岡山
-	-	-	-	12,109	754	4,346	7,009	広島
-	-	-	-	4,828	1,785	-	3,043	山口
-	-	-	-	39,468	19,474	-	19,994	徳島
-	-	-	-	9,460	-	-	9,460	香川
-	-	-	-	55,767	630	-	55,137	愛媛
-	-	-	-	4,676	-	1,800	2,876	高知
-	-	-	-	-	-	-	-	福岡
-	-	-	-	3,174	-	1,435	1,739	佐賀
-	-	-	-	45,290	5,480	-	39,810	長崎
-	-	-	-	-	-	-	-	熊本
-	-	-	-	694	-	-	694	大分
-	-	-	-	8,030	-	-	8,030	宮崎
-	-	-	-	91,718	-	2,762	88,956	鹿児島
-	-	-	-	-	-	-	-	沖縄
-	-	-	-	1,730,198	283,065	41,946	1,405,187	合計

V. 老人保健医療事業

区分 都道府県名	(1) 資金負担別投資実績				(2) 投資主体別資金負担別投資実績			
	総投資額	資金負担区分			投資額	資金負担区分		
		国費	都道府県費	市町村費		国	都道府県費	市町村費
北海道	-	-	-	-	-	-	-	-
青森	-	-	-	-	-	-	-	-
岩手	-	-	-	-	-	-	-	-
宮城	-	-	-	-	-	-	-	-
秋田	-	-	-	-	-	-	-	-
山形	-	-	-	-	-	-	-	-
福島	-	-	-	-	-	-	-	-
茨城	-	-	-	-	-	-	-	-
栃木	-	-	-	-	-	-	-	-
群馬	-	-	-	-	-	-	-	-
埼玉	-	-	-	-	-	-	-	-
千葉	-	-	-	-	-	-	-	-
東京都	-	-	-	-	-	-	-	-
神奈川県	-	-	-	-	-	-	-	-
新潟	-	-	-	-	-	-	-	-
富山	-	-	-	-	-	-	-	-
石川	-	-	-	-	-	-	-	-
福井	-	-	-	-	-	-	-	-
山梨	-	-	-	-	-	-	-	-
長野	-	-	-	-	-	-	-	-
岐阜	-	-	-	-	-	-	-	-
静岡県	-	-	-	-	-	-	-	-
愛知	-	-	-	-	-	-	-	-
三重	-	-	-	-	-	-	-	-
滋賀	-	-	-	-	-	-	-	-
京都	-	-	-	-	-	-	-	-
大阪	-	-	-	-	-	-	-	-
兵庫県	-	-	-	-	-	-	-	-
奈良	-	-	-	-	-	-	-	-
和歌山	-	-	-	-	-	-	-	-
鳥取	-	-	-	-	-	-	-	-
島根	-	-	-	-	-	-	-	-
岡山	-	-	-	-	-	-	-	-
広島	-	-	-	-	-	-	-	-
山口	-	-	-	-	-	-	-	-
徳島	-	-	-	-	-	-	-	-
香川	-	-	-	-	-	-	-	-
愛媛	-	-	-	-	-	-	-	-
高知	-	-	-	-	-	-	-	-
福岡	-	-	-	-	-	-	-	-
佐賀	-	-	-	-	-	-	-	-
長崎	-	-	-	-	-	-	-	-
熊本	-	-	-	-	-	-	-	-
大分	-	-	-	-	-	-	-	-
宮崎	-	-	-	-	-	-	-	-
鹿児島	-	-	-	-	-	-	-	-
沖縄	-	-	-	-	-	-	-	-
合計	-	-	-	-	-	-	-	-

(単位：千円)

(2) 投資主体別資金負担別投資実績								区 分 都道府県名
口 都道府県				ハ 市町村				
投 資 額	資 金 負 担 区 分			投 資 額	資 金 負 担 区 分			
	国 費	都道府県費	市町村費		国 費	都道府県費	市町村費	
-	-	-	-	-	-	-	-	北 海 道
-	-	-	-	-	-	-	-	青 森
-	-	-	-	-	-	-	-	岩 手
-	-	-	-	-	-	-	-	宮 城
-	-	-	-	-	-	-	-	秋 田
-	-	-	-	-	-	-	-	山 形
-	-	-	-	-	-	-	-	福 島
-	-	-	-	-	-	-	-	茨 城
-	-	-	-	-	-	-	-	栃 木
-	-	-	-	-	-	-	-	群 馬
-	-	-	-	-	-	-	-	埼 玉
-	-	-	-	-	-	-	-	千 葉
-	-	-	-	-	-	-	-	東 京
-	-	-	-	-	-	-	-	神 奈 川
-	-	-	-	-	-	-	-	新 潟
-	-	-	-	-	-	-	-	富 山
-	-	-	-	-	-	-	-	石 川
-	-	-	-	-	-	-	-	福 井
-	-	-	-	-	-	-	-	山 梨
-	-	-	-	-	-	-	-	長 野
-	-	-	-	-	-	-	-	岐 阜
-	-	-	-	-	-	-	-	静 岡
-	-	-	-	-	-	-	-	愛 知
-	-	-	-	-	-	-	-	三 重
-	-	-	-	-	-	-	-	滋 賀
-	-	-	-	-	-	-	-	京 都
-	-	-	-	-	-	-	-	大 阪
-	-	-	-	-	-	-	-	兵 庫
-	-	-	-	-	-	-	-	奈 良
-	-	-	-	-	-	-	-	和 歌 山
-	-	-	-	-	-	-	-	鳥 取
-	-	-	-	-	-	-	-	島 根
-	-	-	-	-	-	-	-	岡 山
-	-	-	-	-	-	-	-	広 島
-	-	-	-	-	-	-	-	山 口
-	-	-	-	-	-	-	-	徳 島
-	-	-	-	-	-	-	-	香 川
-	-	-	-	-	-	-	-	愛 媛
-	-	-	-	-	-	-	-	高 知
-	-	-	-	-	-	-	-	福 岡
-	-	-	-	-	-	-	-	佐 賀
-	-	-	-	-	-	-	-	長 崎
-	-	-	-	-	-	-	-	熊 本
-	-	-	-	-	-	-	-	大 分
-	-	-	-	-	-	-	-	宮 崎
-	-	-	-	-	-	-	-	鹿 児 島
-	-	-	-	-	-	-	-	沖 縄
-	-	-	-	-	-	-	-	合 計

VI. 介護保険事業

区分 都道府県名	(1) 資金負担別投資実績				(2) 投資主体別資金負担別投資実績			
	総投資額	資金負担区分			投資額	資金負担区分		
		国費	都道府県費	市町村費		国費	都道府県費	市町村費
北海道	-	-	-	-	-	-	-	-
青森	-	-	-	-	-	-	-	-
岩手	521	-	-	521	-	-	-	-
宮城	-	-	-	-	-	-	-	-
秋田	300	-	-	300	-	-	-	-
山形	-	-	-	-	-	-	-	-
福島	-	-	-	-	-	-	-	-
茨城	-	-	-	-	-	-	-	-
栃木	73	31	15	27	-	-	-	-
群馬	-	-	-	-	-	-	-	-
埼玉	-	-	-	-	-	-	-	-
千葉	3,994	513	174	3,307	-	-	-	-
東京	275,337	-	81,458	193,879	-	-	-	-
神奈川	-	-	-	-	-	-	-	-
新潟	-	-	-	-	-	-	-	-
富山	208	-	-	208	-	-	-	-
石川	-	-	-	-	-	-	-	-
福井	-	-	-	-	-	-	-	-
山梨	-	-	-	-	-	-	-	-
長野	-	-	-	-	-	-	-	-
岐阜	-	-	-	-	-	-	-	-
静岡	-	-	-	-	-	-	-	-
愛知	-	-	-	-	-	-	-	-
三重	44	-	-	44	-	-	-	-
滋賀	-	-	-	-	-	-	-	-
京都	-	-	-	-	-	-	-	-
大阪	1,596	-	-	1,596	-	-	-	-
兵庫	45	-	-	45	-	-	-	-
奈良	-	-	-	-	-	-	-	-
和歌山	-	-	-	-	-	-	-	-
鳥取	-	-	-	-	-	-	-	-
島根	-	-	-	-	-	-	-	-
岡山	-	-	-	-	-	-	-	-
広島	124	-	-	124	-	-	-	-
山口	-	-	-	-	-	-	-	-
徳島	-	-	-	-	-	-	-	-
香川	-	-	-	-	-	-	-	-
愛媛	4	-	-	4	-	-	-	-
高知	-	-	-	-	-	-	-	-
福岡	33,328	-	-	33,328	-	-	-	-
佐賀	-	-	-	-	-	-	-	-
長崎	-	-	-	-	-	-	-	-
熊本	-	-	-	-	-	-	-	-
大分	-	-	-	-	-	-	-	-
宮崎	-	-	-	-	-	-	-	-
鹿児島	-	-	-	-	-	-	-	-
沖縄	-	-	-	-	-	-	-	-
合計	315,574	544	81,647	233,383	-	-	-	-

(単位：千円)

(2) 投資主体別資金負担別投資実績								区 分
口 都道府県				ハ 市 町 村				
投 資 額	資 金 負 担 区 分			投 資 額	資 金 負 担 区 分			
	国 費	都道府県費	市 町 村 費		国 費	都道府県費	市 町 村 費	
-	-	-	-	-	-	-	-	北 海 道
-	-	-	-	-	-	-	-	青 森
-	-	-	-	521	-	-	521	岩 手
-	-	-	-	-	-	-	-	宮 城
-	-	-	-	300	-	-	300	秋 田
-	-	-	-	-	-	-	-	山 形
-	-	-	-	-	-	-	-	福 島
-	-	-	-	-	-	-	-	茨 城
-	-	-	-	73	31	15	27	栃 木
-	-	-	-	-	-	-	-	群 馬
-	-	-	-	-	-	-	-	埼 玉
-	-	-	-	3,994	513	174	3,307	千 葉
-	-	-	-	275,337	-	81,458	193,879	京 東
-	-	-	-	-	-	-	-	神 奈 川
-	-	-	-	-	-	-	-	新 潟
-	-	-	-	208	-	-	208	富 山
-	-	-	-	-	-	-	-	石 川
-	-	-	-	-	-	-	-	福 井
-	-	-	-	-	-	-	-	山 梨
-	-	-	-	-	-	-	-	長 野
-	-	-	-	-	-	-	-	岐 阜
-	-	-	-	-	-	-	-	静 岡
-	-	-	-	-	-	-	-	愛 知
-	-	-	-	44	-	-	44	三 重
-	-	-	-	-	-	-	-	滋 賀
-	-	-	-	-	-	-	-	京 都
-	-	-	-	1,596	-	-	1,596	大 阪
-	-	-	-	45	-	-	45	兵 庫
-	-	-	-	-	-	-	-	奈 良
-	-	-	-	-	-	-	-	和 歌 山
-	-	-	-	-	-	-	-	鳥 取
-	-	-	-	-	-	-	-	島 根
-	-	-	-	-	-	-	-	岡 山
-	-	-	-	124	-	-	124	広 島
-	-	-	-	-	-	-	-	山 口
-	-	-	-	-	-	-	-	徳 島
-	-	-	-	-	-	-	-	香 川
-	-	-	-	4	-	-	4	愛 媛
-	-	-	-	-	-	-	-	高 知
-	-	-	-	33,328	-	-	33,328	福 岡
-	-	-	-	-	-	-	-	佐 賀
-	-	-	-	-	-	-	-	長 崎
-	-	-	-	-	-	-	-	熊 本
-	-	-	-	-	-	-	-	大 分
-	-	-	-	-	-	-	-	宮 崎
-	-	-	-	-	-	-	-	鹿 児 島
-	-	-	-	-	-	-	-	沖 縄
-	-	-	-	315,574	544	81,647	233,383	合 計

Ⅶ. 後期高齢者医療事業

区分 都道府県名	(1) 資金負担別投資実績				(2) 投資主体別資金負担別投資実績			
	総投資額	資金負担区分			投資額	資金負担区分		
		国費	都道府県費	市町村費		国	都道府県費	市町村費
北海道	-	-	-	-	-	-	-	-
青森	-	-	-	-	-	-	-	-
岩手	-	-	-	-	-	-	-	-
宮城	-	-	-	-	-	-	-	-
秋田	-	-	-	-	-	-	-	-
山形	-	-	-	-	-	-	-	-
福島	-	-	-	-	-	-	-	-
茨城	-	-	-	-	-	-	-	-
栃木	-	-	-	-	-	-	-	-
群馬	-	-	-	-	-	-	-	-
埼玉	-	-	-	-	-	-	-	-
千葉	-	-	-	-	-	-	-	-
東京	-	-	-	-	-	-	-	-
神奈川	-	-	-	-	-	-	-	-
新潟	-	-	-	-	-	-	-	-
富山	-	-	-	-	-	-	-	-
石川	252	-	-	252	-	-	-	-
福井	-	-	-	-	-	-	-	-
山梨	-	-	-	-	-	-	-	-
長野	-	-	-	-	-	-	-	-
岐阜	-	-	-	-	-	-	-	-
静岡	-	-	-	-	-	-	-	-
愛知	-	-	-	-	-	-	-	-
三重	-	-	-	-	-	-	-	-
滋賀	-	-	-	-	-	-	-	-
京都	-	-	-	-	-	-	-	-
大阪	-	-	-	-	-	-	-	-
兵庫	-	-	-	-	-	-	-	-
奈良	-	-	-	-	-	-	-	-
和歌山	-	-	-	-	-	-	-	-
鳥取	-	-	-	-	-	-	-	-
島根	-	-	-	-	-	-	-	-
岡山	-	-	-	-	-	-	-	-
広島	-	-	-	-	-	-	-	-
山口	-	-	-	-	-	-	-	-
徳島	-	-	-	-	-	-	-	-
香川	-	-	-	-	-	-	-	-
愛媛	-	-	-	-	-	-	-	-
高知	-	-	-	-	-	-	-	-
福岡	-	-	-	-	-	-	-	-
佐賀	-	-	-	-	-	-	-	-
長崎	-	-	-	-	-	-	-	-
熊本	-	-	-	-	-	-	-	-
大分	-	-	-	-	-	-	-	-
宮崎	-	-	-	-	-	-	-	-
鹿児島	-	-	-	-	-	-	-	-
沖縄	-	-	-	-	-	-	-	-
合計	252	-	-	252	-	-	-	-

(単位：千円)

(2) 投資主体別資金負担別投資実績								区 分
口 都道府県				ハ 市町村				
投 資 額	資 金 負 担 区 分			投 資 額	資 金 負 担 区 分			
	国 費	都道府県費	市町村費		国 費	都道府県費	市町村費	
-	-	-	-	-	-	-	-	北 海 道
-	-	-	-	-	-	-	-	青 森
-	-	-	-	-	-	-	-	岩 手
-	-	-	-	-	-	-	-	宮 城
-	-	-	-	-	-	-	-	秋 田
-	-	-	-	-	-	-	-	山 形
-	-	-	-	-	-	-	-	福 島
-	-	-	-	-	-	-	-	茨 城
-	-	-	-	-	-	-	-	栃 木
-	-	-	-	-	-	-	-	群 馬
-	-	-	-	-	-	-	-	埼 玉
-	-	-	-	-	-	-	-	千 葉
-	-	-	-	-	-	-	-	東 京
-	-	-	-	-	-	-	-	神 奈 川
-	-	-	-	-	-	-	-	新 潟
-	-	-	-	252	-	-	252	富 山
-	-	-	-	-	-	-	-	石 川
-	-	-	-	-	-	-	-	福 井
-	-	-	-	-	-	-	-	山 梨
-	-	-	-	-	-	-	-	長 野
-	-	-	-	-	-	-	-	岐 阜
-	-	-	-	-	-	-	-	静 岡
-	-	-	-	-	-	-	-	愛 知
-	-	-	-	-	-	-	-	三 重
-	-	-	-	-	-	-	-	滋 賀
-	-	-	-	-	-	-	-	京 都
-	-	-	-	-	-	-	-	大 阪
-	-	-	-	-	-	-	-	兵 庫
-	-	-	-	-	-	-	-	奈 良
-	-	-	-	-	-	-	-	和 歌 山
-	-	-	-	-	-	-	-	鳥 取
-	-	-	-	-	-	-	-	島 根
-	-	-	-	-	-	-	-	岡 山
-	-	-	-	-	-	-	-	広 島
-	-	-	-	-	-	-	-	山 口
-	-	-	-	-	-	-	-	徳 島
-	-	-	-	-	-	-	-	香 川
-	-	-	-	-	-	-	-	愛 媛
-	-	-	-	-	-	-	-	高 知
-	-	-	-	-	-	-	-	福 岡
-	-	-	-	-	-	-	-	佐 賀
-	-	-	-	-	-	-	-	長 崎
-	-	-	-	-	-	-	-	熊 本
-	-	-	-	-	-	-	-	大 分
-	-	-	-	-	-	-	-	宮 崎
-	-	-	-	-	-	-	-	鹿 児 島
-	-	-	-	-	-	-	-	沖 縄
-	-	-	-	252	-	-	252	合 計

VIII. 公立大学附属病院事業

区分 都道府県名	(1) 資金負担別投資実績				(2) 投資主体別資金負担別投資実績			
	総投資額	資金負担区分			投資額	資金負担区分		
		国費	都道府県費	市町村費		国	都道府県費	市町村費
北海道	-	-	-	-	-	-	-	-
青森	-	-	-	-	-	-	-	-
岩手	-	-	-	-	-	-	-	-
宮城	-	-	-	-	-	-	-	-
秋田	-	-	-	-	-	-	-	-
山形	-	-	-	-	-	-	-	-
福島	-	-	-	-	-	-	-	-
茨城	-	-	-	-	-	-	-	-
栃木	-	-	-	-	-	-	-	-
群馬	-	-	-	-	-	-	-	-
埼玉	-	-	-	-	-	-	-	-
千葉	-	-	-	-	-	-	-	-
東京都	-	-	-	-	-	-	-	-
神奈川県	-	-	-	-	-	-	-	-
新潟	-	-	-	-	-	-	-	-
富山	-	-	-	-	-	-	-	-
石川	-	-	-	-	-	-	-	-
福井	-	-	-	-	-	-	-	-
山梨	-	-	-	-	-	-	-	-
長野	-	-	-	-	-	-	-	-
岐阜	-	-	-	-	-	-	-	-
静岡県	-	-	-	-	-	-	-	-
愛知	-	-	-	-	-	-	-	-
三重	-	-	-	-	-	-	-	-
滋賀	-	-	-	-	-	-	-	-
京都	-	-	-	-	-	-	-	-
大阪	-	-	-	-	-	-	-	-
兵庫県	-	-	-	-	-	-	-	-
奈良	-	-	-	-	-	-	-	-
和歌山	-	-	-	-	-	-	-	-
鳥取	-	-	-	-	-	-	-	-
島根	-	-	-	-	-	-	-	-
岡山	-	-	-	-	-	-	-	-
広島	-	-	-	-	-	-	-	-
山口	-	-	-	-	-	-	-	-
徳島	-	-	-	-	-	-	-	-
香川	-	-	-	-	-	-	-	-
愛媛	-	-	-	-	-	-	-	-
高知	-	-	-	-	-	-	-	-
福岡	-	-	-	-	-	-	-	-
佐賀	-	-	-	-	-	-	-	-
長崎	-	-	-	-	-	-	-	-
熊本	-	-	-	-	-	-	-	-
大分	-	-	-	-	-	-	-	-
宮崎	-	-	-	-	-	-	-	-
鹿児島	-	-	-	-	-	-	-	-
沖縄	-	-	-	-	-	-	-	-
合計	-	-	-	-	-	-	-	-

(単位：千円)

(2) 投資主体別資金負担別投資実績								区 分 都道府県名
口 都道府県				ハ 市町村				
投 資 額	資 金 負 担 区 分			投 資 額	資 金 負 担 区 分			
	国 費	都道府県費	市町村費		国 費	都道府県費	市町村費	
-	-	-	-	-	-	-	-	北 海 道
-	-	-	-	-	-	-	-	青 森
-	-	-	-	-	-	-	-	岩 手
-	-	-	-	-	-	-	-	宮 城
-	-	-	-	-	-	-	-	秋 田
-	-	-	-	-	-	-	-	山 形
-	-	-	-	-	-	-	-	福 島
-	-	-	-	-	-	-	-	茨 城
-	-	-	-	-	-	-	-	栃 木
-	-	-	-	-	-	-	-	群 馬
-	-	-	-	-	-	-	-	埼 玉
-	-	-	-	-	-	-	-	千 葉
-	-	-	-	-	-	-	-	東 京
-	-	-	-	-	-	-	-	神 奈 川
-	-	-	-	-	-	-	-	新 潟
-	-	-	-	-	-	-	-	富 山
-	-	-	-	-	-	-	-	石 川
-	-	-	-	-	-	-	-	福 井
-	-	-	-	-	-	-	-	山 梨
-	-	-	-	-	-	-	-	長 野
-	-	-	-	-	-	-	-	岐 阜
-	-	-	-	-	-	-	-	静 岡
-	-	-	-	-	-	-	-	愛 知
-	-	-	-	-	-	-	-	三 重
-	-	-	-	-	-	-	-	滋 賀
-	-	-	-	-	-	-	-	京 都
-	-	-	-	-	-	-	-	大 阪
-	-	-	-	-	-	-	-	兵 庫
-	-	-	-	-	-	-	-	奈 良
-	-	-	-	-	-	-	-	和 歌 山
-	-	-	-	-	-	-	-	鳥 取
-	-	-	-	-	-	-	-	島 根
-	-	-	-	-	-	-	-	岡 山
-	-	-	-	-	-	-	-	広 島
-	-	-	-	-	-	-	-	山 口
-	-	-	-	-	-	-	-	徳 島
-	-	-	-	-	-	-	-	香 川
-	-	-	-	-	-	-	-	愛 媛
-	-	-	-	-	-	-	-	高 知
-	-	-	-	-	-	-	-	福 岡
-	-	-	-	-	-	-	-	佐 賀
-	-	-	-	-	-	-	-	長 崎
-	-	-	-	-	-	-	-	熊 本
-	-	-	-	-	-	-	-	大 分
-	-	-	-	-	-	-	-	宮 崎
-	-	-	-	-	-	-	-	鹿 児 島
-	-	-	-	-	-	-	-	沖 縄
-	-	-	-	-	-	-	-	合 計

(付録) 公的固定資本形成と行政投資実績の調査対象の比較

平成23年3月31日現在

政府関係機関	公的固定資本形成の対象	行政投資実績の対象	民間固定資本形成の対象
中央政府			
一般会計	○	○	
特別会計	○	○	
地方政府			
普通会計	○	○	
公営事業会計	○	○	
公社			
住宅供給公社	○		
地方道路公社	○		
地方駐車場公社	○		
その他の会計			
財産区	○		
地方開発事業団	○		
港務局	○		
特殊法人			
公庫			
株式会社日本政策金融公庫	○		
地方公共団体金融機構	○		
沖縄振興開発金融公庫	○		
金庫・特殊銀行			
株式会社日本政策投資銀行	○		
株式会社商工組合中央金庫			○
特殊会社			
日本たばこ産業株式会社	○		
日本電信電話株式会社	○		
東日本電信電話株式会社	○		
西日本電信電話株式会社	○		
北海道旅客鉄道株式会社	○		
四国旅客鉄道株式会社	○		
九州旅客鉄道株式会社	○		
日本貨物鉄道株式会社	○		
東京地下鉄株式会社	○		
関西国際空港株式会社	○		
成田国際空港株式会社	○		
東日本高速道路株式会社	○		
中日本高速道路株式会社	○		
西日本高速道路株式会社	○		
首都高速道路株式会社	○		
阪神高速道路株式会社	○		
本州四国連絡高速道路株式会社	○		
日本環境安全事業株式会社	○		
日本郵政株式会社	○		
郵便事業株式会社	○		
郵便局株式会社	○		
株式会社ゆうちょ銀行	○		
株式会社かんぽ生命保険	○		

政府関係機関	公的固定資本形成の対象	行政投資実績の対象	民間固定資本形成の対象
日本アルコール産業株式会社			○
輸出入・港湾関連情報処理センター株式会社			○
その他の特殊法人			
消防団員等公務災害補償等共済基金	○		
社会保険診療報酬支払基金	○		
日本放送協会	○		
放送大学学園			○
日本中央競馬会	○		
農林漁業団体職員共済組合	○		○
日本年金機構	○		
認可法人			
銀行			
日本銀行	○		
地方共同法人			
日本下水道事業団	○		
基金			
地方公務員災害補償基金	○		
エヌ・ティ・ティ企業年金基金	○		○
機構			
預金保険機構	○		
農水産業協同組合貯金保険機構	○		
共済組合			
国家公務員共済組合・同連合会	○		○
地方公務員共済組合・同連合会	○		○
警察共済組合	○		○
公立学校共済組合	○		○
地方議会議員共済会	○		
日本たばこ産業共済組合	○		
日本鉄道共済組合	○		
その他			
日本赤十字社			○
その他			
健康保険組合・同連合会	○		
国民健康保険組合・同連合会	○		○
全国健康保険協会	○		
株式会社産業革新機構	○		
株式会社企業再生支援機構	○		
日本貸金業協会			○
独立行政法人			
国立公文書館	○		
国民生活センター	○		
北方領土問題対策協会	○		
沖縄科学技術研究基盤整備機構	○		
情報通信研究機構	○	○	
統計センター	○		
平和祈念事業特別基金	○		
郵便貯金・簡易生命保険管理機構	○		
国際協力機構	○		
国際交流基金	○		
酒類総合研究所	○		
造幣局	○		
国立印刷局	○		

政府関係機関	公的固定資本形成の対象	行政投資実績の対象	民間固定資本形成の対象
日本万国博覧会記念機構	○		
国立特別支援教育総合研究所	○		
大学入試センター	○		
国立青少年教育振興機構	○		
国立女性教育会館	○		
国立科学博物館	○		
物質・材料研究機構	○		
防災科学技術研究所	○		
放射線医学総合研究所	○		
国立美術館	○		
国立文化財機構	○		
教員研修センター	○		
科学技術振興機構	○		
日本学術振興会	○		
理化学研究所	○		
宇宙航空研究開発機構	○		
日本スポーツ振興センター	○		
日本芸術文化振興会	○		
日本学生支援機構	○		
海洋研究開発機構			○
国立高等専門学校機構	○	○	
大学評価・学位授与機構	○		
国立大学財務・経営センター	○	○	
日本原子力研究開発機構	○		
国立健康・栄養研究所	○		
労働安全衛生総合研究所	○		
勤労者退職金共済機構	○		
高齢・障害者雇用支援機構	○		
福祉医療機構	○		
国立重度知的障害者総合施設のぞみの園	○	○	
労働政策研究・研修機構	○	○	
雇用・能力開発機構	○		
労働者健康福祉機構	○		
国立病院機構	○	○	
医薬品医療機器総合機構	○		
医薬基盤研究所	○	○	
年金・健康保険福祉施設整理機構	○		
年金積立金管理運用	○		
国立がん研究センター	○	○	
国立循環器病研究センター	○	○	
国立精神・神経医療研究センター	○	○	
国立国際医療研究センター	○	○	
国立成長医療研究センター	○		
国立長寿医療研究センター	○	○	
農林水産消費安全技術センター	○	○	
種苗管理センター	○	○	
家畜改良センター	○	○	
水産大学校	○	○	
農業・食品産業技術総合研究機構	○	○	
農業生物資源研究所	○	○	
農業環境技術研究所	○	○	
国際農林水産業研究センター	○	○	

政府関係機関	公的固定資本形成の対象	行政投資実績の対象	民間固定資本形成の対象
森林総合研究所	○	○	
水産総合研究センター	○	○	
農畜産業振興機構	○		
農業者年金基金	○		
農林漁業信用基金	○		
経済産業研究所	○		
工業所有権情報・研修館	○		
日本貿易保険	○		
産業技術総合研究所	○		
製品評価技術基盤機構	○		
新エネルギー・産業技術総合開発機構	○		
日本貿易振興機構	○		
原子力安全基盤機構	○		
情報処理推進機構	○		
石油天然ガス・金属鉱物資源機構	○		
中小企業基盤整備機構	○		
土木研究所	○		
建築研究所	○		
交通安全環境研究所	○		
海上技術安全研究所	○		
港湾空港技術研究所	○		
電子航法研究所	○		
航海訓練所	○		
航空大学校	○		
海技教育機構	○		
自動車検査	○		
鉄道建設・運輸施設整備支援機構	○	○	
国際観光振興機構	○		
水資源機構	○	○	
自動車事故対策機構	○		
空港周辺整備機構	○		
海上災害防止センター	○		
都市再生機構	○	○	
奄美群島振興開発基金	○		
日本高速道路保有・債務返済機構	○		
住宅金融支援機構	○		
国立環境研究所	○		
環境再生保全機構	○		
駐留軍等労働者労務管理機構	○		
その他			
日本司法支援センター	○		
日本私立学校振興・共済事業団	○		
国立大学法人	○	○	
大学共同利用機関法人	○	○	

<お問い合わせ先>

総務省自治行政局地域振興室

電 話 03-5253-5534

F A X 03-5253-5537

総務省ホームページ <http://www.soumu.go.jp/>

